

ORD. Nº 61 /2018.-/

MAT: Remite Informe Ley № 18.695.-

Algarrobo, 17 de Septiembre del 2018.-

DE : UNIDAD DE CONTROL I.MUNICIPALIDAD DE ALGARROBO

A : SR. ALCALDE Y SRES.CONCEJALES
I.MUNICIPALIDAD DE ALGARROBO

Junto con saludarle, y en relación al cumplimiento de las disposiciones establecidas en el Articulo Nº 29 Letra d), de la Ley 18.695 "Orgánica Constitucional de Municipalidades", la Unidad de Control Interno cumple con elaborar y enviar el informe trimestral al 30 de Junio año 2018, relativo al avance del ejercicio programático presupuestario tratándose aquí las siguientes materias:

- Estado de Avance del Ejercicio Programático Presupuestario, desagregado a nivel Municipal y Salud.-
- Estado de Aporte al Fondo Común Municipal.
- Estado de Cumplimiento del Pago de cotizaciones Previsionales de los funcionarios municipales y funcionarios que se desempeñen en los servicios incorporados (Salud).

En lo que se refiere a la información presupuestaria, se han analizado las cuentas más significativas del presupuesto municipal, sin que correspondan necesariamente a cuentas individuales.-

En relación con los aportes que la Municipalidad debe remesar al Fondo Común Municipal, cabe informar que al 30 de Junio de 2018, la entidad ha dado cumplimiento oportunamente a dicha obligación. Así entonces, la suma total pagada al Fondo Común Municipal durante el segundo trimestre del año 2018, alcanzo a M\$ 429.728.-

Las obligaciones pendientes de pago al 30 de Junio del 2018.-

Municipalidad	M\$ 85.061	DIPLY NOT
Salud	M\$ 66.656	

(Información obtenida de los balances de ejecución presupuestaria-Valores en miles de pesos)

En relación con la ejecución presupuestaria del periodo que se informa, la Unidad de Control realiza un análisis al presupuesto municipal, en su grado de cumplimiento en ingresos y gastos de la Municipalidad y Salud.-

Hacer presente, que a la fecha de este informe el DAEM no ha remitido a esta Unidad de Control, información presupuestaria para confeccionar el segundo informe trimestral año 2018.-Se ofició al DAEM mediante Ord. N° 33 de 05.06.2018 y Ord. N° 49 de 06.08.2018.-

I.- AREA MUNICIPAL

a) INFORME DE AVANCE DE EJECUCION PRESPUESTARIA DE INGRESOS

En relación con la ejecución presupuestaria del periodo que se informa, los ingresos del ejercicio registran las siguientes cifras:

Cumplimiento (Ing.Percibidos/Ppto.Vigente)	60%
Ingresos Percibidos	\$ 4.634.858
Ingresos Devengados	\$ 4.634.858
Presupuesto Vigente	\$ 7.722.945
Presupuesto Inicial	\$ 7.161.984

(Información obtenida de los balances de ejecución presupuestaria-valores en miles de pesos)

Los ingresos percibidos representan el 60% de los ingresos del presupuesto vigente al 30 de Junio del año 2018.-

Los aportes más significativos en materia de ingresos percibidos y su grado de cumplimiento en relación con las estimaciones vigentes, han correspondido a las siguientes partidas presupuestarias:

CUENTAS	Ppto. VIGENTE	1er.Trim.	2do.Trim.	3er.Trim	4to.Trim.	CUMPLIMIENTO
Patentes Municipales	\$ 750.000	\$ 309.684	\$ 328.320	DOTAL CONTROL	ista sacrita	43,77%
Derecho de Aseo	\$ 1.010.000	\$ 183.387	\$ 506.446		Sittle of the latest	50,14%
Derecho de Construcción	\$ 220.000	\$ 56.683	\$ 94.214	Company of the Company	7 1	42,82%
Permisos de Circulación	\$ 700.000	\$ 547.221	\$ 725.430			103,63%
Impuesto Territorial	\$ 1.600.000	\$ 49.583	\$ 655.537	a rocus dans dur	STATE OF SALES	40,97%
Fondo Común Municipal	\$ 800.000	\$ 142.291	\$ 468.563		while a textilize	58,57%

(Información obtenida de los balances de ejecución presupuestaria-valores en miles de pesos)

La cuenta 03.01. Patentes y Tasas por Derecho cuenta con un presupuesto vigente de M\$ 2.446.000.- y lo percibido al segundo trimestre año 2018 asciende a M\$ 1.291.939.- con un avance del 52,81%.- Destacándose las siguientes cuentas:

La cuenta patentes Municipales (03.01.001), la patente municipal se puede pagar al contado o en dos cuotas, en los meses de Enero y Julio de cada año, lo esperado para el segundo semestre es recaudar el 100% de lo presupuestado, lo percibido al segundo trimestre año 2018 asciende a M\$ 328.320.-

La Asignación Derechos de Aseo (03.01.002), La asignación Derecho de Aseo tiene un cumplimiento de 50,14%.- correspondiente a M\$ 506.446.- Las municipalidades trimestralmente cobran derecho por el servicio domiciliario de aseo por cada vivienda o unidad habitacional, local, oficina y kioscos. La recaudación en la cuenta cobro directo (03.01.002.003) asciende a M\$ 104.155.-

La cuenta **Urbanización y Construcción (03.01.003.001)**, tiene un avance del 42,82% de lo presupuestado, correspondiente a M\$ 94.214.-



2do. Informe Trimestral 2018 Unidad de Control I. Municipalidad de Algarrobo

La cuenta 03.02. **Permisos y Licencias** cuenta con un presupuesto vigente de M\$ 735.000.- y lo percibido al segundo trimestre 2018 asciende a M\$ 750.055.- Destacándose la siguiente cuenta:

La **cuenta Permisos (03.02.001)**, tiene un estado de avance del 103,63%, correspondiente a M\$ 725.430.-; de Beneficio Municipal el 37,5% asciende a M\$ 272.037.- y de Beneficio al Fondo Común Municipal el 62,5% asciende a M\$ 453.393.- El permiso de circulación se puede cancelar al contado o en dos cuotas, en los meses Marzo y Agosto de cada año, considerando que el pago anual es obligatorio.-

En **Impuesto Territorial (03.01.002.001)** El Impuesto a los Bienes Raíces se determina sobre el avalúo de las propiedades y su recaudación es destinada en su totalidad a las municipalidades del país, constituyendo una de sus principales fuentes de ingreso y financiamiento.

El propietario u ocupante de la propiedad debe pagar este impuesto anual en cuatro cuotas, con vencimiento en los meses de abril, junio, septiembre y noviembre.

La presente cuenta tiene un presupuesto vigente de M\$ 1.600.000.- y lo percibido al segundo trimestre 2018 asciende a M\$ 655.537.- con un avance del 40,97%.-

El Fondo Común Municipal constituye la principal fuente de financiamiento para los municipios chilenos. La propia Constitución Política chilena en su Artículo 122, lo define como un "mecanismo de redistribución solidaria de los ingresos propios entre las municipalidades del país". Asimismo, la Ley № 18.695, Orgánica Constitucional de Municipalidades, a través de su Artículo 14, le confiere la función de "garantizar el cumplimiento de los fines de las municipalidades y su adecuado funcionamiento".

La cuenta **Participación del Fondo Común Anual (08.003)**, tiene un presupuesto vigente de M\$ 800.000.- y lo percibido al segundo trimestre 2018 es de M\$ 468.563.- con un avance del 58,57%.-

b) INFORME DE AVANCE DE EJECUCION PRESPUESTARIA DE GASTOS

Por otra parte, cabe destacar que el gasto del periodo Enero – Junio año 2018 registra las siguientes cifras:

Presupuesto Inicial	\$ 7.161.984
Presupuesto Vigente	\$ 7.722.945
Gastos Obligado	\$ 4.702.952
Gastos Devengados	\$ 3.754.324
Gastos Pagados	\$ 3.669.263
Cumplimiento (Gtos.Dev./Ppto.Vigente)	48,61%

(Información obtenida de los balances de ejecución presupuestaria-valores en miles de pesos)

Los gastos al 30 de Junio del 2018, representan el 48,61% del presupuesto aprobado para el año 2018.-

Las cuentas más relevantes en materia de gastos al 30 de Junio, con su grado de cumplimiento a nivel de subtitulo son:

CUENTAS	Ppto. VIGENTE	1er. Trim	2do. Trim	3er.Trim	4to.Trim.	CUMPLIMIENTO
Remuneraciones	\$ 3.403.470	\$ 826.921	\$ 1.617.630	S 2 2 3 10 15 2 2 15	en differentialisment	47,52%
Bs. y Serv. Consumo	\$ 1.871.110	\$ 386.134	\$ 784.341			41,92%
Transferencias Corrientes	\$ 1.701.000	\$ 365.092	\$ 947.076			55,68%
Adq. Activos No Financieros	\$ 81.322	\$ 20.267	\$ 24.243		era diagnitudi (ac-	29,81%
Iniciativas de Inversión	\$ 277.777	\$ 124.173	\$ 183.421	3.10年7月 第1867年	100 A 100 Laboratoria	66,03%

(Información obtenida de los balances de ejecución presupuestaria-valores en miles de pesos)

Límites de Gastos en Remuneración:

El total del <u>Subtitulo 21 Gastos en Personal</u>, para el segundo trimestre año 2018 asciende a M\$ 1.617.630.- con un avance del 47,52%.-

La cuenta <u>Personal de Planta</u> tiene un presupuesto vigente de M\$ 1.116.560.- El gasto devengado en remuneraciones para el <u>Personal de Planta</u> (21.01) al 30 de Junio año 2018, asciende a M\$ 450.771.- con un avance del 40,37%.-

El gasto en <u>Personal a Contrata</u> (21.02) al mes de Junio año 2018, asciende a la suma de M\$ 824.668.- monto que excede al límite establecido por la Ley 18.883.- Estatuto Administrativo para Funcionarios Municipales, Art. Nº 2 y modificado por la Ley 20.922.- <u>"Los cargos a contrata, en su conjunto, no podrán representar un gasto superior al 40% del gasto de remuneraciones de la planta municipal."</u>

La cuenta antes mencionada tiene un presupuesto vigente de M\$ 1.502.222.- con un estado avance de 54,89%.-

Cabe señalar, que el porcentaje establecido en relación al gasto efectivo al cierre, esta Unidad de Control representa que la I. Municipalidad de Algarrobo actualmente se encuentra <u>excedida en su personal a contrata no ajustándose a la última modificación de la Ley 20.922.</u>



2do. Informe Trimestral 2018 Unidad de Control I. Municipalidad de Algarrobo

CUENTA	DENOMINACION	Ppto. VIGENTE	PAGADO	SALDO	%
215.21.01.000	Personal a Planta	\$ 1.116.560	\$ 450.771	\$ 665.789	-
215.21.02.000	Personal a Contrata	\$ 1.502.222	\$ 824.668	\$ 677.554	183%
(Información abbasida		Y ZIOOZIZZZ.	7 024.000	\$ 0/1.334	183%

(Información obtenida de los balances de ejecución presupuestaria-valores en miles de pesos)

El gasto <u>Personal a Honorarios a suma alzada</u> (21.03.001) asciende a la suma de M\$ 30.729.monto que cumple con lo establecido por la Ley Nº 19.280.- en el Art. Nº 13, el cual señala: <u>"Las sumas que cada municipalidad destine anualmente al pago de honorarios, no podrá exceder del 10% del gasto contemplado en el presupuesto municipal por concepto de remuneraciones de su personal de planta."</u>

CUENTA	DENOMINACION	Ppto. VIGENTE	PAGADO	SALDO	%
215.21.01.000	Personal a Planta	\$ 1.116.560	\$ 450.771	\$ 665.789	
215.21.03.001	Honorarios a suma alzada			\$ 94.761	6.81%

(Valores en miles de pesos)

El gasto correspondiente a <u>pagos de horas extras</u> para personal planta y contrata, tiene el siguiente estado de avance con respecto al presupuesto 2018.-

CUENTA	DENOMINACION	Ppto. Vigente	1er. Trim.	2do. Trim.	CUMPLIMIENTO
215.21.01.004.005	Trabajos Extraordinarios Personal a Planta	\$ 57.300	\$ 25.678	\$ 43.922	76,65%
215.21.02.004.005	Trabajos Extraordinarios Personal a Contrata	\$ 100.000	\$ 74.237	\$ 112.012	112,01%

(Valores en miles de pesos)

- De acuerdo al cuadro anterior, el presupuesto de planta tiene un avance de 76,65% a Junio del 2018, horas extraordinarias consignadas al personal a contrata esta con un déficit en su presupuesto tiene un avance del 112,01% excede lo presupuestado para el año 2018, por lo tanto, hay que realizar los ajustes presupuestarios.-
- Hacer presente, que cada jefatura deberá responsabilizarse de la organización del trabajo en sus respectivos equipos, de modo de cumplir con los objetivos y metas institucionales que le corresponden en la jornada laboral diaria de trabajo; Considerando que los trabajos extraordinarios deben ordenarse para cuando hayan de cumplirse tareas impostergables a continuación de la jornada ordinaria de trabajo, la autorización para efectuar dichos trabajos del personal de planta y contrata deberá estar debidamente fundada y en fecha (días y horas) expresamente definidas, y supervisadas por la jefatura directa.-
- A lo dispuesto por el estatuto administrativo, los trabajos extraordinarios podrán ser compensados con descanso complementario, y de no ser posible por razones de buen servicio con recargo en las remuneraciones.-

En relación con la ejecución del gasto correspondiente al <u>Subtitulo 22 Bienes y Servicios de</u> <u>Consumo</u>, transcurrido el segundo trimestre 2018 registra una ejecución del 41,92%, están comprendidos por las siguientes cuentas presupuestarias:

CUENTAS	Ppto. Vigente	1er.Trim.	2do.Trim.	3er.Trim.	4to.Trim.	CUMPLIMIENTO
Alimentos y Bebidas	\$ 27.800	\$ 3.253	\$ 6.338	twentidays to	State And A 141	22.80%
Textiles, vestuario	\$ 99.400	\$ 3.265	\$ 3,420	- 6 - 1 - 2 - 3 - 4		
Combustibles	\$ 115.300	\$ 42.439	\$ 65.193	Manager and the Art Ser		3,44% . 56,54%
Materiales de Uso	\$ 372.602	\$ 66.016	\$ 117.615			31,56%
Servicios Básicos	\$ 481.250	\$ 135.110	\$ 263.852			54,82%
Mantenimiento y Reparación	\$ 68.322	\$ 19.641	\$ 29.459			43,11%
Publicidad y Difusión	\$ 64.750	\$ 5.654	\$ 12.757	CHEMIC ACTION	LOSIC EVENTE OF	19,70%
Servicios Generales	\$ 335.074	\$ 68.707	\$ 152.180	Side Side of	12 - 15 - 2.15	45,41%
Arriendos	\$ 105.140	\$ 27.287	\$ 37.893			36,04%
Servicios Financieros	\$ 57.511	\$ 5.385	\$ 9.572			16,64%
Servicios Técnicos	\$ 124.509	\$ 7.818	\$ 5.536	12 119 14/5/5	esa rea a las	4,44%
Otros Gastos de Bienes y Serv.	\$ 19.452	\$ 1.554	\$ 4.882		200000000000000000000000000000000000000	25,09%

(Información obtenida de los balances de ejecución presupuestaria-valores en miles de pesos)

En cuanto a las <u>transferencias corrientes</u> registradas en el **Subtítulo 24** del clasificador presupuestario, cabe informar que los recursos devengados ascienden a M\$ 947.076.- sobre un presupuesto de M\$ 1.701.000.-, con un cumplimiento del 55,68%, los principales aportes han sido los siguientes:

CUENTAS	Ppto. VIGENTE	1er. Trim.	2do. Trim.	3er.Trim.	4to.Trim.	CUMPLIMIENTO
Asistencia Social	\$ 101.500	\$ 3.640	\$ 29.022	Darker and	item no vie nic	28,59%
Al Fondo Común Municipal	\$ 420.400	\$ 38.493	\$ 429.728		MARKET LAND	102,21%
Educación	\$ 600.000	\$ 200.000	\$ 300.000		the open of agreem	50%
Salud	\$ 460.000	\$ 110.750	\$ 147.666	K-4-7-6-6		32,10%

(Información obtenida de los balances de ejecución presupuestaria-valores en miles de pesos)

Se debe planificar con los Servicios Traspasados las necesidades de fondos, como también la ejecución presupuestaria, con el objetivo de evitar posible déficit que deberán ser cubiertos con fondos municipales.

La <u>Adquisición Activos No Financieros</u>, <u>Subtitulo 29</u>, registra un devengado de M\$ 24.243.-sobre un presupuesto vigente de M\$ 81.322.-, lo que representa un 29,81% de cumplimiento., correspondiente a la adquisición Mobiliarios y otros por M\$ 5.896.-, Máquinas y Equipos por M\$ 5.403.- y por último Equipos de computación por M\$ 12.944.-

Las <u>Iniciativas de Inversión</u>, <u>Subtitulo 31</u> registra un devengado de M\$ 183.421.- sobre un presupuesto de M\$ 277.777.-, lo que representa un 66,03% de cumplimiento, correspondiente a Estudios Básicos M\$ 40.659.- y Proyectos M\$ 142.762.-

La cuenta <u>Subtitulo 34.07 Deuda Flotante</u> registra un devengado de M\$ 131.993.- sobre un presupuesto total vigente de M\$ 7.722.945.-, que representa un 1,70% del presupuesto aprobado para el año 2018; correspondiente a Deuda flotante – Gastos en Funcionamiento (34.07.002) por M\$ 129.327.- e Inversión real (34.07.003) por M\$ 2.665.- Al segundo trimestre 2018 tiene cancelado un monto de M\$ 82.342.- y por pagar M\$ 46.984.-



c) SITUACION ACTUAL COTIZACIONES PREVISIONALES

De acuerdo al Certificado Nº 034/2018 de fecha 14.08.2018 del Jefe de RR.HH., certifica que al 30 de Junio del año 2018, No registra deuda por concepto de Cotizaciones Previsionales del personal de planta y contrata. (Se adjunta anexos)

d) SITUACION ACTUAL FONDO COMUN MUNICIPAL

El estado de cumplimiento de los aportes que la Municipalidad debe efectuar al Fondo Común Municipal, al segundo trimestre año 2018 se encuentra al día según Certificado № 02/2018 de fecha 13.08.2018, emitido por el Tesorero Municipal. (Se adjunta anexos)

e) SITUACION ACTUAL PRESUPUESTO INICIAL

PERIODO	MODIFICACION		
PRESUPUESTO INICIAL	M\$ 7.161.984		
I TRIMESTRE	M\$ 470.961		
II TRIMESTRE	M\$ 90.000		
III TRIMESTRE	M\$		
IV TRIMESTRE	M\$		
TOTAL	M\$ 7.722.945		

El presupuesto vigente del ejercicio presupuestario, alcanza a los M\$ 7.722.945.representando un 7,83% más, en relación al presupuesto inicial estimado para el año 2018, es
decir, ha sido modificado en M\$ 560.961.-

f) SITUACION ACTUAL CUENTAS CON SALDO NEGATIVO

CODIGO	DENOMINACION	MONTO M\$
215-21-02-004-000-000	Remuneraciones Variables	-1.334
215-24-03-090-000-000		
TOTAL		-10.663

(Valores en miles de pesos)

g) MODIFICACIONES PRESPUESTARIAS AL 30 DE JUNIO AÑO 2018 AL PRESUPUESTO MUNICIPAL INICIAL.-

Modificación Presupuestaria Nº 2:

Considerando:

- Ord. № 22/2018 de 08.05.2018 de la Dirección de Administración y Finanzas, para realizar la modificación № 2 correspondiente ajuste por mayores ingresos en tasas por derecho, ingresos por recibir, fondos de terceros y otros. Respecto a los gastos, ajustes a cuentas contables por modificaciones en programas y en área gestión interna.-
- D.A. № 3136 de 23.05.2018, aprueba modificación presupuestaria № 2 del año 2018, acuerdo de Concejo № 80 de fecha 16.05.2018, aprobada mediante D.A. № 3065 de fecha 18.05.2018.-

70111946	The second secon	MODIFICA	CION PRESUPUE	ESTARIA Nº 02 *	
14-1		AND THE SERVICE SAFT	GASTOS		THE RESERVE THE PROPERTY OF THE PROPERTY OF THE PARTY OF
CODIGO	DENOMINACION	PRESUPUESTO VIGENTE	AUMENTA	DISMINUYE	OBSERVACION
	Patentes y Tasas por Derecho	2.382.000	64.000		
115-08-04	Fondos de Terceros		1,000		Aumenta por Mayores ingresos en cuenta presupuestaria de Concesiones
115-08-99	Otros	30,000	22.000	-	Alsute de Saldo de la Cuenta Arancel al Registro de Multas de Tránsito no Pagada
115-12-10	Ingresos por Percibir	6,000			Ajuste de Saldo Otros (Ingreso por Devolución Seguro Vehicular)
-		6.000	3.000		Ajuste de Saldo por Ingresos de Permisos de Circulación Antiguos
	TOTAL MODIFICACION GASTOS		90,000		

		MODIFICA	CION PRESUPUI	ESTARIA Nº 02	- Xanania in Araba and Ara	
******			GASTOS	and the second		
CODIGO	DENOMINACION	PRESUPUESTO VIGENTE	AUMENTA	DISMINUYE	AREA DE GESTION	OBSERVACION
215-21-03	Otras Remuneraciones	237.290	40.000		Gestión Interna	Ajuste por Exceder presupuesto en contratacion por Codigo del Trabajo
215-21-04	Otros Gastos en Personal	555.076	19.856		Servicio a la Comunidad	Ajuste Programa Seguridad Publica, Dideco 2018
215-21-04	Otros Gastos en Personal	555.076		67.534	Servicio a la Comunidad - Programas Recreacionales - Porgramas Sociales - Programas Curturales	Ajuste en los programas Desarrollo Cultural, Algarrobo Deportivo Verano, Escuela Abiertas de Verano, Discapacidad, Adulto Mayor, Reconociendo Algarrobo, Educación Ambiental, Control Canino
215-22-01	Alimentos y Bebidas	35.950	900	LANGE FOR	Programas Sociales	Cambio de imputacion en el Programa Infancia
215-22-01	Alimentos y Bebidas	35.950		9.000	Servicio a la Comunidad - programas Sociales	Ajuste en los Programas Discapacidad, Adulto Mayor, Canii Monicipal
215-22-02	Textiles, Vestuario y Calkado	99.700		350	Programas Recreacionales	Ajuste saldo Programa Algarrobo Deportivo Verano 2018
215-22-04	Materiales de Uso o Consumo	379.662		7.060		Ajuste en Programa desarrollo Cultural, Discapacidad, Algarrobo Deportivo Verano, Administracion Santuario pajaro Niño, Seguridad Publica, Canli Municipal
215-22-06	Mantenimiento y Reparaciones	79.724	B. C.	11.402	Gestion Interna - Desarrollo Cultural	ajuste en cuenta de programa Casa de la Cultura y Sala Bordemar, y gestión interna
215-22-07	Publicidad y Difusión	81.200	F4, 93	16.450	Programas Culturales - Servicios a la Comunidad - Programas Sociales	Programas Desarrolio Cultural, Eventos Turisticos, Discapacidad, Infancia, Adulto Mayor, Promocion turisticas, Educacion Ambiental, Administracion pajazo Niño, Control Canino.



2do. Informe Trimestral 2018 Unidad de Control I. Municipalidad de Algarrobo

	TOTAL MODIFICACION GASTOS		539.692	A40 602	. Desuca interna	Ahorro
15-35	Saldo Final de Caja	37.235	126.284		Gestion Interna Gestion Interna	Ajuste de saldo en cuenta Deuda Fiotante
15-34-07	Desida Flotante	57.259	75.000	10.000	Gestion Interna	Saldo de la Cuenta de Pavimentos participativos
15-33-03	A otras Entidades Públicas	64.723		10,000	Gestion Interna	Saldo de la Cuenta Consultorias de Proyectos
15-31-02	Otros Activos no fiancieros Provectos	25.900 242.955		17.200 48.000		Ajuste de saldo en cuenta contable Otros y program Canil Municipal
15-29-99		19.300	3.000		Gestion Interna	Supimento para compra de plotter Secplac
15-29-05	Maquinas y Equipos Equipos informáticos	117.630		84.000		Ajuste de Saldo en Programa Seguridad Publica, y Gestion Interna
		48.192		35,000	Gestion Interna	Ajuste de Cuenta Mobiliario
215-29-04	Mobiliario y Otros	1.308.840		1.440	Programas Culturales	Cuota de incorporacion Litoral de los Poetas
215-24-03	A otras Entidades Públicas	1.308.840	230,000		Gestion Interna	Suplemento de la Cuenta FCM
215-24-01	Al Sector Privado A otras Entidades Públicas	155,900	10.500			Suplemento de Cuenta por Convenio ONG Casa Tall La Covacha
215-24-01	Af Sector Privado	155.900 ·		2.800	Gestion Interna - Programas Recreacionales - Servicio a la Comunidad	Aliaste contable en programas de Algarrobo Deport Verano 2018, discapacidad
10.55.15	Otros destos en bienes y servicios de Consumo	10.300	9.152		Gestion Interna	Ajuste de saldo en cajas chicas
215-22-11	Servicios Técnicos y Profesionales Otros Gastos en Bienes y Servicios de Consumo	120,509		2.000	Servicios a la Comunidad	Ajuste de saldo en Plan comunal de Seguridad Publ
Mary Control	The second secon	120.509	5.000	-	Gestion Interna	Ajuste de Saldos Para convenio con Asesoria Jurídio
215-22-09	Arriendos Servicios Técnicos y Profesionales	99,040		12.900	Servicios a la Comunidad - Programas Sociales	Ajuste de Saldos programa infancia, Canil Municipal
	Arriendos	99.040	19.000		Gestion Interna	Aumento en Arriendo de Terrenos, adificios y vehici
215-22-08		459,630		124.556	GestionInterna - Servicio a la Comunidad - Programas Sociales - Programas Culturales	Ajuste de Saldo el Programa dideco 2018, Discapacidad, Eventos turisticos, infancia

I SECTOR SALUD MUNICIPAL

a) INFORME DE AVANCE DE EJECUCION PRESPUESTARIA DE INGRESOS

Las siguientes son las cifras relativas a los ingresos del sector salud para el periodo Enero – Junio del 2018:

Cumplimiento (Ing.Percibidos/Ppto.Vigente)	59,24%	
Ingresos Percibidos	\$ 1.270.728	6 - 19 10 10 - 10 10 10 10 10 10
Ingresos Devengados	\$ 1.270.728	The party of the same of the
Presupuesto Vigente	\$ 2.145.105	Charles and San and San and
Presupuesto Inicial	\$ 1.804.000	

(Información obtenida de los balances de ejecución presupuestaria-valores en miles de pesos)

Al segundo trimestre del año 2018 los ingresos percibidos alcanzo la suma de M\$ 1.270.728.con un cumplimiento de 59,24% las partidas más relevantes del presupuesto de ingreso de este
sector corresponde a los siguientes aportes:

CUENTAS	Ppto. VIGENTE	1er. Trim	2do. Trim	3er.Trim.	4to.Trim.	CUMPLIMIENTO
Del Servicio de Salud	\$ 1.427.260	\$ 301.719	\$ 884.467	C ATE OF DESCRIPTION ASSESSED.	1 - 1 - 1 - 1 - 1 - 1 - 1 - 1 - 1 - 1 -	61,70%
De la Municipalidad	\$ 460.000	\$ 122.114	\$ 159.030	Carlotter Park (a 2017 to a 2		34,57%

(Información obtenida de los balances de ejecución presupuestaria-valores en miles de pesos)

Las cuentas señaladas precedentemente, constituyen el 82,11% del total de ingresos estimados a percibir por el servicio de salud, destacándose como mayores ingresos los registrados en las asignaciones 05.03.006.001 Transferencias del Servicio de Salud la que incluye entre otras asignaciones, la Atención primaria Ley 19.378, con un ingreso de M\$ 758.744.- y la cuenta 05.03.006.002 Aportes Afectado por M\$ 125.723.-

b) INFORME DE AVANCE DE EJECUCION PRESPUESTARIA DE GASTOS

El siguiente es el comportamiento del gasto del sector salud para el periodo que se informa:

Presupuesto Inicial	\$ 1.804.000
Presupuesto Vigente	\$ 2.145.105
Gastos Obligado	\$ 1.085.735
Gastos Devengados	\$ 1.054.066
Gastos Pagados	\$ 1.019.079
Cumplimiento (Gtos.Dev./Ppto.Vigente)	49,13%

(Información obtenida de los balances de ejecución presupuestaria-valores en miles de pesos)

Los gastos al 30 de Junio del 2018, representan el 49,13% del presupuesto aprobado para el año 2018; la información entregada en los balances de salud, el gasto obligado al segundo trimestre año 2018 es de M\$ 1.085.735.-, considerando la deuda flotante correspondiente a gastos devengados por gestión de años anteriores. Respecto a los gastos pagados durante el periodo ascienden a M\$ 1.019.079.-



Unidad de Control I. Municipalidad de Algarrobo

Sobre la materia, cabe hacer presente que el devengado del gasto es el siguiente:

CUENTAS	Ppto.VIGENTE	1er.Trim	2do.Trim	3er.Trim	4to.Trim.	CUMPLIMIENTO
Remuneraciones	\$ 1.706.860	\$ 412.824	\$ 870.996			51.03%
Bienes y Serv. De Consumo	\$ 297.745	\$ 64.680	\$ 158.816			53,33%
Adq. de Activos No Financieros	\$ 5.500	\$ 2.482	\$ 3.350			60.90%

(Información obtenida de los balances de ejecución presupuestaria-valores en miles de pesos)

El total del <u>Subtitulo 21 Gastos en Personal</u>, para el segundo trimestre año 2018 asciende a M\$ 870.996.- con un avance del 51,03%.-

- El gasto devengado en remuneraciones para el <u>personal de planta</u> (21.01) al 30 de Junio de 2018, asciende a M\$ 431.143.- Este ítem tiene un presupuesto vigente de M\$ 830.960.- con un avance del 51,88%.-
- e El gasto devengado en remuneraciones para el <u>personal a Contrata</u> (21.02) al 30 de Junio de 2018, asciende a M\$ 315.339.- de acuerdo a estos datos, el gasto excede el 20% del gasto de remuneración de la Planta, situación que contraviene lo estipulado en el Articulo № 14 de la Ley № 19.378.- Estatuto de Atención Primaria de Salud.-"El personal podrá ser contratado a plazo fijo o indefinido. Para los efectos de esta ley, son funcionarios con contrato indefinido, los que ingresen previo concurso público de antecedentes, de acuerdo con las normas de este cuerpo legal. Asimismo, se considerarán funcionarios con contrato a plazo fijo, los contratados para realizar tareas por períodos iguales o inferiores a un año calendario. El número de horas contratadas a través de esta modalidad no podrá ser superior al 20% de la dotación".-

CUENTA	DENOMINACION	Ppto. VIGENTE	PAGADO	SALDO	%
215.21.01.000	Personal a Planta	\$ 830.960	\$ 431.143	\$ 399.817	() () () () () ()
215.21.02.000	Personal a Contrata	\$ 605.050	\$ 315.339	\$ 289.711	73%

(Valores en miles de pesos)

- El gasto devengado en remuneraciones para el <u>personal de Honorarios suma</u> <u>alzada</u> (21.03.001) al 30 de Junio de 2018, asciende a M\$ 63.212.- con un presupuesto de M\$ 114.200.- cumplimiento del 55,35%.-
- El gasto devengado en remuneraciones para la cuenta <u>Otros Gastos en Personal</u> (21.04) al 30 de Junio de 2018, asciende a M\$ 61.295.- (Prestaciones de servicios), con un presupuesto de M\$ 106.650.- cumplimiento del 57,47%.-

Los gastos devengados a la cuenta **22 Bienes y Servicios de Consumo** al segundo trimestre año 2018 asciende a la suma de M\$ 158.816.- sobre un presupuesto para este ítem de M\$ 297.745.- registra una ejecución del 53,33%.-; Los gastos más relevantes del **Subtitulo 22**, corresponden a combustible (22.03) por M\$ 16.317.-, Materiales de Uso (22.04) por M\$ 89.038.-, Servicios Básicos (22.05) por M\$ 10.010.-, Mantención y Reparación (22.06) por M\$ 3.262.-, Servicios Generales (22.08) por M\$ 6.208.-, Arriendos (22.09) por M\$ 4.335.- y Servicios técnicos (22.11) por M\$ 24.252.-

Durante el periodo que se informa, las iniciativas de inversión (Subtitulo 31), no registran movimiento.-

La cuenta <u>Subtitulo 34 Deuda Flotante</u> registra un devengado de M\$ 15.925.- sobre un presupuesto total vigente de M\$ 2.145.105.-, que representa un 0,74% del presupuesto aprobado para el año 2018; correspondiente a Deuda flotante — Gastos en Funcionamiento (34.07.002) por M\$ 6.490.- y Deuda Flotante — Inversión Real (34.07.003) por M\$ 9.434.-

c) SITUACION ACTUAL COTIZACIONES PREVISIONALES

Se adjunta Comprobante de pago único de Aportes Previsionales Folio № 20180605427-5 de fecha 29.06.2018.-

d) SITUACION ACTUAL PRESUPUESTO INICIAL

PERIODO	MODIFICACION
PRESUPUESTO INICIAL	M\$ 1.804.000
1 TRIMESTRE	M\$ 341.105
II TRIMESTRE	M\$ 0
TOTAL PRESUPUESTO VIG.1ER TRIM.	M\$ 2.145.105

Durante el periodo que se informa, no registran modificaciones presupuestarias.-

e) <u>SITUACION ACTUAL CUENTAS CON SALDO NEGATIVO</u>

CODIGO	DENOMINACION	MONTO M\$
215-34-07-003-000-000	Deuda Flotante – Inversión Real	-4.434
TOTAL		-4.434

(Valores en miles de pesos)



A modo de información La Deuda Flotante, es el conjunto de obligaciones (gastos) que un Municipio ha contraído durante el año y que no ha pagado al 31 de Diciembre. El Municipio debe "flotar" esta obligación impaga hacia una cuenta específica de las finanzas del año siguiente correspondiente al Subtítulo 31, ítem 07, denominada "Deuda Flotante".

Se hace presente, que al cierre del ejercicio presupuestario se presentan cuentas con saldo negativo, lo que constituye una situación irregular, toda vez que no adoptaron los resguardos pertinentes con el objeto de contar oportunamente con un presupuesto debidamente financiado, la circunstancia descrita vulnera el principio de legalidad del gasto consagrado en los Artículos 6º, 7º y 100 de la Constitución Política de la Republica, conforme a los cuales los organismos públicos deben obrar estrictamente de acuerdo a las atribuciones que le confiere la ley y, en el aspecto financiero, observar la preceptiva que rige el gasto público, contenida, esencialmente, en el decreto Ley № 1.263 de 1975, Orgánico de Administración Financiera del Estado y, asimismo, en el Art. 56º de la Ley 10.336 de Organización y Atribuciones de la Contraloría General de la Republica, acorde con los cuales todo egreso debe estar financiado y contar con los caudales respectivos en la asignación al cual se imputa.

Se deben realizar estudio permanente a la ejecución presupuestaria de las diferentes unidades, para dar cumplimiento con lo aprobado y evitar el déficit presupuestario que signifiquen una vulneración al principio de la legalidad del gasto.

Al mismo tiempo, una vulneración al principio de sanidad y equilibrio financiero, consagrado tanto por la Ley 18.695 Orgánica Constitucional de Municipalidades, como en el referido decreto N° 1.263, el que debe aplicarse en todos los procesos que conforman el sistema de administración financiera municipal — presupuestario, contable y de administración de fondos y en el que le corresponde participar al Alcalde, como autoridad máxima de la entidad edilicia, a la Secretaria de Planificación y a la Unidad de Administración y Finanzas, todo ello, a lo dispuesto en los Art. 56°, 63° letra e); 21° letra b) y c), y 27° letra b) de la aludida Ley 18.695.-

Finalmente, esta Unidad de Control cumple en señalar que para un mayor análisis y detalle del comportamiento de las cuentas y partidas presupuestarias, el informe municipal se encuentra adjunto.

CONTROL

Información para conocimiento y análisis del H. Concejo Municipal.

Atentamente,

PAOLA MARIN MARIPAN DIRECTORA UNIDAD DE CONTROL

РММ.

Distribución:

- Alcaldía
- Sres. Concejales



I. MUNICIPALIDAD DE ALGARROBO DEPARTAMENTO CONTROL

SECTOR: MUNICIPAL

PAGINA N° 1 13/08/2018

BALANCE PRESUPUESTARIO DE GASTOS AL MES DE JUNIO DEL 2018

NICIAL VIGENTE PRESIDENCE ACLIMILADO FECHA ACLIMILADO ACLIMICADO ACLIMI	ODIGO	DENIA S	PRESUPUESTO	PRESUPUESTO	SALDO	OBLIGADO	GADO	% OBLIG	DEVENGADO	JGADO	DAC	ADO	arora aoa
ACREDORES PRESITED CVF CASTOR NEW PRESITED CVF CASTOR NEW PRESIDEN CVF CASTOR NEW PRESID		DENOMINACION	INICIAL	VIGENTE	PRESUPUES.	PARCIAL	ACUMULADO	ALA	PARCIAL	ACUMULADO	PARCIAL	ACUMULADO	POR PAGAR PARCIAL
OF CASTON ENTRY CASTON CONTRIBUTION	00	ACDEEDODES BRESTIBLE	000100100	(=)	(9)-(1)	(3)	(4)	(4)/(1)	(5)	(9)	(2)	(8)	(6) (7)
PRESONAL DE ENTER 11 1 1 1 1 1 1 1 1	9 9	CV D CACTOC EN DEDC	/,161,984,000	7,722,945,000	+	422,456,772	4,702,952,440	06.09	467.319.851	3.754.324.510	457 247 615	3 660 363 301	(0) - (0)
Charles Name Char	8 8	DEBCOMAI DE DI COM	3,356,248,000	3,403,470,000		201,420,708	1,783,700,093	52.41	226.359.819	1 617 630 354	734 430 764	3,009,203,201	85,061,309
0 SUBLIANDE INSTITUTION DE ARRIVATION DE ARRIVATORIA SA STATISTICAL SA	2 9	CHELDON WOODEN	1,116,560,000	1,116,560,000	/ 665,788,266	64,718,941	451,712,114	40.46	64.718.941	450,050,054	64,430,/04	1,013,709,299	1,921,055
ValeNACION BE NATION 16,800,000 24,525,000 24,525,500 24,525	2 2	SUELDOS Y SOBRESUEL	889,160,000	889,160,000	535,407,827	55,626,849	353,752,173	39.78	55 676 840	353 757 173	04,/10,941	450,771,734	
ASIGNACION DE PAYING 16,800,000 16,800	2	SUELDOS BASE	250,555,000	250,555,000	214,286,559	18.167.697	109 393 495	43.66	19 167 607	27,76,411	33,020,849	353,752,173	
ASIGNACION DE EXTERN 6,800,000 16,800,000 14,905,934 1,366,154 8,157,010 46,55 1,366,154 8,157,010 1,365,154 8,157,010 1,365,154 8,157,010 1,365,154 8,157,010 1,365,154 8,157,010 1,365,154 8,157,010 1,365,154 8,157,010 1,365,154 8,157,010 1,365,154 1,365,154 1,365,154 1,365,154 1,365,154 1,365,154 1,365,154 1,365,154 1,365,154 1,365,154 1,365,154 1,365,154 1,365,154 1,365,164 1,365,154 1,365,154 1,365,154 1,365,164 1,365,1	0	ASIGNACION DE ANTIGÜ	16,800,000	16,800,000	8,642,990	1.365.154	8 157 010	48.55	1365 154	30,208,441	18,167,697	109,393,495	-73,125,054
ASIGNACION BE ANTIGO 16,800,000 14,095.934 1,365,154 8,157,010 48.55 1,365,154 2,704,066 1,365,154 8,157,010 ASIGNACION BE ZONA AS	_	ASIGNACION DE EXPERI					0,10,101,0	10.00	1,303,134	8,157,010	1,365,154	8,157,010	
ASIGNACION BESTROSE ASIGNACION ROPERIO S4250,000 S4250,000	2	ASIGNACIÓN DE ANTIGÜ	16,800,000	16,800,000	14.095.934	1 365 154	8 157 010	18 55	1365154	2201010			
ASIGNACION ROPESION ASIGNACION ROPESION ROPESIO	3	TRIENIOS, ART. 7, INCISO				1,000,000	0,10,1010	0000	+1,505,134	2,704,066	1,365,154	8,157,010	-5,452,944
ANIGNACION BE CONAL ANIGNACION ART 21, 835,086 40.25 41.25 107.307,128	0	ASIGNACION PROFESIO	54,250,000	54,250,000	32,414,914	3 639 181	21 835 086	0.00	2 620 101	700 200 10			
ASIGNACION DE ZONA ASIGNACION RECTEX ASIGNACION RESPECTA ASIGNACION RESPECTA	=	ASIGNACION PROFESIO	54,250,000	54,250,000	46.971.638	3 639 181	21 835 086	20.04	2,039,181	21,835,086	3,639,181	21,835,086	
ASIGNACION DE ZONA, ASIGNACION RECIPIOR ROTTES, ASIGNACION ROTTES, ASIGNAC	00	ASIGNACIÓN DE ZONA			acat. da.	101,000,0	000,000,17	40.23	-3,039,181	7,278,362	3,639,181	21,835,086	-14,556,724
ASIGNACION DE ZONA, ASIGNACION ES PELD L. 260,150,000 260,150,000 224,797,762 17,717,292 107,307,128 41.25 17,717,292 107,307,128 41.25 17,717,292 107,307,128 41.25 17,717,292 107,307,128 41.25 17,717,292 107,307,128 41.25 17,717,292 107,307,128 41.25 17,717,292 107,307,128 41.25 17,717,292 107,307,128 41.25 107,	1	ASIGNACIÓN DE ZONA,						0.00					
ASIGNACIÓN DE ZONA, ASIGNACIÓN DE ZONA, ASIGNACIÓN DE ZONA ASIGNACIÓN DE ZONA ASIGNACIÓN DE ZONA ASIGNACIÓN DE ZONA ASIGNACIÓN SERECIA ASIGN)2	ASIGNACIÓN DE ZONA,						0.00					
COMPLEMENTO DE ZON COMPLEMENTO COMPLEM	3	ASIGNACIÓN DE ZONA.						0.00					
ASIGNACIONES DEL D.L. 266,150,000 266,150,000 152,842,872 17,717,292 107,307,128 41.25 107,307,128 17,717,292 107,307,128 17,717,292 107,307,128 17,717,292 107,307,128 17,717,292 107,307,128 17,717,292 107,307,128 17,717,292 107,307,128 17,717,292 107,307,128 17,717,292 107,307,128 17,717,292 107,307,128 17,717,292 107,307,128 107,307	4	COMPLEMENTO DE ZON						0.00					
ASIGNACION MUNICIPA 260,150,000 224,797,762 17,717,292 107,307,128 17,717,292 107,307,128 17,717,292 107,307,128 17,717,292 107,307,128 17,717,292 107,307,128 10,307,128	0	ASIGNACIONES DEL D.L.	260,150,000	260.150.000	152 842 872	17717 202	107 207 130	0.00					
ASIGNACIÓN PROTECCI ASIGNACIÓN PROTECCI ASIGNACIÓN PROTECCI ASIGNACIÓN PROTECCI ASIGNACIÓN PROTECCI ASIGNACION POR PERDI 160,000 160,000 145,922 28,156 126,702 126,70	_	ASIGNACIÓN MUNICIPA	260,150,000	260 150 000	276,276,260	267,11,,11	107,007,128	41.25	17,717,292	107,307,128	17,717,292	107,307,128	
BONIFICACIÓN ART. 39, 0.00 ASIGNACIÓN DE MYELA ASIGNACIÓN ART. 21, 0.00 ASIGNACIÓN DE METORAMIE ASIGNACIÓN POR PERDII ASIGNACIÓN POR	2	ASIGNACIÓN PROTECCI		200,120,000	701,121,127	767,111,11	10/,30/,128	41.25	-17,717,292	35,352,238	17,717,292	107,307,128	-71,954,890
ASIGNACIÓN DE NIVELA ASIGNACIÓN DE NIVELA ASIGNACIÓN DE NIVELA COMPLEMEN A 0,000,000 A 0,000,000 26,206,718 2,298,044 13,793,282 34.48 2,298,044 13,793,282 34.68 2,298,044 13,793,282 34.68 2,298,044 13,793,282 34.68 2,298,044 13,793,282 34.68 2,298,044 13,793,282 34.68 2,298,044 13,793,282 34.68 2,298,044 13,793,282 34.68 2,298,044 13,793,282 34.68 2,298,044 13,793,282 34.68 2,298,044 13,793,282 34.68 2,298,044 13,793,282 34.68 2,298,044 13,793,282 34.68 2,298,044 13,793,282 34.68 2,298,044 13,793,282 34.68 2,298,044 13,793,282 34.68 32,298,044 3,793,282 34.68 32,298,044 3,793,282 34.68 32,298,044 3,793,282 34.68 32,298,044 3,793,282 34.68 32,298,044 3,793,282 34.68 32,298,044 3,793,282 34.68 32,298,044 3,793,282 34.68 32,298,044 3,793,282 34.68 32,298,044 3,793,282 34.68 32,298,044 3,793,282 34.68 32,298,044 3,793,282 34.68 32,298,044 3,793,282 34.68 32,298,044 3,793,282 34.68 32,298,044 3,793,282 34.68 32,298,044 3,793,282 34.68 32,298,044 3,793,282 34.68 32,298 32,2	3	BONIFICACIÓN ART. 39,						0.00					
BONIFICACIÓN ART. 21,	0	ASIGNACIÓN DE NIVELA						0.00					
PLANILLA COMPLEMEN 0.000	_	BONIFICACIÓN ART. 21,						0.00					
ASIGNACIONES ESPECIA A0,000,000 26,206,718 2,298,044 13,793,282 34.48 2,298,044 13,793,282 34.88 2,298,044 13,793,282 34.48 13,793,282 32,89,044 13,793,282 32,89,044 13,793,282 34.48 34.48	2	PLANILLA COMPLEMEN						0.00					
MONTO FIJO COMPLEME MONTO FIJO COMPLEME 13,793,282 2,298,044 13,793,282 2,298,044 13,793,282 UNIDAD DE MEJORAMIE 0.00	0	ASIGNACIONES ESPECIA	40,000,000	40,000,000	26 206 718	2 298 044	12 702 202	24.46	***************************************				
UNIDAD DE MEJORAMIE 0.00 0.00 0.00 BONIFICACIÓN PROPOR 0.00 0.00 0.00 BONIFICACIÓN PROPOR 0.00 0.00 0.00 ASIGNACIÓN ART. I, LE 40,000,000 40,000,000 35,412,032 2,298,044 13,793,282 34.48 -2,298,044 13,793,282 ASIGNACIÓN BERTIAL ASIGNACIÓN ESPECIAL 0.00 0.00 0.00 0.00 0.00 ASIGNACIÓN DE PÉRDID 160,000 160,000 145,972 28,156 126,702		MONTO FIJO COMPLEME				2,000,000	707,071,01	34.40	7,298,044	13,793,282	2,298,044	13,793,282	
BONIFICACIÓN PROPOR BONIFICACIÓN PROPOR 0.00	2	UNIDAD DE MEJORAMIE						0.00					
BONIFICACIÓN ESPECIA ASIGNACIÓN ART. 1, LE A0,000,000 40,000,000 35,412,032 2,298,044 13,793,282 34.48 -2,298,044 4,587,968 2,298,044 13,793,282 ASIGNACIÓN BEPECIAL ASIGNACIÓN DE PÈRDID 160,000 160,000 16,000 16,970 160,000 16,000 16,970 160,000 16,000 16,970 160,000 16,970 160,000 16,970 160,000 16,970 160,000 16,970 160,000 16,970 160,000 16,970 160,000 16,970 16,970 160,000 16,970 16,970 160,000 16,970	3	BONIFICACIÓN PROPOR						0.00					
ASIGNACIÓN ART. 1, LE	_	BONIFICACIÓN ESPECIA						0.00					
RED MAESTROS DE MAE	2	ASIGNACIÓN ART. 1, LE	40,000,000	40.000.000	35 412 032	2 208 044	12 702 202	0.00					
ASIGNACIÓN ESPECIAL 0.00	2	RED MAESTROS DE MAE			100611160	110,004,	707,621,61	34.48	-7,298,044	4,587,968	2,298,044	13,793,282	-9,205,314
OTRAS ASIGNACIONES 0.00 0.00 0.00 ASIGNACIÓN DE PÉRDID 160,000 160,000 145,972 28,156 126,702 79,19 28,156 126,702 28,156	1	ASIGNACIÓN ESPECIAL						0.00					
ASIGNACIÓN DE PÉRDID 160,000 160,000 160,000 145,972 28,156 126,702 70.10 28,156 126,702 28,156 126,702 28,156 126,702 28,156	6	OTRAS ASIGNACIONES						0.00					
ASIGNACION POR PERDI 160,000 161,500 145,597 28,156 126,702 28,156		ASIGNACION DE PÉRDID	160,000	160,000	33.298	28.156	126 702	70.00	20 156	000000			
		ASIGNACION POR PERDI	160,000	160.000	145 922	28 156	106 301	70.10	20,130	70/'071	78,136	126,702	

PAGINA N° 2 13/08/2018

REPUBLICA DE CHILE I. MUNICIPALIDAD DE ALGARROBO DIRECCION DE FINANZAS

BALANCE PRESUPUESTARIO DE GASTOS AL MES DE JUNIO DEL 2018

CUENTAS	PRESUPUESTO	PRESUPUESTO	SALDO	OBLIGADO	3AD0	% OBLIG	DEVENGADO	NGADO	PAGADO	ADO	POR PAGAR
DENOMINACION	INICIAL	VIGENTE	PRESUPUES.	PARCIAL	ACUMULADO	A LA FECHA	PARCIAL	ACUMULADO	PARCIAL	ACUMULADO	PARCIAL
		(1)	(9)-(1)	(3)	(4)	(4)/(1)	(5)	(9)	(7)	(8)	(8) - (9)
ASIGNACIÓN DE MOVILI	LI					00.00					
ASIGNACIONES COMPEN	EN 107,135,000	107,135,000	64,452,688	7,070,011	42,682,312	39.84	7,070,011	42,682,312	7,070,011	42,682,312	
INCREMENTO PREVISIO	0 60,430,000	60,430,000	52,808,531	3,818,296	22,993,887	38.05	-3,818,296	7,621,469	3,818,296	22,993,887	-15,372,418
BONIFICACIÓN COMPEN						00.00					
BONIFICACIÓN COMPEN	N 46,480,000	46,480,000	40,028,655	3,233,142	19,576,987	42.12	-3,233,142	6,451,345	3,233,142	19,576,987	-13,125,642
BONIFICACIÓN ADICION	N 225,000	225,000	187,854	18,573	111,438	49.53	-18,573	37,146	18,573	111,438	-74,292
BONIFICACIÓN ART. 3, L	1					00.00					
BONIFICACIÓN PREVISI	11					00.0					
REMUNERACIÓN ADICIO	OI					00.00					
OTRAS ASIGNACIONES C	3.0					00.00					
ASIGNACIONES SUSTITU	TU 46,500,000	46,500,000	30,563,242	2,658,456	15,936,758	34.27	2,658,456	15,936,758	2.658.456	15.936.758	
ASIGNACIÓN ÚNICA, AR		46,500,000	41,192,414	2,658,456	15,936,758	34.27	-2,658,456	5.307.586	2,658,456	15,936,758	-10,629,172
OTRAS ASIGNACIONES S						00.00					
ASIGNACIÓN DE RESPO	000'040'000	10,740,000	8,118,138	436,977	2,621,862	24.41	436,977	2,621,862	436,977	2,621,862	
ASIGNACIÓN DE RESPO	000,740,000	10,740,000	9,866,046	436,977	2,621,862	24.41	-436,977	873,954	436,977	2,621,862	-1,747,908
ASIGNACIÓN DE RESPO	0					00.00					
ASIGNACIÓN DE RESPO	0					00.0					
ASIGNACIÓN DE RESPO	0					0.00					
COMPONENTE BASE ASI	SI 75,380,000	75,380,000	93,803,252		18,423,252	24.44		-18,423,252		18,423,252	-36,846,504
ASIGNACIÓN ARTÍCULO	0					00.0					
ASIGNACIÓN ESPECIAL	,					00.00					
ASIGNACIÓN ESPECIAL						00.0					
ASIGNACIÓN ARTÍCULO	0					00.00					
ASIGNACIÓN DE ESTÍMU	l(U					00.00					
ASIGNACIÓN DE ESTÍMU	DI					00.00					
ASIGNACIÓN POR DESE	(11)					00.0					
ASIGNACIÓN POR DESE	(4)					00.0					
ASIGNACIÓN DE ESTÍMU	IU					00.00					
ASIGNACIÓN DE ESTÍMU	IU					00.0					
ASIGNACIÓN DE EXPERI	IS					00.0					
ASIGNACIÓN DE PERFEC	3C					00.00					
ASIGNACIÓN POST TÍTU	n					00.00					
ASIGNACIÓN DE REFORZ	Z					00.00					
ASIGNACIÓN ÚNICA						00.00					
ASIGNACIÓN ZONAS EX	>					000					

PAGINA N° 3 13/08/2018

BALANCE PRESUPUESTARIO DE GASTOS AL MES DE JUNIO DEL 2018

	CUENIAS	PRESUPUESTO	PRESUPUESTO	SALDO	OBLIGADO	JADO	% OBLIG	DEVE	DEVENGADO	PAC	PAGADO	POR PAGAR
CODIGO	DENOMINACION	INICIAL	VIGENTE	PRESUPUES.	PARCIAL	ACUMULADO	A LA FECHA	PARCIAL	ACUMULADO	PARCIAL	ACUMULADO	PARCIAL
			(1)	(9)-(1)	(3)	(4)	(4)/(1)	(5)	(9)	(7)	(8)	(8) - (9)
5-21-01-001-043-000		22,290,000	22,290,000	18,646,136	1,821,932	10,931,592	49.04	-1,821,932		1.821.932		-7 287 728
5-21-01-001-044-000							00.00					21,502,5
5-21-01-001-044-001							00.00					
5-21-01-001-999-000		5,200,000	5,200,000	4,352,102	423,949	2,543,694	48.92	-423.949	847.898	423 949	2 543 694	707 709 1-
5-21-01-002-000-000		42,200,000	42,200,000	24,482,499	2,742,870	17,717,501	41.98	2.742.870	17	2 742 870		1,000,1
5-21-01-002-001-000							00.00			-,,-,-,,-		
5-21-01-002-002-000	OTRAS COTIZACIONES P	42,200,000	42,200,000	37,133,939	2,742,870	17,717,501	41.98	-2.742.870	5.066.061	2 742 870	17717501	12 651 440
5-21-01-003-000-000	ASIGNACIONES POR DES	89,700,000	89,700,000	64,016,431	291,318	25,683,569	28.63	291.318	2	201318		0++,100,21-
5-21-01-003-001-000	DESEMPEÑO INSTITUCIO	82,550,000	82,550,000	58,614,339		23,935,661	29.00	2		21,010		
5-21-01-003-001-001	ASIGNACIÓN DE MEJOR	82,550,000	82,550,000	106,485,661		23,935,661	29.00		-23 935 661		23 035 661	17 871 277
5-21-01-003-001-002	BONIFICACIÓN EXCELE						00.0		100,000,000		100,000,007	776,110,14
5-21-01-003-002-000	DESEMPEÑO COLECTIV						00.00					
5-21-01-003-002-001	ASIGNACIÓN DE MEJOR						000					
5-21-01-003-002-002	ASIGNACIÓN VARIABLE						0.00					
5-21-01-003-002-003	ASIGNACIÓN DE DESAR						0.00					
5-21-01-003-003-000	DESEMPEÑO INDIVIDUA	7,150,000	7,150,000	5,402,092	291,318	1,747,908	24.45	291.318	1 747 908	201 318	1 747 908	
5-21-01-003-003-001	ASIGNACIÓN DE MEJOR						0.00			010,102		+
5-21-01-003-003-002	ASIGNACIÓN DE INCENT	7,150,000	7,150,000	6,567,364	291,318	1,747,908	24.45	-291,318	582.636	291.318	1 747 908	-1 165 272
5-21-01-003-003-003	ASIGNACION ESPECIAL						0.00				20.76	1 2 2 2 2 2 2 2 2 2 2 2 2 2 2 2 2 2 2 2
5-21-01-003-003-004	ASIGNACIÓN VARIABLE						00.00					
5-21-01-003-003-005	ASIGNACION DE MERITO						00.00					
5-21-01-004-000-000	REMUNERACIONES VAR	66,300,000	66,300,000	20,914,073	4,900,034	46,326,307	18.69	4,900,034	45,385,927	4,900,034	45.385.927	
5-21-01-004-002-000	ASIGNACION DE ESTIMU						00.00					
5-21-01-004-003-000	ASIGNACION ARTICULO						00.00					
5-21-01-004-004-000	ASIGNACION POR DESE						00.00					
5-21-01-004-005-000	TRABAJOS EXTRAORDIN	57,300,000	\$7,300,000	31,297,496	4,685,816	43,922,226	76.65	-4,685,816	26,002,504	4,685,816	/ 43.922.226	-17.919.722
2-21-01-004-006-000	COMISIONES DE SERVICI	000,000,6	000,000,6	7,536,299	214,218	2,404,081	26.71	214,218	1.463.701	214,218	1 463 701	
5-21-01-004-007-000	COMISIONES DE SERVICI						0.00			2000	1016016	
5-21-01-005-000-000	AGUINALDOS Y BONOS	29,200,000	29,200,000	20,967,436	1,157,870	8,232,564	28.19	1,157,870	8.232.564	1.157.870	8 232 564	
5-21-01-005-001-000	AGUINALDOS	5,600,000	2,600,000	5,600,000			00.00			201121	0000000	
5-21-01-005-001-001	AGUINALDO DE FIESTAS	3,100,000	3,100,000	3,100,000			0.00					
5-21-01-005-001-002	AGUINALDO DE NAVIDA	2,500,000	2,500,000	2,500,000			0.00					
5-21-01-005-002-000	BONOS DE ESCOLARIDA	2,500,000	2,500,000	2,500,000	1,157,870	2,315,740	92.63	-1,157,870		1.157.870	2.315.740	-2.315.740
5-21-01-005-003-000	BONOS ESPECIALES	20,000,000	20,000,000	14,802,476		5,197,524	25.99		5,197,524		5.197,524	
2-21-01-002-003-001	BONO EXTRAORDINARI	20,000,000	20,000,000	14,802,476		5,197,524	25.99		5,197,524		5,197,524	

PAGINA N° 4 13/08/2018

BALANCE PRESUPUESTARIO DE GASTOS AL MES DE JUNIO DEL 2018

CU	CUENTAS	PRESUPUESTO	PRESUPUESTO	SALDO	OBLIGADO	ADO	% OBLIG	DEVENGADO	IGADO	PAGADO	ADO	POR PAGAR
CODIGO	DENOMINACION	INICIAL	VIGENTE	PRESUPUES.	PARCIAL	ACUMULADO	A LA FECHA	PARCIAL	ACUMULADO	PARCIAL	ACUMULADO	PARCIAL
			(1)	(9)-(1)	(3)	(4)	(4)/(1)	(5)	(9)	6	(8)	(8) - (9)
5-21-01-005-004-000	BONIFICACIÓN ADICION	1,100,000	1,100,000	380,700		719,300	65.39		719,300		719.300	
5-21-02-000-000-000	PERSONAL A CONTRAT	1,502,222,000	1,502,222,000	677,553,349	113,864,041	826,079,221	54.99	113,864,041	824,668,651	113.864.041	824.668.651	
5-21-02-001-000-000	SUELDOS Y SOBRESUEL	1,122,977,000	1,122,977,000	513,600,632	94,295,398	609,376,368	54.26	94,295,398	609,376,368	94.295.398	609.376.368	
5-21-02-001-001-000	SUELDOS BASE	325,972,000	325,972,000	247,066,309	37,472,709	228,984,637	70.25	-37,472,709	78,905,691	37,472,709	228,984,637	-150.078.946
5-21-02-001-002-000	ASIGNACIÓN DE ANTIGÜ	13,146,000	13,146,000	6,530,776	1,131,544	6,615,224	50.32	1,131,544	6,615,224	1,131,544	6.615.224	
5-21-02-001-002-001	ASIGNACIÓN DE EXPERI						00.00					
5-21-02-001-002-002	ASIGNACIÓN DE ANTIGÜ	13,146,000	13,146,000	11,039,216	1,131,544	6,615,224	50.32	-1,131,544	2,106,784	1.131.544	6.615.224	-4.508.440
5-21-02-001-003-000	ASIGNACIÓN PROFESIO	54,919,000	54,919,000	26,743,235	4,747,840	28,175,765	51.30	4,747,840	28,175,765	4.747.840	28,175,765	1
5-21-02-001-003-001	Asignación Profesional Ley	54,919,000	54,919,000	45,734,595	4,747,840	28,175,765	51.30	-4,747,840	9,184,405	4,747,840	28,175,765	-18.991.360
5-21-02-001-004-000	ASIGNACIÓN DE ZONA						00.00					
5-21-02-001-004-001	ASIGNACIÓN DE ZONA,						00.00					
5-21-02-001-004-002	ASIGNACIÓN DE ZONA,						00.00					
5-21-02-001-004-003	COMPLEMENTO DE ZON						00.00					
5-21-02-001-007-000	ASIGNACIONES DEL D.L.	303,811,000	303,811,000	152,105,034	25,013,226	151,705,966	49.93	25,013,226	151,705,966	25.013.226	151 705 966	
5-21-02-001-007-001	ASIGNACIÓN MUNICIPA	303,811,000	303,811,000	252,342,090	25,013,226	151,705,966	49.93	-25,013,226	51,468,910	25.013,226	151 705 966	-100 237 056
5-21-02-001-007-002	ASIGNACIÓN PROTECCI						00.00					
5-21-02-001-008-000	ASIGNACIÓN DE NIVELA						00.00					
5-21-02-001-008-001	BONIFICACIÓN ART. 21,						00'0					
5-21-02-001-008-002	PLANILLA COMPLEMEN						00.00					
5-21-02-001-009-000	ASIGNACIONES ESPECIA	70,662,000	70,662,000	33,293,846	6,095,963	37,368,154	52.88	6,095,963	37,368,154	6.095.963	37,368,154	
5-21-02-001-009-001	MONTO FIJO COMPLEME						00.00					
5-21-02-001-009-002	UNIDAD DE MEJORAMIE						00.0					
5-21-02-001-009-003	BONIFICACIÓN PROPOR						00.00					
5-21-02-001-009-004	BONIFICACIÓN ESPECIA						00.00					
5-21-02-001-009-005	ASIGNACIÓN ART. 1, LE	70,662,000	70,662,000	57,700,688	6,095,963	37,368,154	52.88	-6,095,963	12,961,312	6.095.963	37,368,154	-24 406 842
5-21-02-001-009-006	RED MAESTROS DE MAE						00.00					
5-21-02-001-009-007	ASIGNACIÓN ESPECIAL						00.00					
5-21-02-001-009-999	OTRAS ASIGNACIONES						00.00					
5-21-02-001-010-000	ASIGNACIÓN DE PÉRDID	173,000	173,000	158,922		14,078	8.14		14.078		14.078	
5-21-02-001-010-001	ASIGNACIÓN POR PÉRDI	173,000	173,000	158,922		14,078	8.14		14,078		14.078	
5-21-02-001-011-000	ASIGNACIÓN DE MOVILI						0.00					
5-21-02-001-011-001	ASIGNACIÓN DE MOVILI						0.00					
5-21-02-001-013-000	ASIGNACIONES COMPEN	149,059,000	149,059,000	73,512,934	12,405,839	75,546,066	89.05	12,405,839	75,546,066	12,405,839	75.546.066	
5-21-02-001-013-001	INCREMENTO PREVISIO	101,135,000	101,135,000	84,784,647	7,794,768	47,569,895	47.04	-7,794,768	16,350,353	7,794,768	47,569,895	-31,219,542
5-21-02-001-013-002	BONIFICACION COMPEN						000					

PAGINA N° 5 13/08/2018

BALANCE PRESUPUESTARIO DE GASTOS AL MES DE JUNIO DEL 2018
000
0
7
Œ
10
ž
3
E
S
Æ
3
Z
SC
TS
A
(1)
D
10
1R
T
E
JPU
SI
RE
E P
S
LANCE
AL
B

(6) 9,470,957 27,154 45,589,180 15,848,434
-13,807 -13,807 ,428,277
0.00 0.00 0.00 58.01 7,428,277 7,428,277 0.00 0.00
0.00 0.00 0.00 0.00 0.00 0.00 0.00
45,589,180
7,428,277 45, 7,428,277 45,
78,588,000 32,998,820 78,588,000 62,739,566
78,588,000 6
Capara na

PAGINA N° 6 13/08/2018

BALANCE PRESUPUESTARIO DE GASTOS AL MES DE JUNIO DEL 2018

CHE	CHENTAS	PRESUPUESTO	PRESUPUESTO	SALDO	OBLIGADO	ADO	% OBLIG	DEVENGADO	GADO	PAGADO	OCT	FUR PAGAR
ODIGO	DENOMINACION	INICIAL	VIGENTE	PRESUPUES.	PARCIAL	ACUMULADO	A LA FECHA	PARCIAL	ACUMULADO	PARCIAL	ACUMULADO	PARCIAL
			(1)	(9)-(1)	(3)	(4)	(4)/(1)	(5)	(9)	(7)	(8)	(8) - (9)
5-21-02-003-002-001	ASIGNACIÓN DE MEJOR						00.00					
5-21-02-003-002-002	ASIGNACIÓN VARIABLE						00.00					
5-21-02-003-002-003	ASIGNACIÓN DE DESAR						00.00					
5-21-02-003-003-000	DESEMPEÑO INDIVIDUA						00.00					
5-21-02-003-003-001	ASIGNACIÓN DE MEJOR						00.00					
5-21-02-003-003-002	ASIGNACIÓN ESPECIAL						00.00					
5-21-02-003-003	ASIGNACIÓN VARIABLE						00.00					
5-21-02-003-003	ASIGNACIÓN DE MÉRITO						00.00					
5-21-02-004-000-000	REMUNERACIONES VAR	114,000,000	114,000,000	-1,334,674	12,680,224	116,745,244	102.41	12,680,224	115,334,674	12,680,224	115,334,674	
5-21-02-004-002-000	ASIGNACIÓN DE ESTÍMU						00.00					
5-21-02-004-003-000	ASIGNACIÓN ARTÍCULO						00.00					
5-21-02-004-004-000	ASIGNACIÓN POR DESE						00.00					
5-21-02-004-005-000	TRABAJOS EXTRAORDIN	100,000,000	100,000,000	35,564,085	12,027,722	112,012,483	112.01	-12,027,722	64,435,915	12,027,722	112,012,483	-47,576,568
5-21-02-004-006-000	COMISIONES DE SERVICI	14,000,000	14,000,000	10,677,809	652,502	4,732,761	33.81	652,502	3,322,191	652,502	3,322,191	
5-21-02-004-007-000	COMISIONES DE SERVICI						00.00					
5-21-02-005-000-000	AGUINALDOS Y BONOS	53,200,000	53,200,000	31,920,301	2,520,070	21,279,699	40.00	2,520,070	21,279,699	2,520,070	21,279,699	
5-21-02-005-001-000	AGUINALDOS	16,000,000	16,000,000	16,000,000			00.00			P. C.		
5-21-02-005-001-001	AGUINALDO DE FIESTAS	000,000,6	9,000,000	000,000,6			00.00					
5-21-02-005-001-002	AGUINALDO DE NAVIDA	7,000,000	7,000,000	7,000,000			00.00			1		
5-21-02-005-002-000	BONO DE ESCOLARIDAD	5,000,000	5,000,000	4,863,780	2,520,070	5,176,360	103.53	-2,520,070	136,220	2,520,070	5,176,360	-5,040,140
5-21-02-005-003-000	BONOS ESPECIALES	30,000,000	30,000,000	15,651,753		14,348,247	47.83		14,348,247		14,348,247	×
5-21-02-005-003-001	BONO EXTRAORDINARI	30,000,000	30,000,000	15,651,753		14,348,247	47.83		14,348,247		14,348,247	
5-21-02-005-004-000	BONIFICACIÓN ADICION	2,200,000	2,200,000	, 444,908		1,755,092	79.78		1,755,092		1,755,092	
5-21-03-000-000-000	OTRAS REMUNERACIO	269,099,000	277,290,000	// 106,772,927	3,702,450	203,655,956	73.45	8,674,671	170,517,073	8,674,671	172,183,739	-1,666,666
5-21-03-001-000-000	HONORARIOS A SUMA A	158,799,000	125,490,000	V 94,760,007	3,350,000	62,202,210	49.57	8,322,221	30,729,993	8,322,221	30,729,993	
5-21-03-002-000-000	HONORARIOS ASIMILAD						0.00					_
5-21-03-003-000-000	JORNALES						00.00					1
5-21-03-004-000-000	REMUNERACIONES REG	110,000,000	150,000,000	10,024,304		139,975,696	93.32		139,975,696		139,975,696	A .
5-21-03-004-001-000	SUELDOS	110,000,000	150,000,000	15,853,788		139,975,696	93.32		134,146,212		139,975,696	-5,829,484
5-21-03-004-002-000	APORTES AL EMPLEADO						00.00					
5-21-03-004-003-000	REMUNERACIONES VAR						00.00					
5-21-03-004-004-000	AGUINALDOS Y BONOS						0.00					
5-21-03-005-000-000	SUPLENCIAS Y REEMPL						0.00					
5-21-03-006-000-000	PERSONAL A TRATO Y/O						00.00					
000 000 000 00 10 3	A CITTLE A LIGHT AND A CITTLE A	000000	1 000 000	000000	0000	Cac car .	1110	000	C	000	1 470 050	

PAGINA N° 7 13/08/2018

BALANCE PRESUPUESTARIO DE GASTOS AL MES DE JUNIO DEL 2018

CUE	CUENTAS	PRESUPUESTO	PRESUPUESTO	SALDO	OBLIGADO	JADO	% OBLIG	DEVE	DEVENGADO	PAG	PAGADO	POR PAGAR
CODIGO	DENOMINACION	INICIAL	VIGENTE	PRESUPUES.	PARCIAL	ACUMULADO	A LA FECHA	PARCIAL	ACUMULADO	PARCIAL	ACUMULADO	PARCIAL
			(1)	(1)-(6)	(3)	(4)	(4)/(1)	(5)	(9)	(2)	(8)	(8) - (9)
5-21-03-999-000-000	OTRAS						0.00				(6)	(6) (6)
5-21-03-999-001-000	ASIGNACIÓN ART. 1, LE						0.00					
5-21-03-999-999-000	OTRAS						0.00					
5-21-04-000-000-000	OTROS GASTOS EN PER	468,367,000	507,398,000	337,391,770	19,135,276	302,252,802	59.57	39.102.166	170.006.230	37.181.111	168.085.175	1.921.055
5-21-04-001-000-000	ASIGNACIÓN DE TRASL						0.00	200			a riconinar	and and
5-21-04-001-001-000	ASIGNACIÓN POR CAMB						0.00					
5-21-04-003-000-000	DIETAS A JUNTAS, CONS	55,000,000	55,000,000	25,937,413	4,492,609	29,062,587	52.84	4,492,609	29.062.587	4.492.609	29.062.587	
5-21-04-003-001-000	DIETAS A CONCEJALES	55,000,000	55,000,000	25,937,413	4,492,609	29,062,587	52.84	4,492,609	29,062,587	4.492.609	29,062,587	
5-21-04-003-002-000	GASTOS POR COMISION						00.00				100000000000000000000000000000000000000	
5-21-04-003-003-000	OTROS GASTOS						0.00					
5-21-04-004-000-000	PRESTACIONES DE SERV	413,367,000	452,398,000	311,454,357	14,642,667	273,190,215	60.39	34,609,557	140.943.643	32.688.502	139.022.588	1.921.055
5-22-00-000-000-000	C X P BIENES Y SERVIC	1,884,815,000	1,871,110,000 √	961,892,196	122,718,104	930,247,564	49.72	129,958,784	784,341,804	125,670,465	753,398,778	30.943.026
5-22-01-000-000-000	ALIMENTOS Y BEBIDAS	31,550,000	27,800,000	21,461,143	1,905,108	8,597,432	30.93		6.338.857	1.868.950	6,349,969	-11.112
5-22-01-001-000-000	PARA PERSONAS	26,350,000	27,600,000	21,250,031	1,905,108	8,597,432	31.15		6,349,969	1.868.950	6,349,969	
5-22-01-002-000-000	PARA ANIMALES	5,200,000	200,000	7 200,000			00.00			1		
5-22-02-000-000-000	TEXTILES, VESTUARIO	000'059'86	99,400,000	95,979,742	4,086,697	30,454,724	30.64		3,420,258	3.641.880	7.062.138	-3.641.880
5-22-02-001-000-000	TEXTILES Y ACABADOS	1,000,000					0.00					
5-22-02-002-000-000	VESTUARIO, ACCESORIO	69,550,000	71,200,000	53,887,366	4,086,697	26,592,844	37.35	13,992,376	17,312,634		3,320,258	13,992,376
5-22-02-003-000-000	CALZADO	28,100,000	28,200,000	24,458,120		3,861,880	13.69		3,741,880	3,641,880	3.741.880	
5-22-03-000-000-000	COMBUSTIBLES Y LUB	115,300,000	115,300,000	50,106,366	1,822,111	87,442,712	75.84	265,177	65,193,634	19,999,140	84.984.717	-19,791,083
5-22-03-001-000-000		112,500,000	112,500,000	28,232,570	1,728,616	86,366,753	76.77	20,264,317	84,267,430	19,999,140	84,002,253	265,177
5-22-03-002-000-000	PARA MAQUINARIAS, E	2,800,000	2,800,000	1,817,536	93,495	1,075,959	38.43		982,464		982,464	
5-22-03-003-000-000	PARA CALEFACCION						00.00					
8-22-03-999-000-000	PARA OTROS						0.00					
5-22-04-000-000-000	MATERIALES DE USO O	362,362,000	372,602,000	254,986,592	27,173,598	166,148,359	44.59	11,924,322	117,615,408	13,278,071	107,129,210	10,486,198
5-22-04-001-000-000	MATERIALES DE OFICIN	20,696,000	20,896,000	13,205,272	1,913,087	8,333,107	39.88	1,590,080	7,690,728	2,889,495	6,981,148	709,580
5-22-04-002-000-000	TEXTOS Y OTROS MATE	10,080,000	16,240,000	13,595,832		2,644,168	16.28	-11,757	2,644,168	427,385	2,644,168	
5-22-04-003-000-000	PRODUCTOS QUIMICOS		5,350,000	3,959,402		1,390,598	25.99		1,390,598		1,390,598	
5-22-04-004-000-000	PRODUCTOS FARMACEU	6,200,000	6,200,000	3,800,246	249,733	2,649,487	42.73		2,399,754		2,399,754	
5-22-04-005-000-000	MATERIALES Y UTILES	1,570,000	1,570,000	466,632	4,998	1,108,366	09.07		1,103,368		1,103,368	
5-22-04-006-000-000	FERTILIZANTES, INSECTI	6,240,000	6,740,000	5,372,550	1,177,150	1,593,650	23.64	950,950	1,367,450		416,500	950,950
5-22-04-007-000-000	MATERIALES Y UTILES	24,500,000	21,500,000	9,044,079	1,279,250	13,735,171	63.88	4,173,088	12,455,921	279,245	8,282,833	4,173,088
5-22-04-008-000-000	MENAJE PARA OFICINA,		1,000,000	910,155	1	89,845	86.8		89,845			89,845
5-22-04-009-000-000	INSUMOS, REPUESTOS Y	22,820,000	23,120,000	10,418,759		17,694,271	76.53	309,794	12,701,241	1,986,874	12,701,241	
9-77-04-010-000-000	MATERIALES PARA MAN	76,788,000	76,288,000	61,343,956	14,484,974	36,651,858	48.04	92,150	14,944,044	326.773	14.851.894	92.150

REPUBLICA DE CHILE I. MUNICIPALIDAD DE ALGARROBO DIRECCION DE FINANZAS

BALANCE PRESUPUESTARIO DE GASTOS AL MES DE JUNIO DEL 2018

POR PAGAR	DO PARCIAL	(8) - (9)		740	,637 246,127	798			,651 3,806,316		162	200	888	000	680	866	386			171,104	700	569 185,852			324,402				339 252,280	634	705 252,280			513 1,677,689	510	
ADO	ACUMULADO	(8)	39,431,880	4,865,740	1,179,637	862'928			10,303,651	263,852,624	174,936,162	56,141,500	436,888	7,444,000	8,336,089	9,193,599	7,364,386			29,288,269	511,700	28,776,569							12,505,339	2,079,634	10,425,705			150,502,513	82,746,510	
PAGADO	PARCIAL	(7)	666.888.9	49,300	430,000					40,775,347	31,764,467	5,530,880		3,480,000						4,730,250		4,730,250							4,329,493	721,329	3,608,164			20,195,066	9,260,984	
ADO	ACUMULADO	(9)	39.850,022	4,865,740	1,425,764	862'928			14,109,967	263,852,624 ₩	174,936,162	56,141,500	436,888	7,444,000	8,336,089	9,193,599	7,364,386			29,459,373	511,700	28,962,421			324,402				12,757,619	2,079,634	10,677,985			152,180,202	82,746,510	
DEVENGADO	PARCIAL /	(5)	718.274	49,300	246,127				3,806,316	40,775,347	31,764,467	5,530,880		3,480,000						4,841,854		4,630,502			324,402				1,040,095	334,579	705,516			20,955,155	9,260,984	
% OBLIG	ALA	(4)/(1)	54.98	40.25	18.90	3.30	00.00	00.00	47.80	54.95	51.45	80.20	88.69	66.46	37.58	65.67	51.28	00.00	00.00	48.69	8.12	57.07	00.00	49.98	16.52	0.00	0.00	00.00	24.53	22.53	26.84	00.00	00.00	50.92	47.17	
OO	ACUMULADO	(4)	45,356,186	5,328,951	2,841,639	861,925			26,154,264	264,470,889	174,936,162	56,141,500	1,055,153	7,444,000	8,336,089	9,193,599	7,364,386			33,265,589	797,300	31,388,187		749,700	330,402				15,881,628	3,604,471	12,277,157			170,635,636	82,746,510	470000
OBLIGADO	PARCIAL /	(3)	1.934,935	512,511	1,087,712					41,393,612	31,764,467	5,530,880	618,265	3,480,000						3,371,866	190,400	2,425,766		749,700	000'9				2,396,590	1,051,603	1,344,987			37,102,736	9,260,984	
SALDO	PRESUPUES.	(1)-(6)	42,649,978	8,374,260	13,612,236	16,923,202	10,700,000		40,610,033	217,397,376	165,063,838	13,858,500	1,073,112	3,756,000	13,843,911	4,806,401	6,995,614		8,000,000	38,862,627	9,310,300	26,037,579		1,500,000	1,675,598				51,992,381	13,920,366	35,072,015		3,000,000	182,893,798	92,673,490	
PRESUPUESTO	VIGENTE	(1)	82,500,000	13,240,000	15,038,000	17,500,000	10,700,000		54,720,000	481,250,000	340,000,000	70,000,000	1,510,000	11,200,000	22,180,000	14,000,000	14,360,000		8,000,000	68,322,000	9,822,000	55,000,000		1,500,000	2,000,000			/	64,750,000	16,000,000	45,750,000		3,000,000	335,074,000	175,420,000	000000
PRESUPUESTO I	INICIAL		82.500.000	16,500,000	17,138,000	17,500,000	10,700,000		49,130,000	481,250,000	340,000,000	70,000,000	1,510,000	11,200,000	22,180,000	14,000,000	14,360,000		8,000,000	49,724,000	11,224,000	25,000,000		1,500,000	12,000,000				75,500,000	8,000,000	64,500,000		3,000,000	454,630,000	285,420,000	000000
CUENTAS	DENOMINACION		REPUESTOS Y ACCESORI	OTROS MATERIALES, RE	EQUIPOS MENORES	PRODUCTOS ELABORAD	PRODUCTOS AGROPECU	MATERIAS PRIMAS Y SE	OTROS	SERVICIOS BÁSICOS	ELECTRICIDAD	AGUA	GAS	CORREO	TELEFONÍA FIJA	TELEFONÍA CELULAR	ACCESO A INTERNET	ENLACES DE TELECOMU	OTROS	MANTENIMIENTO Y RE	MANTENIMIENTO Y REP	OTROS	PUBLICIDAD Y DIFUSIÓ	SERVICIOS DE PUBLICID	SERVICIOS DE IMPRESIÓ	SERVICIOS DE ENCUADE	OTROS	SERVICIOS GENERALE	SERVICIOS DE ASEO	CONTRACTOR OF THE PARTY AND THE						
CUE	CODIGO		15-22-04-011-000-000	15-22-04-012-000-000	5-22-04-013-000-000	5-22-04-014-000-000	5-22-04-015-000-000	5-22-04-016-000-000	5-22-04-999-000-000	5-22-05-000-000-000	5-22-05-001-000-000	5-22-05-002-000-000	5-22-05-003-000-000	5-22-05-004-000-000	5-22-05-005-000-000	5-22-05-006-000-000	5-22-05-007-000-000	5-22-05-008-000-000	5-22-05-999-000-000	5-22-06-000-000-000	5-22-06-001-000-000	5-22-06-002-000-000	5-22-06-003-000-000	5-22-06-004-000-000	5-22-06-005-000-000		5-22-06-007-000-000	5-22-06-999-000-000	5-22-07-000-000-000	5-22-07-001-000-000	5-22-07-002-000-000	5-22-07-003-000-000	5-22-07-999-000-000	5-22-08-000-000-000	5-22-08-001-000-000	000 000 000 00 00

PAGINA N° 9 13/08/2018

BALANCE PRESUPUESTARIO DE GASTOS AL MES DE JUNIO DEL 2018

0.000 000	PARCIAL	107	(8) - (9)		1,545,453							104,811	-893.928	OF CASE								-4,073,226						-28,472,416			3,559,052		-400,000		200.000	20000			
000	ACUMULADO	107	(8)				4,762,404		17,003,324		36,080,800	9,799,775	38.787.737	14 100 000	21.458.180	1 310 006	077,710,1	000 754	4 /6,000		1,433,561	13,645,297		13,645,297				34,008,522		5,081,315	14,236,208	14,690,999	5,282,443	3,532,440	1,600,000	150.003			
DACADO	PARCIAL	()	(/)				603,510		8,387,897			1,915,250	1,126,440	000'009	406 440	120 000	20000					4,073,378		4,073,378				9,328,999		2,210,895	7,118,104		2,323,451	723,451	1,600,000				
DOAR	ACUMULADO	(9)	(0)	1 646 460	1,343,433	100.000	4,762,404		17,003,324		36,080,800	9,904,586	37,893,809	14,100,000	21.458.180	1,319,996	accionate.	000 947	4/0,000	1 400 674	1,433,361	9,572,071 W		13,645,297				5,536,106 ₪	210100	5,081,315	17,795,260	14,690,999	4,882,443 √	3,532,440	1,800,000	150,003			
DEVENGADO	PARCIAL	(5)	(6)	1 545 453	1,242,433	012 007	010,500	200 200 0	8,387,897			1,157,311	1,126,440	000,009	406,440	120,000					1000	751		4,073,378				-22,702,469	200 0100	2,210,693	7,118,104	1000	923,451	723,451	800,000				
%OBLIG	A LA FECHA	(4)/(1)	000	80.15	00.00	40.17	49.17	0.00	02.20	22.03	55.47	39.03	42.41	00.09	76.67	4.13	000	15.87	000	20.00	66.61	10.00	0.00	19.99	0.00	0.00	00.0	20.18	10.00	12.33	11.66	44.32	41.01	45.05	36.70	13.02	0.00	000	
ADO	ACUMULADO	(4)		13 818 171	17,010,171	5 704 10A	2,104,124	17 002 224	17,005,524	27 740 571	36,749,361	13,821,035	44,586,917	19,800,000	21,467,360	1,409,996		476,000	and a second	1 433 561	19 105 565	coctcoctoc	2020000	38,303,363			000 000 00	02,480,938	5 081 215	10,100,00	14 500 000	7 077 175	C/1,//6,/	2,192,112	1,835,000	150,003			
OBLIGADO	PARCIAL	(3)		13 818 171	1116010601	603 510	010,000	8 387 807	453.878	660,761	2000,701	3,909,333	496,440		406,440	000,000											200 010 0	2,410,093	2 2 1 0 8 9 5	200000000		759 451	723,431	165,677	000,00				
SALDO	PRESUPUES.	(9)-(1)		13.954.547		6.837.596	0,00,000	929 966 6	490 000	30 173 200	25 505 414	+1+,000,02	161,045,191	18,900,000	6,541,820	32,820,004		2,524,000		5.566.439	47.938.929	Carried Co.	13 865 703	42,002,703			118 072 804	8 200 000	35.418.685	25.013.740	18 300 001	14 569 557	0767 560	3 200 000	2,200,000	1,001,997			
PRESUPUESTO	VIGENTE	(1)		15,500,000		11.600.000		27.000.000	490.000	66 254 000	35 410 000	105 140 000	22,000,000 1	33,000,000	78,000,000	34,140,000		3,000,000		7,000,000	57.511.000 M		\$7 \$11 000	000,1110,00			124 509 000	8,200,000	40,500,000	42,809,000	33 000 000	19.452,000	13 300 000	\$ 000,000	1,000,000	1,152,000			
SIO	INICIAL			10,500,000		11,600,000		13.000.000		89 300 000	38 410 000	60 040 000	14 000 000	19,000,000	10,000,000	33,040,000				12,000,000	40,000,000		40.000.000	000,000,0			000.605.96	8,200,000	40,500,000	42.809.000	5,000,000	10,300,000	4,300,000	000 000 9	2,000,000,000				
	DENOMINACION		SERVICIOS DE MANTEN	SERVICIOS DE MANTEN	SERVICIOS DE MANTE	PASAJES, FLETES Y BOD	SALAS CUNAS Y/O JARD	SERVICIOS DE PAGO Y C	SERVICIOS DE ŞUSCRIPC	SERVICIOS DE PRODUCC	OTROS	ARRIENDOS	ARRIENDO DE TERRENO	APPIENDO DE TENNEINO	ADDIENDO DE EDIFICIOS	ARKIENDO DE VEHICUL	AKKIENDO DE MOBILIA	ARRIENDO DE MAQUINA	ARRIENDO DE EQUIPOS I	OTROS	SERVICIOS FINANCIER	GASTOS FINANCIEROS P	PRIMAS Y GASTOS DE SE	SERVICIOS DE GIROS Y R	GASTOS BANCARIOS	OTROS	SERVICIOS TÉCNICOS	ESTUDIOS E INVESTIGA	CURSOS DE CAPACITACI	SERVICIOS INFORMÁTIC	OTROS	OTROS GASTOS EN BIE	GASTOS MENORES	GASTOS DE REPRESENT	INTERESES MITITAS V R	DERFCHOS V TASAS	CONTRIBILCIONES	CONTINUEDCIONES	
	CODIGO		15-22-08-004-000-000	15-22-08-005-000-000	15-22-08-006-000-000	5-22-08-007-000-000	5-22-08-008-000-000	5-22-08-009-000-000	5-22-08-010-000-000	5-22-08-011-000-000	5-22-08-999-000-000	5-22-09-000-000-000	5-22-09-001-000-000	5-22-09-002-000-	5 22 00 002 000 000	5-22-09-003-000-000	000-000-00-00-000	5-22-09-005-000-000	000-000-900-60-77-9	5-22-09-999-000-000	5-22-10-000-000-000	5-22-10-001-000-000	5-22-10-002-000-000	5-22-10-003-000-000	5-22-10-004-000-000	5-22-10-999-000-000	5-22-11-000-000-000	5-22-11-001-000-000	5-22-11-002-000-000	5-22-11-003-000-000	5-22-11-999-000-000	5-22-12-000-000-000	5-22-12-002-000-000	5-22-12-003-000-000	5-22-12-004-000-000	T		1	

PAGINA N° 10 13/08/2018

REPUBLICA DE CHILE
I. MUNICIPALIDAD DE ALGARROBO
DIRECCION DE FINANZAS

BALANCE PRESUPUESTARIO DE GASTOS AL MES DE JUNIO DEL 2018

CO	CUENTAS	PRESUPUESTO	PRESUPUESTO	SALDO	OBLIG	OBLIGADO	% OBLIG	DEVE	DEVENGADO	DACADO	VUV	DOD DACAD
CODIGO	DENOMINACION	INICIAL	VIGENTE	PRESUPUES.	PARCIAL	ACUMULADO	ALA	PARCIAL	ACUMULADO	PARCIAL	ACUMULADO	PARCIAL
				57			FECHA					
000 000 0	and our coast monder of a co		(1)	(9)-(1)	(3)	(4)	(4)/(1)	(5)	(9)	(2)	(8)	(8) - (9)
5-23-00-000-000-000	C X P PRESTACIONES DE						00.00					
5-23-01-000-000-000	PRESTACIONES PREVIS						00.0					
5-23-01-004-000-000	DESAHUCIOS E INDEMNI						00.0					
5-23-03-000-000-000	PRESTACIONES SOCIA						0.00					
5-23-03-001-000-000	INDEMNIZACIÓN CARGO						00.00					
5-23-03-004-000-000	OTRAS INDEMNIZACION			,			0.00			,		
5-24-00-000-000-000	C X P TRANSFERENCIA	1,234,740,000	1,701,000,000	753,923,961	54.807.696	1.545.032.447	90.83	52.909.705	947.076.039	49 201 717	911 CAD CAO	A 633 024
5-24-01-000-000-000	AL SECTOR PRIVADO	153,300,000	163,600,000	122,053,099	32,386,959	44.169.977	27.00	30.488.968	41.546.901	30 853 983	40 985 980	560 021
5-24-01-001-000-000	FONDOS DE EMERGENCI	10,000,000	5,000,000	5,000,000			00.00		The state of the s	and and a	00/600/60	170000
5-24-01-002-000-000	EDUCACIÓN - PERSONA						0.00					
5-24-01-003-000-000	SALUD - PERSONAS JURI						000					
5-24-01-004-000-000	ORGANIZACIONES COM	20,000,000	20,000,000	20,000,000			0.00					
5-24-01-005-000-000	OTRAS PERSONAS JURÍD		13,500,000	3,000,000	10,500,000	10,500,000	77.78	10.500.000	10 500 000	10 500 000	10 500 000	
5-24-01-006-000-000	VOLUNTARIADO			1			0.00		oo foo afo	20,000,01	000,000,01	
5-24-01-007-000-000	ASISTENCIA SOCIAL A P	101,500,000	101,500,000	72,477,045	21,886,959	31,646,031	31.18	19,988,968	29.022.955	19 988 968	29 022 955	
5-24-01-008-000-000	PREMIOS Y OTROS	21,800,000	23,600,000	21,576,054		2,023,946	8.58		2,023,946	365,015	1 463 025	560 921
5-24-01-009-000-000	EDUCACION PREBASICA						00.00			and the same of th	20,000,00	
5-24-01-999-000-000	OTRAS TRANSFERENCIA						00.00					
5-24-03-000-000-000	A OTRAS ENTIDADES	1,081,440,000	1,537,400,000	631,870,862	22,420,737	1,500,862,470	97.62	22,420,737	905,529,138	18.347.734	901.456.135	4.073.003
5-24-03-001-000-000	A LA JUNTA NACIONAL						00.00				Continue	Control
5-24-03-002-000-000	A LOS SERVICIOS DE SA		2,000,000	160,819	94,772	1,381,909	69.10	94,772	1.381,909	94.772	1.381.909	
5-24-03-002-001-000	MULTA LEY DE ALCOHO		2,000,000	160,819	94,772	1,381,909	69.10	94,772	1,381,909	94,772	1.381.909	
5-24-03-080-000-000	A LAS ASOCIACIONES	1,440,000	2,000,000	2,000,000			00.00				confined.	
5-24-03-080-001-000	A LA ASOCIACION CHILE						00.00					
5-24-03-080-002-000	A OTRAS ASOCIACIONES	1,440,000	2,000,000	,			0.00					
5-24-03-090-000-000	AL FONDO COMUN MUN		420,400,000	-9,328,847	15,218,480	429,728,847	102.22	15,218,480	429,728,847 V	15.218.480	429.728.847	
5-24-03-090-001-000	APORTE ANO VIGENTE		420,400,000	-9,328,847	15,218,480	429,728,847	102.22	15,218,480	429,728,847	15.218.480	429 728 847	
5-24-03-090-002-000	APORTE OTROS AÑOS						0.00			201621	100000000000000000000000000000000000000	
5-24-03-090-003-000	INTERESES Y REAJUSTE						0.00					
5-24-03-091-000-000	AL FONDO COMUN MUN						0.00					
5-24-03-091-001-000	APORTE ANO VIGENTE						00.00					
5-24-03-091-002-000	APORTE OTROS AÑOS						00.00					
5-24-03-091-003-000	INTERESES Y REAJUSTE						0.00					
24-03-092-000-000	AL FONDO COMUN MUN		12,000,000	4,301,068	426,421	7,698,932	64.16	426,421	7,698,932	426,421	7,698,932	
0-74-03-037-001-000	Multas Art. 14 Nº 6. Inc. 1º			The second secon	THE RESERVE THE PARTY OF THE PA		000					

PAGINA N° 11 13/08/2018

BALANCE PRESUPUESTARIO DE GASTOS AL MES DE JUNIO DEL 2018

	CUENTAS	PRESUPUESTO	PRESUPUESTO	SALDO	OBLIGADO	GADO	% OBLIG	DEVENGADO	IGADO	PAGADC	ADO	POR PAGAR
CODIGO	DENOMINACION	INICIAL	VIGENTE	PRESUPUES.	PARCIAL	ACUMULADO	A LA FECHA	PARCIAL	ACUMULADO	PARCIAL	ACUMULADO	PARCIAL
			(1)	(9)-(1)	(3)	(4)	(4)/(1)	(5)	(9)	(2)	(8)	(8) - (9)
5-24-03-092-002-000	Multas art. 14 N°6 Inc. 2 Ley		12,000,000	4,301,068	426,421	7,698,932	64.16	426.421	7.698 932	107 406	7 698 932	(0) (0)
5-24-03-092-003-000	Multas art. 42 decreto 900 de						00.00			121	700,000,	
5-24-03-099-000-000	A OTRAS ENTIDADES PÚ	20,000,000	31,000,000	13,019,535	6,643,223	17,980,465	58.00	6.643.223	17.980.465	2 570 220	13 907 462	4 073 003
5-24-03-100-000-000	A OTRAS MUNICIPALIDA		10,000,000	8,927,683	37,841	1,072,317	10.72	37.841	1.072.317	37.841	1 072 317	1,00,000
5-24-03-101-000-000	A SERVICIOS INCORPOR	1,060,000,000	1,060,000,000	712,333,332		1.043,000,000	98.40		347 666 668	110,10	112,210,1	100 000 000
5-24-03-101-001-000	A EDUCACIÓN	000,000,009	600,000,000	300,000,000		600,000,000	100.00		300,000,000	1	300,000,000	-100,000,000
5-24-03-101-002-000	A SALUD	460,000,000	460,000,000	312,333,332		443,000,000	96 30		147 666 668		147 666 669	
5-24-03-101-003-000	A CEMENTERIOS						0000		000,000,111		147,000,000	
5-24-07-000-000-000	ORGANISMOS INTERN						0.00					
5-24-07-001-000-000	A MERCOCIUDADES						0.00					
5-24-07-099-000-000	A OTROS ORGANISMOS I						000					
5-25-00-000-000-000	C X P INTEGROS AL FIS						0.00					
5-25-01-000-000-000	IMPUESTOS						000					
5-26-00-000-000-000	C X P OTROS GASTOS C	30,000,000	75,000,000	45,941,433	9,182,595	29.026.829	38.70	9.182.595	29.058.567	8 701 517	79 570 504	470 063
5-26-01-000-000-000	DEVOLUCIONES		20,000,000	12,352,833	7,153,195	7,615,429	38.08	7.153.195	7,647,167	6674132	7 168 104	470 063
2-26-02-000-000-000	COMPENSACIONES PO	20,000,000	45,000,000	24,350,000	1,700,000	20,650,000	45.89	1,700,000	20,650,000	1.700.000	20.650.000	Cookers
2-26-04-000-000-000	APLICACIÓN FONDOS	10,000,000	10,000,000	9,238,600	329,400	761,400	7.61	329,400	761.400	329.400	761 400	
5-26-04-001-000-000	ARANCEL AL REGISTRO		1,000,000	238,600	329,400	761,400	76.14	329,400	761 400	329 400	761 400	
5-26-04-003-000-000	APLICACIÓN COBROS JU						00.00		201600	277,100	001,100	
5-26-04-999-000-000	APLICACIÓN OTROS FON	10,000,000	000,000,6	000,000,6			00.00					
5-29-00-000-000-000	C X P ADQUISICIÓN DE	208,422,000	81,322,000	\$ 57,078,396	3,748,481	44,841,125	55.14		24,243,604	423.949	24.243.604	
5-29-01-000-000-000	TERRENOS						0000			C. Chart	- coforate	
5-29-02-000-000-000	EDIFICIOS						0.00					
5-29-03-000-000-000	VEHÍCULOS						0.00					
5-29-04-000-000-000	MOBILIARIO Y OTROS	48,192,000	13,192,000	7,295,799		6,210,183	47.08		5.896.201		5 896 201	
2-29-02-000-000-000	MAQUINAS Y EQUIPOS	111,530,000	33,630,000	28,226,878		13,197,612	39.24		5.403.122		5.403.122	
5-29-05-001-000-000	MAQUINAS Y EQUIPOS D	330,000	1,530,000	1,530,000			00.00				and Coate	
5-29-05-002-000-000	MAQUINARIAS Y EQUIP	108,500,000	26,000,000	20,876,526		12,917,964	49.68		5.123.474		5 123 474	
5-29-05-999-000-000	OTRAS	2,700,000	6,100,000	5,820,352		279,648	4.58		279.648		279 648	
2-29-06-000-000-000	EQUIPOS INFORMÁTIC	19,300,000	22,300,000	9,355,719	3,748,481	17,039,720	76.41		12.944.281 ∨	423.949	12.944.281	
5-29-06-001-000-000	EQUIPOS COMPUTACION	19,300,000	22,300,000	9,255,959	3,748,481	17,039,720	76.41	092'66	13.044.041	423,949	12 944 281	092 66
2-29-06-002-000-000	EQUIPOS DE COMUNICA						0.00					20162
2-29-07-000-000-000	PROGRAMAS INFORMÁ	3,500,000	3,500,000	3,500,000			0.00					
5-29-07-001-000-000	PROGRAMAS COMPUTA	3,500,000	3,500,000	3,500,000			0.00					
5-29-07-002-000-000	SISTEMA DE INFORMACI						000					

PAGINA N° 12 13/08/2018

BALANCE PRESUPUESTARIO DE GASTOS AL MES DE JUNIO DEL 2018

	SALDO	ON OBLIC		OUT ON		-	
OTROS ACTIVOS NO FIN 25,900,000 8,700,000 4,90	PARCIAL	MULADO	PARC	IAL ACUMULADO	PAC	PAGADO L ACUMULADO	POR PAGAR PARCIAL
CX P ADQUISICTION DE			(5)	(9)	(4)	107	100
COMPRA DESIGNATION DE		8.393.610 96.48		(0)	(2)	(8)	(8) - (9)
COMPRA DE TITULOS							
DEPOSITOS A PLAZO		00.0					
COMPRA DE FONDOS MU		0.00					
BONOS O PAGARES COMPRADE		0.00					
OTROS		0.00					
COMPRA DE ACCIONES COMPRA DE ACCIONES OTROS ACTIVOS FINAN 325,777,000 277,777,000 42,455,768 30,579,188 1 C X P INICIATIVAS DE I 82,822,000 82,822,000 42,162,931 20,296,460 GASTOS ADMINISTRATI 82,822,000 194,955,000 42,162,931 20,296,460 CONSULTORIAS 242,955,000 194,955,000 23,955,000 10,282,728 1 CONSULTORIAS 171,000,000 171,000,000 23,955,000 23,955,000 10,282,728 1 CONSULTORIAS 171,000,000 171,000,000 23,955,000 28,237,837 10,282,728 1 CONSULTORIAS 171,000,000 171,000,000 28,237,837 10,282,728 1 CONSULTORIAS 171,000,000 171,000,000 28,237,837 10,282,728 1 CONSULTORIAS 171,000,000 171,000,000 28,237,837 10,282,728 1 POR ANTICIPOS A CONSULTORIA A PLAZO 64,723,000 54,723,000 36,493,000 54,723,000 A LOS SERVICIOS REGIO 64,723,000		0.00					
CX P INICIATIVOS FINAN 325,777,000 277,777,000 94,355,768 30,579,188 1 CX P INICIATIVAS DE I 325,777,000 277,777,000 42,162,931 20,296,460 GASTUDIOS BASICOS 82,822,000 82,822,000 42,162,931 20,296,460 CONSULTORIAS 242,955,000 194,955,000 23,955,000 10,282,728 GASTOS ADMINISTRATI 71,955,000 23,955,000 23,955,000 10,282,728 GASTOS ADMINISTRATI 71,955,000 171,000,000 28,237,837 10,282,728 GONSULTORIAS 171,000,000 171,000,000 28,237,837 10,282,728 CONSULTORIAS 171,000,000 171,000,000 28,237,837 10,282,728 EQUIPOS 171,000,000 171,000,000 28,237,837 10,282,728 FQUIPOS 181POTECARIOS 10,282,728 10 POR ANTICIPOS ACO 10,000,000 24,723,000 36,493,000 36,493,000 A LISECTOR PRIVADO 40,723,000 54,723,000 36,493,000 36,493,000 PROGRAMA MEJORAMIE 64,723,000		0.00					
C X P INICIATIVAS DE I 325,777,000 277,777,000 94,355,768 30,579,188 1 ESTUDIOS BÁSICOS 82,822,000 82,822,000 42,162,931 20,296,460 CONSULTORIAS 242,955,000 194,955,000 23,955,000 PROYECTOS 242,955,000 194,955,000 23,955,000 GASTOS ADMINISTRATI 71,955,000 23,955,000 23,955,000 TERRENOS 171,000,000 171,000,000 28,237,837 10,282,728 GASTOS ADMINISTRATI 71,955,000 171,000,000 28,237,837 10,282,728 1 CONSULTORIAS 171,000,000 171,000,000 28,237,837 10,282,728 1 EQUIPAMIENTO EQUIPOS 171,000,000 171,000,000 28,237,837 10,282,728 1 EQUIPAMENTO EQUIPOS 171,000,000 171,000,000 28,237,837 10,282,728 1 POR ANTICIPOS PRESTAMOS 171,000,000 28,723,000 36,493,000 4 4 A LOS SERVICIOS EQUIPAMENTO 64,723,000 54,723,000 <		0000					
ESTUDIOS BÁSICOS 27,777,000 42,162,931 20,296,460 GASTOS ADMINISTRATI 82,822,000 82,822,000 42,162,931 20,296,460 CONSULTORIAS 242,955,000 194,955,000 23,955,000 20,296,460 PROYECTOS 71,955,000 23,955,000 23,955,000 23,955,000 GASTOS ADMINISTRATI 71,955,000 23,955,000 23,955,000 TERRENOS 171,000,000 171,000,000 28,237,837 10,282,728 11 CONSULTORIAS 171,000,000 171,000,000 28,237,837 10,282,728 11 EQUIPOS VEHICULOS VEHICULOS CX P PRESTAMOS ACRECIA PRINTAS							
CONSULTORIAS S2,822,000 82,822,000 42,162,931 20,296,460 20,000	30,579,188	183,421,232 66.03	30,579,188	183,421,232	30.579.188	183 471 737	
CONSULTORIAS 82,822,000 82,822,000 42,162,931 20,296,460 PROYECTOS CONSULTORIAS 242,955,000 194,955,000 53,192,837 10,282,728 1 CONSULTORIAS TERRENOS TERRENO	20,296,460	40,659,069 49.09	20,296,460	40.659.069	20.296.460	40 650 060	
CONSULTORIAS 82,822,000 42,162,931 20,296,460 42,162,931 20,296,460 42,162,931 20,296,460 42,162,931 20,296,460 42,102,837 10,282,728 1		00:00			on to retor	CON'CON'OL	
TROTECTORS TROTECTORS Transport Tr	20,296,460	40,659,069 49.09	20 296 460	40 650 060	20 206 460	40 750 070	
CONSULTORIAS	10.282.728		10 363 736	600,600,04	70,290,400	40,629,069	
CONSULTORIAS			10,797,179	147,/07,163	10,282,728	142,762,163	
TERRENOS TERRENOS TOTI,000,000 TOTI,000,000	23 955 000	0.00					
OBRAS CIVILES 171,000,000 171,000,000 28,237,837 10,282,728 EQUIPOS VEHICULOS 10,282,728 10,282,728 VEHICULOS VEHICULOS 10,282,728 OTROS GASTOS CX P PRESTAMOS 10,282,728 HIPOTECARIOS CX P PRESTAMOS 10,282,728 POR ANTICIPOS A CO POR ANTICIPOS POR 10,282,723,000 POR VENTAS A PLAZO 64,723,000 36,493,000 A L SECTOR PRIVADO 64,723,000 54,723,000 A LOS SERVICIOS REGIO 64,723,000 54,723,000 PROGRAMA PAVIMENTO 64,723,000 54,723,000 PROGRAMA REHABILIT 18,263,000 PROYECTOS URBANOS 18,263,000		0.00					
EQUIPOS EQUIPOS C X P PRÉSTAMOS C X P PRESTAMOS C X P PRESTAMOS C X P TRANSFERENCIA C X TRANSFERENCIA C X TRANSFER	10 202 720		4				
EQUIPOS VEHICULOS VEHICULOS OTROS GASTOS C X P PRÉSTAMOS HIPOTECARIOS POR ANTICIPOS A CO POR ANTICIPOS POR POR VENTAS A PLAZO C X P TRANSFERENCIA 64,723,000 54,723,000 54,723,000 54,723,000 54,723,000 54,723,000 54,723,000 54,723,000 54,723,000 54,723,000 54,723,000 54,723,000 PROGRAMA MEJORAMIE PROGRAMA REHABILIT PROYECTOS URBANOS	10,202,120	~	10,282,728	142,762,163	10,282,728	142,762,163	
VEHICULOS VEHICULOS OTROS GASTOS C X P PRÉSTAMOS HIPOTECARIOS C X P PRÉSTAMOS HIPOTECARIOS CONTROS GASTOS POR ANTICIPOS A CO C X P TRANSFERENCIA POR ANTICIPOS POR C X P TRANSFERENCIA POR VENTAS A PLAZO 64,723,000 C X P TRANSFERENCIA 64,723,000 A LOS SERVICIOS REGIO 64,723,000 A LOS SERVICIOS REGIO 64,723,000 PROGRAMA PAVIMENTO 64,723,000 PROGRAMA MEJORAMIE 54,723,000 PROGRAMA REHABILIT PROGRAMA REHABILIT PROYECTOS URBANOS PROYECTOS URBANOS		00:0					
OTROS GASTOS C X P PRÉSTAMOS HIPOTECARIOS C X P PRÉSTAMOS POR ANTICIPOS A CO POR ANTICIPOS POR POR VENTAS A PLAZO 64,723,000 54,723,000 AL SECTOR PRIVADO 64,723,000 54,723,000 A LOS SERVICIOS REGIO 64,723,000 54,723,000 PROGRAMA PAVIMENTO 64,723,000 54,723,000 PROGRAMA MEJORAMIE 64,723,000 54,723,000 PROGRAMA REHABILIT PROGRAMA REHABILIT PROYECTOS URBANOS PROYECTOS URBANOS		0.00					
C X P PRÉSTAMOS HIPOTECARIOS		0.00					
HIPOTECARIOS		00.00					
POR ANTICIPOS A CO POR ANTICIPOS POR 64,723,000 54,723,000 36,493,000 C X P TRANSFERENCIA 64,723,000 54,723,000 36,493,000 A LOS SERVICIOS REGIO 64,723,000 54,723,000 36,493,000 PROGRAMA PAVIMENTO 64,723,000 54,723,000 18,263,000 PROGRAMA MEJORAMIE 64,723,000 54,723,000 18,263,000 PROGRAMA REHABILIT PROYECTOS URBANOS 18,263,000		0000					
POR ANTICIPOS POR FOR VENTAS A PLAZO 64,723,000 54,723,000 36,493,000 AL SECTOR PRIVADO 64,723,000 54,723,000 36,493,000 A OTRAS ENTIDADES P 64,723,000 54,723,000 36,493,000 A LOS SERVICIOS REGIO 64,723,000 54,723,000 36,493,000 PROGRAMA PAVIMENTO 64,723,000 54,723,000 18,263,000 PROGRAMA REHABILIT PROGRAMA REHABILIT PROYECTOS URBANOS		0000					
POR VENTAS A PLAZO 54,723,000 36,493,000 C X P TRANSFERENCIA 64,723,000 54,723,000 36,493,000 A L SECTOR PRIVADO 64,723,000 54,723,000 36,493,000 A LOS SERVICIOS REGIO 64,723,000 54,723,000 36,493,000 PROGRAMA PAVIMENTO 64,723,000 54,723,000 18,263,000 PROGRAMA REHABILIT PROGRAMA REHABILIT PROYECTOS URBANOS		0000					
CX P TRANSFERENCIA 64,723,000 54,723,000 36,493,000 AL SECTOR PRIVADO AOTRAS ENTIDADES P 64,723,000 54,723,000 36,493,000 A LOS SERVICIOS REGIO 64,723,000 54,723,000 36,493,000 PROGRAMA PAVIMENTO 64,723,000 54,723,000 18,263,000 PROGRAMA MEJORAMIE PROGRAMA REHABILIT PROYECTOS URBANOS		00'0					
AL SECTOR PRIVADO 64,723,000 54,723,000 36,493,000 A LOS SERVICIOS REGIO 64,723,000 54,723,000 36,493,000 PROGRAMA PAVIMENTO 64,723,000 54,723,000 18,263,000 PROGRAMA MEJORAMIE PROGRAMA REHABILIT PROGRAMA REHABILIT							
A OTRAS ENTIDADES P 64,723,000 54,723,000 36,493,000 A LOS SERVICIOS REGIO 64,723,000 54,723,000 36,493,000 PROGRAMA PAVIMENTO 64,723,000 54,723,000 18,263,000 PROGRAMA MEJORAMIE PROGRAMA REHABILIT PROGRAMA REHABILIT				18,230,000	18,230,000	36,460,000	-18,230,000
A LOS SERVICIOS REGIO 64,723,000 54,723,000 36,493,000		74 600 000 000 000					
PROGRAMA PAVIMENTO 64,723,000 54,723,000 18,263,000 PROGRAMA MEJORAMIE PROGRAMA REHABILIT PROYECTOS URBANOS				18,230,000	18,230,000	36,460,000	-18,230,000
PROGRAMA MEJORAMIE PROGRAMA REHABILIT PROYECTOS URBANOS				18,230,000	18,230,000	36,460,000	-18,230,000
		_	18,230,000	36,460,000	18,230,000	36,460,000	
		0.00					
1		00.0					
		0.00					

REPUBLICA DE CHILE I. MUNICIPALIDAD DE ALGARROBO DIRECCION DE FINANZAS

BALANCE PRESUPUESTARIO DE GASTOS AL MES DE JUNIO DEL 2018

POR PAGAR	PARCIAL	(8) - (9)		46.984.481									46.984.481		46.984.481			-885,332,503
OO	ACUMULADO	(8)		85.008.669									85.008.669		82,342,950	2,665,719		3.669.263.201
PAGADO	PARCIAL	(7)																457.247.615
3ADO	ACUMULADO	(9)		131.993.150									131.993.150		129,327,431	2,665,719		2.783.930.698
DEVENGADO	PARCIAL	(5)																111.887.327
% OBLIG	A LA FECHA	(4)/(1)	00.00	08.66	00.0	0.00	0.00	00.00	0.00	0.00	00.00	00.00	08.66	00.00	08.66	99.84	0.00	06.09
	ACUMULADO	(4)		131,993,150									131,993,150		129,327,431	2,665,719		4,702,952,440
OBLIGADO	PARCIAL	(3)																422,456,772
SALDO	PRESUPUES.	(9)-(1)		265,850									265,850		261,569	4,281	126,284,000	4.939.014.302
PRESUPUESTO	VIGENTE	(1)		132,259,000									132,259,000		129,589,000	2,670,000	126,284,000	7,722,945,000
PRESUPUESTO 1	INICIAL			57,259,000									57,259,000		57,259,000			7,161,984,000
CUENTAS	DENOMINACION		A OTRAS ENTIDADES PÚ	C X P SERVICIO DE LA	AMORTIZACIÓN DEUD	EMPRÉSTITOS	CRÉDITOS DE PROVEED	EMPRÉSTITOS	CRÉDITOS DE PROVEED	OTROS GASTOS FINAN	EMPRÉSTITOS	CRÉDITOS DE PROVEED	DEUDA FLOTANTE	GASTOS EN PERSONAL	GASTOS EN FUNCIONAM	INVERSION REAL	SALDO FINAL DE CAJA	
CUE	CODIGO		15-33-03-099-000-000	15-34-00-000-000-000	15-34-01-000-000-000	15-34-01-002-000-000	15-34-01-003-000-000	15-34-03-002-000-000	15-34-03-003-000-000	15-34-05-000-000-000	15-34-05-002-000-000	15-34-05-003-000-000	15-34-07-000-000-000	5-34-07-001-000-000	15-34-07-002-000-000	5-34-07-003-000-000	2-35-00-000-000-000	OTAL

PAGINA N° 1 13/08/2018

BALANCE PRESUPUESTARIO DE INGRESOS AL MES DE JUNIO DEL 2018

	CUENIAS	PRESUPUESTO	PRESUPUESTO	SALDO	OBLI	OBLIGADO	DEVENGADO	GADO	PERC	PERCIBIDO	POR PERCIBIR
CODIGO	DENOMINACION	INICIAL	VIGENTE	PRESUPUES.	PARCIAL	ACUMULADO	PARCIAL	ACUMULADO	PARCIAL	ACUMULADO	A LA FECHA
000 000 000 000 00	No. of the Control of		(1)	(9)-(1)	(3)	(4)	. (5)	(9)	(7)	(8)	(8) - (9)
2-00-000-000-00-00	DEUDORES PRESUPUESTARI	7,161,984,000	7,722,945,000	3,088,086,497			562,209,570	4,634,858,503	562,209,570	4,634,858,503	
2-03-00-000-000-000	C X C TRIBUTOS SOBRE EL U	4,718,000,000	4,782,000,000	2,084,154,028			411,208,450	2,697,845,972	411,208,450	2,697,845,972	,
5-03-01-000-000-000	PATENTES Y TASAS POR DER	2,382,000,000	2,446,000,000	1,154,060,761			144,546,705	1,291,939,239	144,546,705	1,291,939,239	-
5-03-01-001-000-000	PATENTES MUNICIPALES	750,000,000	750,000,000	421,679,670			5,394,226	328,320,330	5.394.226		,
5-03-01-001-001-000	DE BENEFICIO MUNICIPAL	750,000,000	750,000,000	421,679,670			5.394.226	328,320,330	5 394 226		
5-03-01-001-002-000	DE BENEFICIO FONDO COMÚ								Oracle Colo	o colonolono	
5-03-01-002-000-000	DERECHOS DE ASEO	1,010,000,000	1,010,000,000	503,553,029			109.145.236	506 446 971	109 145 236	506 446 971	1
5-03-01-002-001-000	EN IMPUESTO TERRITORIAL	770,000,000	770,000,000	414,714,004			94.541.865	355 285 996	94 541 865		
5-03-01-002-002-000	EN PATENTES MUNICIPALES	70,000,000	70,000,000	22,994,704			514.578	47.005.296	514 578	47 005 296	
5-03-01-002-003-000	COBRO DIRECTO	170,000,000	170,000,000	65,844,321			14 088 793	104 155 679	14 088 793	104 155 679	1
5-03-01-003-000-000	OTROS DERECHOS	382,000,000	382,000,000	211,396,040			20 416 658	170 603 960	20,000,00	170,603,060	
5-03-01-003-001-000	URBANIZACIÓN Y CONSTRUCC	220,000,000	220,000,000	125,785,573			11 701 573	94 214 427	11 701 573	04 214 427	1
5-03-01-003-002-000	PERMISOS PROVISORIOS	2,000,000	2,000,000	998.134			23.769	1 001 866	23.760	1 001 866	
5-03-01-003-003-000	PROPAGANDA	30,000,000	30,000,000	12,565,078			77.823	17 434 922	77.823		
5-03-01-003-004-000	TRANSFERENCIA DE VEHÍCUL	30,000,000	30,000,000	11,823,114			3 124 880	18 176 886	3 174 880		
5-03-01-003-999-000	OTROS	100,000,000	100,000,000	60,224,141			5 488 613	39 775 859	5 488 613	30 775 850	
5-03-01-004-000-000	DERECHOS DE EXPLOTACIÓN	160,000,000	224,000,000	-3,099,972			135,780	227.099.972	135 780	2	
5-03-01-004-001-000	CONCESIONES	160,000,000	224,000,000	-3,099,972			135,780	227,099,972	135 780		
5-03-01-999-000-000	OTRAS	80,000,000	80,000,000	20,531,994			9,454,805	59,468,006	9 4 5 4 8 0 5	59 468 006	
5-03-02-000-000-000	PERMISOS Y LICENCIAS	735,000,000	735,000,000	-15,055,732			10,418,510	750.055.732	10,418,510	750.055.732	1
5-03-02-001-000-000	PERMISOS DE CIRCULACIÓN	700,000,000	700,000,000	-25,430,919			6,468,740	725,430,919	6,468,740	725.430.919	
5-03-02-001-001-000	DE BENEFICIO MUNICIPAL	260,000,000	260,000,000	-12,037,036			2,425,780	272,037,036	2,425,780	272,037,036	
5-03-02-001-002-000	DE BENEFICIO FONDO COMU	440,000,000	440,000,000	-13,393,883			4,042,960	453,393,883	4,042,960	453,393,883	
2-03-03-007-000-000	CICENCIAS DE CONDUCIR Y SI	30,000,000	30,000,000	8,476,043			3,482,250	21,523,957	3,482,250	21,523,957	
2-03-07-5466-000	UIROS	2,000,000	5,000,000	1,899,144			467,520	3,100,856	467,520	3,100,856	/
5-03-03-000-000-000	PARTICIPACION EN IMPUEST	1,600,000,000	1,600,000,000	944,462,899			256,243,235	655,537,101	256,243,235	655,537,101	/
000-000-000-00-00-00-00-00-00-00-00-00-	OTROS TRIBUTOS	1,000,000	1,000,000	001'989				313,900		313,900	
000-000-000-00-co-c	C.X.C. TRANSFERENCIAS COR	195,520,000	195,520,000	142,043,021				53,476,979		53,476,979	
2-02-01-000-000-000	DEL SECTOR PRIVADO										
2-02-01-001-000-000	TRANSFERENCIAS CORRIENTE										
2-02-03-000-000-000	DE OTRAS ENTIDADES PÚBLI	195,520,000	195,520,000	142,043,021				53,476,979		53.476.979	
5-05-03-002-000-000	DE LA SUBSECRETARIA DE	150,520,000	150,520,000	116,588,792				33,931,208		33 931 208	
5-05-03-002-001-000	FORTALECIMIENTO DE LA GES										
5-05-03-002-002-000	COMPENSACION POR VIVIEND										
-02-03-007-222-000	OTKAS TRANSFERENCIAS COR	150,520,000	150,520,000	116,588,792				33 931 208		33 031 208	

PAGINA N° 2 13/08/2018

BALANCE PRESUPUESTARIO DE INGRESOS AL MES DE JUNIO DEL 2018

I. MUNICIPALIDAD DE ALGARROBO

REPUBLICA DE CHILE

DIRECCION DE FINANZAS

A LA FECHA PERCIBIR (8) - (9)ACUMULADO 19,545,771 19,545,77 8 PERCIBIDO PARCIAL 0 ACUMULADO 19,545,771 19,545,771 9 DEVENGADO PARCIAL (5) ACUMULADO 4 OBLIGADO PARCIAL 3 25,454,229 25,454,229 ,000,000 ,000,000 PRESUPUES. SALDO (1) +(0)PRESUPUESTO | PRESUPUESTO 45,000,000 45,000,000 1,000,000 1,000,000 VIGENTE 45,000,000 45,000,000 1,000,000 1,000,000 INICIAL Subvencion para Educacion Especial Subvencion Escolar Preferencial Ley Fondo de Apoyo a la Educacion Pub DE LA JUNTA NACIONAL DE JA CONVENIOS EDUCACIÓN PRE SUBVENCIÓN MENORES EN SIT SUBVENCIÓN DE ESCOLARIDA PATENTES ACUICOLAS LEY Nº DE LA SUBSECRETARÍA DE ED ANTICIPOS DE LA SUBVENCIÓ OTRAS TRANSFERENCIAS COR ARRIENDO DE ACTIVOS NO F C X C INGRESOS DE OPERACI BONIFICACIÓN ADICIONAL LE 2% SUBVENCION PARA ACTIVI DE OTRAS ENTIDADES PÚBLIC PARTICIPACIÓN DE UTILIDA ATENCIÓN PRIMARIA LEY Nº 1 ANTICIPOS DEL APORTE ESTA DE LA MUNICIPALIDAD A SER **OTRAS RENTAS DE LA PROPI** 2% SUBVENCION PARA ACTIVI DE OTRAS MUNICIPALIDADES C X C RENTAS DE LA PROPIE DEL SERVICIO NACIONAL DE DEL SERVICIO DE SALUD DE GOBIERNO REGIONAL DENOMINACION Subvencion Fiscal Mensual APORTES AFECTADOS DEL TESORO PÚBLICO VENTA DE BIENES OTROS APORTES DIVIDENDOS INTERESES MUNICIPAL CUENTAS 5-05-03-003-000-000 5-05-03-003-002-002 5-05-03-003-003-000 5-05-03-004-000-000 5-05-03-005-000-000 5-05-03-003-001-000 5-05-03-003-001-002 5-05-03-003-002-000 5-05-03-003-002-999 5-05-03-004-001-000 5-05-03-005-001-000 5-05-03-006-000-000 5-05-03-006-001-000 5-05-03-006-002-000 5-05-03-006-003-000 5-05-03-007-004-000 5-05-03-007-999-000 15-05-03-008-000-000 5-05-03-007-000-000 5-05-03-007-001-000 5-05-03-008-001-000 5-05-03-008-002-000 5-05-03-099-000-000 5-05-03-100-000-000 15-05-03-101-000-000 000-000-000-00-90-51 15-06-01-000-000-000 15-06-02-000-000-000 15-06-04-000-000-000 15-06-99-000-000-000 15-07-000-000-000 15-07-01-000-000-000 5-05-03-003-001-001 5-05-03-003-002-001 15-06-03-000-000-000 CODIGO RESUPUESTO

PAGINA N° 3 13/08/2018

REPUBLICA DE CHILE

I. MUNICIPALIDAD DE ALGARROBO

DIRECCION DE FINANZAS

BALANCE PRESUPUESTARIO DE INGRESOS AL MES DE JUNIO DEL 2018

POR	LADO A LA FECHA	(8) - (9)		727,368,457	20,034,617	20,034,617		190,256,780	133,132,295	133,131,782			513	8,275,726		8,275,726			2,151,506	1,434,324	3,926,481	23,482,804		17,853,644	468,563,994 V	468,563,994					1,848,321	1,848,321			46,664,745	4612 235
PERCIBIDO	ACUMULADO	(8)											52																							
PEF	PARCIAL	(7)		150,693,737	1,180,881	1,180,881		14,485,271	12,183,809	12,183,757			5	118,845		118,845			299,290	199,529	76,061	232,936		1,374,801	134,286,297	134,286,297					24,30	24,300			716,988	716 988
GADO	ACUMULADO	(9)		727,368,457	20,034,617	20,034,617		190,256,780	133,132,295	133,131,782			513	8,275,726		8,275,726			2,151,506	1,434,324	3,926,481	23,482,804		17,853,644	468,563,994	468,563,994					1,848,321	1,848,321			46,664,745	4612 235
DEVENGADO	PARCIAL	(5)		150,693,737	1,180,881	1,180,881		14,485,271	12,183,809	12,183,757			52	118,845		118,845			299,290	199,529	190'92	232,936		1,374,801	134,286,297	134,286,297					24,300	24,300			716,988	716 988
OBLIGADO	ACUMULADO	(4)																																		
OBLI	PARCIAL	(3)																																		
SALDO	PRESUPUES.	(9)-(1)		444,595,543	15,965,383	15,965,383		92,707,220	77,811,705	63,312,218			14,499,487	224,274		224,274			4,368,494	565,676	11,073,519	1,517,196		-2,853,644	331,436,006	331,436,006					-848,321	-848,321			5,335,255	5 387 765
PRESUPUESTO	VIGENTE	(1)		1,171,964,000	36,000,000	36,000,000		282,964,000	210,944,000	196,444,000			14,500,000	8,500,000		8,500,000			6,520,000	2,000,000	15,000,000	25,000,000		15,000,000	800,000,000	800,000,000					1,000,000	1,000,000			52,000,000	10 000 000
PRESUPUESTO	INICIAL			1,148,964,000	36,000,000	36,000,000		282,964,000	210,944,000	196,444,000			14,500,000	8,500,000		8,500,000			6,520,000	2,000,000	15,000,000	25,000,000		15,000,000	800,000,000	800,000,000									30,000,000	10 000 000
CUENTAS	DENOMINACION	CONTRACTOR OF THE CONTRACTOR	VENTA DE SERVICIOS	C X C OTROS INGRESOS COR	RECUPERACIONES Y REEMB	ART.4 LEY N° 19.345 Y LEY N° 1	ART.12 LEY N° 18.196 Y LEY N°	MULTAS Y SANCIONES PECU	MULTAS - DE BENEFICIO MUNI	Multas Ley de Transito	Multas Art. 14 N°6 Inc. 2 ley 18695	Multas Art. 42 Decreto Nº 900 de 19	Otras Multa Beneficio Municipal	MULTAS- DE BENEFICIO FOND	Multa Art. 14 Nº6 inc. 1º ley nº 18.6	Multa Art. 14 N°6 inc 2° ley n°18.69	Multa Art. 42 decreto nº 900 de 199	Otras Multas de Beneficio Fondo Co	MULTAS LEY DE ALCOHOLES -	MULTAS LEY DE ALCOHOLES -	REGISTRO DE MULTAS DE TR	REGISTRO DE MULTAS DE TRÁ	MULTAS JUZGADO DE POLICÍA	INTERESES	PARTICIPACIÓN DEL FONDO	PARTICIPACIÓN ANUAL EN EL	COMPENSACIONES FONDO CO	APORTES EXTRAORDINARIOS	APORTES EXTRAORDINARIOS	ANTICIPOS DE FONDO COMUN	FONDOS DE TERCEROS	ARANCEL AL REGISTRO DE MU	COBROS JUDICIALES A FAVOR	OTROS FONDOS DE TERCEROS	OTROS	DEVOLUCIONES Y REINTEGRO
C	CODIGO		5-07-02-000-000-000	2-08-00-000-000-000	5-08-01-000-000-000	5-08-01-001-000-000	5-08-01-002-000-000	5-08-02-000-000-000	5-08-02-001-000-000	5-08-02-001-001-000	5-08-02-001-002-000	5-08-02-001-003-000	5-08-02-001-999-000	5-08-02-002-000-000	5-08-02-002-001-000	5-08-02-002-002-000	5-08-02-002-003-000	5-08-02-002-999-000	5-08-02-003-000-000	5-08-02-004-000-000	5-08-02-005-000-000	5-08-02-006-000-000	5-08-02-007-000-000	5-08-02-008-000-000	2-08-03-000-000-000	5-08-03-001-000-000	5-08-03-002-000-000	5-08-03-003-000-000	5-08-03-003-001-000	5-08-03-003-002-000	5-08-04-000-000-000	5-08-04-001-000-000	5-08-04-003-000-000	5-08-04-999-000-000	9-000-000-66-80-9	5-08-99-001-000-000

PAGINA N° 4 13/08/2018

BALANCE PRESUPUESTARIO DE INGRESOS AL MES DE JUNIO DEL 2018

3	CUENTAS	PRESUPUESTO	PRESUPUESTO	SALDO	OBLI	OBLIGADO	DEVE	DEVENGADO	PERC	PERCIBIDO	POR
CODIGO	DENOMINACION	INICIAL	VIGENTE	PRESUPUES.	PARCIAL	ACUMULADO	PARCIAL	ACUMULADO	PARCIAL	ACUMULADO	A LA FECHA
			(1)	(1)-(0)	(3)	(4)	(5)	(9)	(7)	(8)	(8) - (9)
5-10-00-000-000-000	C X C VENTA DE ACTIVOS NO F										
5-10-01-000-000-000	TERRENOS										
5-10-02-000-000-000	EDIFICIOS										
5-10-03-000-000-000	VEHÍCULOS										
5-10-04-000-000-000	MOBILIARIO Y OTROS										
5-10-05-000-000-000	MÁOUINAS Y EQUIPOS										
5-10-06-000-000-000	EQUIPOS INFORMÁTICOS										
5-10-07-000-000-000	PROGRAMAS INFORMÁTICO										
5-10-99-000-000-000	OTROS ACTIVOS NO FINANCI										
5-11-00-000-000-000	C X C VENTAS DE ACTIVOS FI										
5-11-01-000-000-000	VENTA O RESCATE DE TÍTUL										
5-11-01-001-000-000	DEPÓSITOS A PLAZO										
5-11-01-003-000-000	CUOTAS DE FONDOS MUTUOS										
5-11-01-005-000-000	LETRAS HIPOTECARIAS										
5-11-01-999-000-000	OTROS										
5-11-02-000-000-000	VENTA DE ACCIONES Y PART										
5-11-99-000-000-000	OTROS ACTIVOS FINANCIER										
5-12-00-000-000-000	C X C RECUPERACIÓN DE PR	6,000,000	000,000,6	1,987,741			307,383	7,012,259	307,383	7,012,259	
5-12-02-000-000-000	HIPOTECARIOS										
5-12-06-000-000-000	POR ANTICIPOS A CONTRATI										
5-12-07-000-000-000	POR ANTICIPOS POR CAMBIO										
5-12-09-000-000-000	POR VENTAS A PLAZO										
5-12-10-000-000-000	INGRESOS POR PERCIBIR	000,000,9	000,000,6	1,987,741			307,383	7,012,259	307,383	7,012,259	
5-12-10-001-000-000	INGRESOS POR PERCIBIR PER	5,000,000	8,000,000	1,850,223			307,383	6,149,777	307,383		
5-12-10-001-001-000	DE BENEFICIO MUNICIPAL	1,785,000	2,910,000	597,916			115,269	2,312,084	115,269		
5-12-10-001-002-000	DE BENEFICIO DE F.C.M	3,215,000	2,090,000	1,252,307			192,114	3,837,693	192,114	3,837,693	
5-12-10-002-000-000	INGRESOS POR PERCIBIR PAT	1,000,000	1,000,000	137,662				862,338		862,338	
5-12-10-002-001-000	ING. POR PERC. PAT. COMERCI	1,000,000	1,000,000	137,662				862,338		862,338	
5-12-10-003-000-000	MULTAS AÑOS ANTERIORES										
5-12-10-004-000-000	O.B.N.U.P AÑOS ANTERIORES										
5-12-10-005-000-000	ASEO AÑOS ANTERIORES									4	
5-12-10-006-000-000	PROPAGANDA AÑOS ANTERIO			-144				144		144	
5-13-00-000-000-000	C X C TRANSFERENCIAS PAR	561,600,000	261,600,000	414,306,164				147,293,836		147,293,836	
15-13-01-000-000-000	DEL SECTOR PRIVADO	200,000	200,000	200,000							
5 12 01 001 000 000	A CONTINUE A CONTINUE A LACTOR										

PAGINA N° 5 13/08/2018

REPUBLICA DE CHILE I. MUNICIPALIDAD DE ALGARROBO DIRECCION DE FINANZAS

BALANCE PRESUPUESTARIO DE INGRESOS AL MES DE JUNIO DEL 2018

CODIGO DENOMINACION PRESIPUESTO SALDO OBLIGADO DEVENIÇADO PRECIBIDO PRECIBIDO 5.13-01-00-00 OTAS RANSEREZACIONA INCALA (UDENTE PRESIPUESS PARCIAL ACUMULADO PARCIAL ACUMULADO PARCIAL 5.13-01-00-00 OTAS RANSEREZACIONA SOLOGO 459,000,000 </th <th>RESUPUESTO</th> <th>MUNICIPAL</th> <th></th>	RESUPUESTO	MUNICIPAL										
DENOMINACION NICIAL VIGENTE PRESUPUES. PARCIAL ACUMULADO PARCIAL ACUMULADO CONTACTOR		CUENTAS	PRESUPUESTO	PRESUPUESTO	SALDO	OBLI	GADO	DEVE	NGADO	PER	CIBIDO	POR
DECTASE EXPERIMENTS \$100,000 \$10,000 \$	CODIGO	DENOMINACION	INICIAL	VIGENTE	PRESUPUES.	PARCIAL	ACUMULADO	PARCIAL	ACTIMIT ADO	DADCIAI	ACTION TO A	PERCIBIR
DE CINKAS ENTIDADES PÚBLIC SG0,000 SG0,0				(1)	(9)-(1)	(3)	(4)	(5)	COMOTON	LAKCIAL	ACUMULADO	A LA FECHA
DE OTRAS ENTIDADES PÚBLI 456,100,000 459,000,000 315,41,126 DE LA SUBSECRETARIA DE 459,000,000 459,000,000 315,41,126 DE LA SUBSECRETARIA DE 459,000,000 315,41,126 DE LA SUBSECRETARIA DE DE 459,000,000 315,41,126 DE LA SUBSECRETARIA DE ED DEL TESORO PUBLICO DES TABORDA DE LA SUBSECRETARIA DE LA SUBSECRITA DE LA SUBSECRITA DE LA SUBSECRETARIA DE LA SUBSECRITA D	5-13-01-999-000-000	OTRAS	500,000	\$00,000	200,000	(2)	(£)	(6)	(0)	(2)	(8)	(8) - (9)
DEL LA SUBSECRETARIA DE 459,000,000 313,41,126 144,458,874 144,458,874 144,458,874 144,458,874 144,458,874 145,458,874 144	5-13-03-000-000-000	DE OTRAS ENTIDADES PÚBLI	561,100,000	561,100,000	413.806.164				147 202 027			
PROGRAMA MEJORAMIENTO U 459,000,000 459,000,000 313,541,126 PROGRAMA MEJORAMIENTO D	5-13-03-002-000-000	DE LA SUBSECRETARÍA DE	459,000,000	459,000,000	313.541.126				145 450 074		147,293,836	
PROGRAMA MEJORAMIENTO D	5-13-03-002-001-000	PROGRAMA MEJORAMIENTO U	459,000,000	459,000,000	313 541 126				143,438,8/4		145,458,874	
DELA SUBSECRETARIA DE ED DELA SUBSECRETARIA DE ED DELA SUBSECRETARIA DE ED DIRRA SENTINOS EN PROPERTOR DELA SUBSECRETARIA DE ED DIRRA SPORTES DIRECTURA EDUCACI DOTAS PROPERTOR DELA SUBSECRETARIA DE ED DELA SUBSECRETARIA DE ED DELA SUBSECRETARIA DE ED DELA SUBSECRETARIA DE ED DELA SUBSECRETARIA DELA PARIO DELA SUBSECRETARIA DELA PARIO DELA JUNTA NACIONAL DE JA DELA JUNTA NACIONAL DE JA DE LA JUNTA NACIONAL DE JA DE CONVENIO PARRA CONSTRUCCI DE CONVENIO PARRA CONSTRUCCI DE CONVENIO PARRA CONSTRUCCI DE CONVENIO PARRA CONSTRUCCI DE CONFERNOS ENTRANLER DE CONFERNOS ENTRANLER DORACIONES DEL GOBIERNO ENDREUDAMIENTO INTERNO ENDREUDAMIENTO INTERNO EMPRESTITIOS CREDITOS DE PROVEEDORES SALDO INICIAL DE CAJA TATAJA SALOR TATAJA PARIO TA	5-13-03-002-002-000	PROGRAMA MEJORAMIENTO D		200000000000000000000000000000000000000	071,110,010				145,458,874		145,458,874	
DEL A SUBSECRETARÍA DE ED DEL A SUBSECRETARÍA DE ED OURRA ADECRETARÍA DE ED OURRA ADOUCACI	5-13-03-002-999-000	OTRAS TRANSFERENCIAS PAR										
DEL TESORO LOUR ADDUCACI OUTSA OUTSCA ADDUCACI OUTSA OUTSCA O	5-13-03-004-000-000	DE LA SUBSECRETARIA DE ED										
DUTES APOPTES	5-13-03-004-001-000	INFRAESTRUCTURA EDUCACI										
DEL TESORO PUBLICO 2,000,000 2,000,000 165,038 1,834,962	5-13-03-004-002-000	Otras Aportes										
PATENTES MINERAS LEY Nº 19. 2,000,000	5-13-03-005-000-000	DEL TESORO PÚBLICO	2.000.000	2 000 000	165 038							
CASINOS DE JUEGOS LEY Nº 19. 1,834,962 1,834,962 1,834,962 1,834,962 1,834,962 1,834,962 1,901,861,000 1,901,801,901 1,901	5-13-03-005-001-000	PATENTES MINERAS LEY Nº 19.	2,000,000	2 000 000	165,038				1,834,962		1,834,962	
PATENTES GEOTÉRMICAS LEY OTRAS TRANSFERENCIAS PAR DE LA JUNTA NACIONAL DE JA	5-13-03-005-002-000	CASINOS DE JUEGOS LEY Nº 19.		000,500,5	000,000				1,834,962		1,834,962	
OTRAS TRANSFERENCIAS PAR DELA JUNTA NACIONAL DE JA CONVENIO PARA CONSTRUCCI DOI 100,000 100,100,000 100,100,000 DE CONVENIO PARA CONSTRUCCI DOI 100,000 100,100,000 100,100,000 DE CONVENIO PARA CONSTRUCCI DOI 100,100,000 100,100,	5-13-03-005-003-000	PATENTES GEOTÉRMICAS LEY										
DE LA JUNTA NACIONAL DE JA CONVENIO PARA CONSTRUCCI DE OTRAS ENTIDADES PUBLIC 100,100,000 100,100,000 100,100,000 100,100,000 100,100,000 100,100,000 100,100,000 100,100,000 100,100,000 100,100,000 1,001,861,00	5-13-03-005-999-000	OTRAS TRANSFERENCIAS PAR										
CONVENIO PARA CONSTRUCCI	5-13-03-006-000-000	DE LA JUNTA NACIONAL DE JA										
DE OTRAS ENTIDADES PUBLIC 100,100,000 100,100,000 100,100,000 100,100,000 100,100,000 100,100,000 100,100,000 100,100,000 1,001,861,000	5-13-03-006-001-000	CONVENIO PARA CONSTRUCCI										
DE EMPRESAS PUBLICAS NO DE EMPRESAS PUBLICAS NO DE ZONA FRANCA DE IQUIQUE BE COBIERNOS EXTRANJER DONACIONES DEL GOBIERNO ENDEUDAMIENTO ENDEUDAMIENTO ENDEUDAMIENTO EMPRESTITOS EMPRESTITOS CREDITOS DE PROVEEDORES 530,900,000 SALDO INICIAL DE CAJA 7,161,984,000 7,161,984,000 7,722,945,000 3.088,086,497 562,200	5-13-03-099-000-000	DE OTRAS ENTIDADES PÚBLIC	100,100,000	100.100.000	100 100 000							
DE ZONA FRANCA DE IQUIQUE DE GOBIERNOS EXTRANJER DONACIONES DEL GOBIERNO ENDEUDAMIENTO ENDEUDAMIENTO ENDEUDAMIENTO ENDEUDAMIENTO EMPRESTITOS CREDITOS DE PROVEEDORES S30,900,000 1,001,861,000 SALDO INICIAL DE CAJA 5,30,940,000 7,722,945,000 3,088,086,497 5,22,00,520 5,22,00,52	5-13-04-000-000-000	DE EMPRESAS PUBLICAS NO		2001001001	000,001,001							
DE GOBIERNOS EXTRANJER DONACIONES DEL GOBIERNO ENDEUDAMIENTO ENDEUDAMIENTO ENDEUDAMIENTO ENDEUDAMIENTO EMPRESTITOS CREDITOS DE PROVEEDORES S30,900,000 1,001,861,000 3,088,086,497 562,200 570 57,000 570 4,534,955,600 2,000,000 2,	5-13-04-001-000-000	DE ZONA FRANCA DE IQUIQUE										
DONACIONES DEL GOBIERNO ENDEUDAMIENTO ENDEUDAMIENTO ENDEUDAMIENTO ENDEUDAMIENTO ENDEUDAMIENTO EMPRESTITOS CREDITOS DE PROVEEDORES 530,900,000 1,001,861,000 3,088,086,497 562,200,270 4,234,955,600 2,000,270 4,234,955,600 4,234,955,600 2,000,270 4,	2-13-06-000-000-000	DE GOBIERNOS EXTRANJER										
ENDEUDAMIENTO ENDEUDAMIENTO ENDEUDAMIENTO INTERNO EMPRESTITOS CREDITOS DE PROVEEDORES 530,900,000 1,001,861,000 SALDO INICIAL DE CAJA 7,161,984,000 7,722,945,000 3,088,086,497 6,23,065,000	5-13-06-001-000-000	DONACIONES DEL GOBIERNO										
ENDEUDAMIENTO INTERNO EMPRESTITOS CREDITOS DE PROVEEDORES 530,900,000 1,001,861,000 7,722,945,000	3-14-00-000-000-000	ENDEUDAMIENTO										
EMPRESTITOS CRÉDITOS DE PROVEEDORES 530,900,000 1,001,861,000 1,001,861,000 1,001,861,000 1,001,861,000 1,001,861,000	5-14-01-000-000-000	ENDEUDAMIENTO INTERNO										
CRÉDITOS DE PROVEEDORES \$330,900,000 1,001,861,000 1,001,861,000 SALDO INICIAL DE CAJA 7,161,984,000 7,722,945,000 3,088,086,497 4,231,922,000	5-14-01-002-000-000	EMPRÉSTITOS										
SALDO INICIAL DE CAJA 530,900,000 1,001,861,000 1,001,864,000 1,001,861,001,861,000 1,001,861,000 1,001,861,000 1,001,861,000 1,001,861,000 1,001,861,000 1,001,861,000 1,001,861,000 1,001,861,000 1,001,861,000 1,001,861,000 1,001,861,000 1,001,861,000 1,001,861,00	5-14-01-003-000-000	CRÉDITOS DE PROVEEDORES										
7,161,984,000 7,722,945,000 3,088,086,497 567,200,670 1,001,500,1000	3-15-00-000-000-000	SALDO INICIAL DE CAJA	530,900,000	1,001.861.000					1 001 001 001			
	TAL		7,161,984,000	7.722,945,000	3.088.086.497			023 000 633	1,001,861,000	000000	1,001,861,000	



RECURSO

ILUSTRE MUNICIPALIDAD DE ALGARROBO DEPARTAMENTO DE RECURSOS HUMANOS

Cert. Nº 034/2018.-

CERTIFICADO

Municipalidad de Algarrobo quien suscribe y certifica que:

La llustre Municipalidad de Algarrobo, al 30 de Junio del año 2018, NO registra deuda por concepto de Cotizaciones Previsionales personal planta y contrata.

Se extiende el presente certificado a petición de la Dirección de Administración y Finanzas para los fines que estime conveniente.

Concedido en la comuna de Algarrobo a catorce días del mes de agosto del año dos mil dieciocho.



ILUSTRE MUNICIPALIDAD DE ALGARROBO TESORERIA MUNICIPAL

Nº 2/2018

CERTIFICADO

MIGUEL ANGEL ROJAS TAPIA, Tesorero Municipal de Algarrobo, quien suscribe certifica:

Que la I. Municipalidad de Algarrobo se encuentra al día con los pagos correspondientes al 2do. Trimestre del Fondo Común Municipal, a Junio 2018.

MIGUEL ANGEL ROJAS TAPIA
TESORERO MUNICIPAL

ALGARROBO, 13 de Agosto 2018



I. MUNICIPALIDAD DE ALGARROBO Dirección de Administración y Finanzas

MEMORANDUM Nº 91/2018.

MAT: Respuesta Ord. Nº 47/2018.-

DE : Sra. Thiare Vergara Cueto

Directora de Administración y Finanzas

A : Sra. Paola Marin Maripan

Directora Unidad de Control

Fecha: 13 de Agosto del 2018

Junto con saludar, y de acuerdo a lo solicitado en el Ord. Nº31/2018 de fecha 05.06.2018, envío información para proceder a la elaboración del **Segundo Informe Trimestral año 2018**, con el fin de dar cumplimiento a lo exigido por la Ley Nº 18.695, Orgánica Constitucional de Municipalidades, Decreto Ley 1.263.-

Sin otro particular se despide Atentamente

DIRECTORA
DE ADMINISTRACION
Y FINANZAS

THIARE VERGARA CUETO

DIRECTORA DE ADMINISTRACION Y FINANZAS

TVC/mhb.
DISTRIBUCION

Control

(1)

Archivo

(1)

FECHA SALLUA

I. MUNICIPALIDAD DE ALGARROBO

OBSERVACIÓN Nº.

MAYOR ANALITICO POR CUENTA DESDE :01/01/2018 HASTA :30/06/2018

	T	Comp.	Glosa	Tipo Doc.	Numero	Rel.	Cheque	Debe	Haber	Salo
CUENTA	21	4-05-01	000 000 000 CURCURIO A	CILL DOT!				E III		Juin
COLITIA	21	4-03-01-	000-000-000 SUBSIDIO A SALDO ANTERIOR	GUA POTAL	BLE					7
19/01/2018	2	17	Ingresos día 19/01/2018		0			0	780,365	-780,30
26/01/2018	5		SE CONTABILIZA LA EJEC		0			0	1,667,415	-2,447,7
19/02/2018	2	46	Ingresos día 19/02/2018					1,697,817	0	-749,9
28/02/2018	5	120	SE CONTABILIZA LA EJEC		0			0	13,875,142	-14,625,1
29/03/2018	2	87	Ingresos día 29/03/2018		0			13,875,142	0	-749,9
29/03/2018	5	159	SE CONTABILIZA LA EJEC		0			0	14,276,067	-15,026,0
6/04/2018	2		Ingresos día 16/04/2018		0			14,276,067	0	-749,9
9/04/2018	5		SE CONTABILIZA LA EJEC		0			0	13,343,017	-14,092,9
7/05/2018	2		Ingresos día 17/05/2018		0			13,343,017	0	-749,9
3/05/2018	5	345	SE CONTABILIZA LA EJEC		0			0	12,287,492	-13,037,4
0/06/2018	2	167	Ingresos día 20/06/2018		0			12,287,492	0	-749,9
2/06/2018	5		TRASPASO CORRESPONDI		0			0	11,610,391	-12,360,3
otales	13	363	TRASPASO CORRESPONDI		0			11,610,391	0	-749,9
Otales	_					A Company		67,089,926	67,059,524	-749,9
CUENTA	21	1-05-02	000 000 000 A DODTE VI	EZERIDA XX						
DELLIA	21	1-05-02-	000-000-000 APORTE VI SALDO ANTERIOR	VIENDA HO	DGAR DE CI	asto		21	214 40= 1	
otales								0	316,687	-316,6
								0	0	-316,6
CUENTA	21	1 05 02	001 000 000 CEND . DDE							
9/02/2018	2	1-03-03-0	001-000-000 SENDA PREV	VIENE						
1/03/2018	-		Ingresos día 09/02/2018		0			0	7,334,456	-7,334,4
7/03/2018	5	135	SE CONTABILIZA LA EJEC		0		P. Stone	604,393	0	-6,730,00
	5	155			0			38,080	0	-6,691,98
0/04/2018	5		SE CONTABILIZA LA EJEC		0			1,066,576	0	-5,625,40
	5	282	Col. II ID ID ID I LEI LOS DC		0			43,500	0	-5,581,90
7/04/2018	5	293	SE CONTABILIZA LA EJEC		0			12,609	0	-5,569,29
9/05/2018	5	336	SE CONTABILIZA LA EJEC		0			1,066,576	0	-4,502,72
5/06/2018	5	386	SE CONTABILIZA TRASPA		0			1,066,576	0	-3,436,14
otales						-		3,898,310	7,334,456	-3,436,14
										-,,-
~~~~			000-000-000 APORTE PAI	DA AVIIDA S	COCTAT					
CUENTA	214	1-05-04-0	OU OU OU AI ONIE I AI	MAIUDAS	OCIAL					
	214	1-05-04-0	SALDO ANTERIOR	AATUDAS	OCIAL			0	154.045	-154.04
	214	1-05-04-0	SALDO ANTERIOR	LA AT UDA S	OCIAL			0	154,045	
otales			SALDO ANTERIOR						154,045	
otales			SALDO ANTERIOR			OMIL	2014			
otales			SALDO ANTERIOR  000-000-000 PROYECTO A SALDO ANTERIOR			OMIL	2014	0	0	-154,04
otales			SALDO ANTERIOR  000-000-000 PROYECTO A			OMIL	2014	0	384,009	-154,04
otales			SALDO ANTERIOR  000-000-000 PROYECTO A			OMIL	2014	0	0	-154,04
otales otales	214	I-05-05-0	SALDO ANTERIOR  000-000-000 PROYECTO A SALDO ANTERIOR	AGENTES T	URISTICOS			0	384,009	-154,04 -154,04 -384,00 -384,00
CUENTA otales	214	I-05-05-0	SALDO ANTERIOR  000-000-000 PROYECTO A	AGENTES T	URISTICOS			0 0	384,009	-384,00 -384,00
CUENTA Cotales	214	I-05-05-0	SALDO ANTERIOR  000-000-000 PROYECTO A SALDO ANTERIOR	AGENTES T	URISTICOS			0	384,009	-154,04
otales	214	-05-05-(	SALDO ANTERIOR  000-000-000 PROYECTO A SALDO ANTERIOR  000-000-000 APORTE ME.	AGENTES T	URISTICOS	R EL CA	NELO	0 0	384,009	-384,00 -384,00
CUENTA otales CUENTA otales CUENTA otales	214	-05-05-(	SALDO ANTERIOR  000-000-000 PROYECTO A SALDO ANTERIOR	AGENTES T	URISTICOS	R EL CA	NELO	0 0	384,009	-154,04 -384,00 -384,00
otales  CUENTA  otales  CUENTA  otales	214	-05-05-(	SALDO ANTERIOR  000-000-000 PROYECTO A SALDO ANTERIOR  000-000-000 APORTE ME.	AGENTES T	URISTICOS	R EL CA	NELO	0 0	384,009	-154,04 -384,00 -384,00
CUENTA otales CUENTA otales CUENTA otales	214	-05-05-0 -05-06-0	SALDO ANTERIOR  000-000-000 PROYECTO A SALDO ANTERIOR  000-000-000 APORTE ME.  000-000-000 MEJORAMIE	JORAMIEN	URISTICOS	R EL CA	NELO	0 0	384,009	-154,04 -384,00 -384,00
cuenta otales cuenta otales cuenta otales	214	-05-06-0 -05-07-0 -05-08-0	SALDO ANTERIOR  000-000-000 PROYECTO A SALDO ANTERIOR  000-000-000 APORTE ME.  000-000-000 MEJORAMIE	JORAMIEN	URISTICOS	R EL CA	NELO	0 0	384,009	-154,04 -384,00 -384,00
otales CUENTA otales CUENTA otales CUENTA otales CUENTA	214	-05-06-0 -05-06-0 -05-08-0	SALDO ANTERIOR  000-000-000 PROYECTO A SALDO ANTERIOR  000-000-000 APORTE ME.  000-000-000 MEJORAMIE  000-000-000 INDAP PROD SALDO ANTERIOR	JORAMIEN	URISTICOS TO SECTOR	R EL CA	NELO	0 0	384,009	-154,04 -384,00 -384,00
otales CUENTA otales CUENTA otales CUENTA otales CUENTA otales CUENTA	214	-05-06-0 -05-06-0 -05-08-0 34	SALDO ANTERIOR  000-000-000 PROYECTO A SALDO ANTERIOR  000-000-000 APORTE ME.  000-000-000 MEJORAMIE  000-000-000 INDAP PROD SALDO ANTERIOR Ingresos día 06/02/2018	JORAMIEN	URISTICOS TO SECTOR TICANCHA I	R EL CA	NELO	0 0	384,009 0 0	-154,04 -384,00 -384,00
cuenta otales cuenta otales cuenta otales cuenta otales cuenta otales	214	-05-06-0 -05-06-0 -05-08-0 34 112	SALDO ANTERIOR  000-000-000 PROYECTO A SALDO ANTERIOR  000-000-000 APORTE ME.  000-000-000 MEJORAMIE  000-000-000 INDAP PROD SALDO ANTERIOR Ingresos dia 06/02/2018 SE CONTABILIZA LA EJEC	JORAMIEN	URISTICOS TO SECTOR TICANCHA I	R EL CA	NELO	0 0 0	384,009	-154,04 -384,00 -384,00 -1,084,26 -8,972,26
cuenta otales cuenta otales cuenta otales cuenta otales cuenta otales cuenta otales	214 214 214 214 2 5 5 5	-05-06-0 -05-06-0 -05-08-0 34 112 113	SALDO ANTERIOR  000-000-000 PROYECTO A SALDO ANTERIOR  000-000-000 APORTE ME.  000-000-000 MEJORAMIE  000-000-000 INDAP PROD SALDO ANTERIOR Ingresos dia 06/02/2018 SE CONTABILIZA LA EJEC SE CONTABILIZA LA EJEC	JORAMIEN	URISTICOS TO SECTOR TICANCHA I	R EL CA	NELO	0 0	0 384,009 0 0 0 1,084,263 7,888,000 0	-154,04 -384,00 -384,00 -1,084,26 -8,972,26 -7,732,26
CUENTA otales	214 214 214 214 2 5 5 5 5 5	-05-06-0 -05-06-0 -05-08-0 34 112 113 114	SALDO ANTERIOR  000-000-000 PROYECTO A SALDO ANTERIOR  000-000-000 APORTE ME.  000-000-000 MEJORAMIE  000-000-000 INDAP PROD SALDO ANTERIOR Ingresos día 06/02/2018 SE CONTABILIZA LA EJEC SE CONTABILIZA LA EJEC SE CONTABILIZA LA EJEC	JORAMIEN	URISTICOS TO SECTOR TICANCHA I	R EL CA	NELO	0 0 0 0 1,240,000 450,000	0 384,009 0 0 1,084,263 7,888,000 0	-154,04 -384,00 -384,00 -1,084,26 -8,972,26 -7,732,26 -7,282,26
CUENTA otales	214 214 214 215 5 5 5 5	-05-06-0 -05-06-0 -05-08-0 34 112 113 114 115	SALDO ANTERIOR  000-000-000 PROYECTO A SALDO ANTERIOR  000-000-000 APORTE ME.  000-000-000 MEJORAMIE  000-000-000 INDAP PROD SALDO ANTERIOR Ingresos dia 06/02/2018 SE CONTABILIZA LA EJEC	JORAMIEN	URISTICOS TO SECTOR TICANCHA I	R EL CA	NELO	0 0 0 0 1,240,000 450,000 187,000	0 384,009 0 0 1,084,263 7,888,000 0 0	-154,04 -384,00 -384,00 -1,084,26 -8,972,26 -7,732,26 -7,282,26 -7,095,26
CUENTA  Totales  T	214 214 214 215 5 5 5 5 5	-05-06-0 -05-06-0 -05-08-0 34 112 113 114 115 124	SALDO ANTERIOR  000-000-000 PROYECTO A SALDO ANTERIOR  000-000-000 APORTE ME.  000-000-000 MEJORAMIE  000-000-000 INDAP PROD SALDO ANTERIOR Ingresos día 06/02/2018 SE CONTABILIZA LA EJEC	JORAMIEN	URISTICOS TO SECTOR TICANCHA I	R EL CA	NELO	0 0 0 0 1,240,000 450,000 187,000 95,000	384,009 0 0 1,084,263 7,888,000 0 0 0	-1,084,26 -3,972,26 -7,732,26 -7,095,26 -7,000,26
CUENTA Totales Total	214 214 214 215 5 5 5 5	-05-06-0 -05-06-0 -05-08-0 -05-08-0 -112 113 114 115 124 125	SALDO ANTERIOR  000-000-000 PROYECTO A SALDO ANTERIOR  000-000-000 APORTE ME.  000-000-000 MEJORAMIE  000-000-000 INDAP PROD SALDO ANTERIOR Ingresos dia 06/02/2018 SE CONTABILIZA LA EJEC	JORAMIEN	URISTICOS  TO SECTOR  ICANCHA I  0 0 0 0 0 0	R EL CA	NELO	0 0 0 0 1,240,000 450,000 187,000	0 384,009 0 0 0 1,084,263 7,888,000 0 0	-154,04 -384,00 -384,00 -1,084,26 -8,972,26 -7,732,26 -7,282,26 -7,095,26

201001000	T	Comp.	Glosa	Tipo Doc.	Numero	Rel.	Cheque	Daha	II-1	0.11
29/03/2018	5	158		ripo Doc.	0	ICCI.	Cheque	Debe	Haber	Sald
29/03/2018	5	160			0			2,480,000	0	-3,525,26
10/04/2018	5	268		Contract of the	0			182,999	0	-3,342,26
08/05/2018	5	332			0			95,000	0	-3,247,26
08/05/2018	5	333			0			450,000	0	-2,797,26
15/05/2018	5	338	SE CONTABILIZA LA EJEC					1,240,000	0	-1,557,26
5/05/2018	5	343	SE CONTABILIZA LA EJEC		0			95,000	0	-1,462,26
4/06/2018	5	387	SE CONTABILIZA TRASPA		0			187,000	0	-1,275,26
Totales			OS CONTIDEES INASIA		0			187,000	0	-1,088,26
CUENTA	21	4.05.00	000 000 000 700 700					7,883,999	7,888,000	-1,088,26
CUENTA	214	1-03-09-0	000-000-000 ESCUELA DI SALDO ANTERIOR	E VERANO	ANO 2014-JU	UNAEB				
Totales			o. abb o in tiblicat					204,683	0	204,68
								0	0	204,68
CUENTA	214	-05-10-0	002-000-000 MEJORAMIE	ENTO BAJA	DA PEATON	NAL GU	ILLERM	O MUCKE		
Totales										
		11/						0	0	
CUENTA	214	-05-10-0	003-000-000 PAROUE MII	RADORIA	OHERDADA			0	0	
The state of the s	214	I-05-10-0	003-000-000 PARQUE MII	RADOR LA	QUEBRADA					
otales								0	0	
otales			003-000-000 PARQUE MII 004-000-000 CONSTRUCC				PARQUE	0	0	
otales							PARQUE			
CUENTA otales	214	-05-10-0 -05-10-0	004-000-000 CONSTRUCC	TION BAJAD	A PEATON	AL EL		0	0	
CUENTA Totales  CUENTA Totales  CUENTA TOTALES  CUENTA TOTALES	214	-05-10-0 -05-10-0		TION BAJAD	OA PEATON	AL EL		0 0 O	0	
CUENTA otales  CUENTA 5/02/2018 9/02/2018	214	-05-10-0 -05-10-0 33	004-000-000 CONSTRUCC	TION BAJAD	OA PEATON	AL EL		0   0   NCIAL	0   0   11,986,142	-11,986,14
CUENTA otales  CUENTA otales  CUENTA 5/02/2018 9/02/2018 9/03/2018	214 214 2	-05-10-0 -05-10-0 33   109	004-000-000 CONSTRUCC 005-000-000 CONSTRUCC Ingresos día 05/02/2018 SE CONTABILIZA LA EJEC	TION BAJAD	ICANCHA P	AL EL		0   NCIAL 0   11,986,142	0   0   11,986,142   0	-11,986,14
CUENTA otales  CUENTA otales  CUENTA 5/02/2018 9/02/2018 9/03/2018	214 214 2 5	-05-10-0 -05-10-0 33   109   77	004-000-000 CONSTRUCC 005-000-000 CONSTRUCC Ingresos día 05/02/2018 SE CONTABILIZA LA EJEC Ingresos día 19/03/2018	TION BAJAD	ICANCHA P	AL EL		0   NCIAL   0   11,986,142   0	0 0 11,986,142 0 10,878,926	-11,986,14 -10,878,92
CUENTA otales  CUENTA otales  CUENTA 5/02/2018 9/02/2018 9/03/2018 8/03/2018	214 214 2 5 2	-05-10-0 33   109   77   156	004-000-000 CONSTRUCC 005-000-000 CONSTRUCC Ingresos día 05/02/2018 SE CONTABILIZA LA EJEC Ingresos día 19/03/2018 SE CONTABILIZA LA EJEC	TION BAJAD	OA PEATON	AL EL		0   NCIAL   0   11,986,142   0   10,878,926	0 0 11,986,142 0 10,878,926	-11,986,14 -10,878,92
CUENTA otales  CUENTA otales  CUENTA 5/02/2018 9/02/2018 9/03/2018 8/03/2018 8/05/2018	214 214 2 5 2 5	-05-10-0 33   109   77   156	004-000-000 CONSTRUCC 005-000-000 CONSTRUCC Ingresos día 05/02/2018 SE CONTABILIZA LA EJEC Ingresos día 19/03/2018 SE CONTABILIZA LA EJEC	TION BAJAD	ICANCHA P	AL EL		0   NCIAL   0   11,986,142   0   10,878,926   0	0 11,986,142 0 10,878,926 0 39,355,265	-11,986,14 -10,878,92 -39,355,26
CUENTA otales  CUENTA otales  CUENTA 5/02/2018 9/02/2018 9/03/2018 8/03/2018 8/05/2018 otales	214 214 2 5 2 5 2 5	33 109 77 156 145	004-000-000 CONSTRUCC 005-000-000 CONSTRUCC Ingresos día 05/02/2018 SE CONTABILIZA LA EJEC Ingresos día 19/03/2018 SE CONTABILIZA LA EJEC Ingresos día 28/05/2018	CION BAJAD	DA PEATON  ICANCHA P  0 0 0 0 0 0	AL EL		0   NCIAL   0   11,986,142   0   10,878,926	0 0 11,986,142 0 10,878,926	-11,986,14 -10,878,92 -39,355,26
CUENTA COUENTA	214 214 2 5 2 5 2 5	33 109 77 156 145 -05-10-0	004-000-000 CONSTRUCC 005-000-000 CONSTRUCC Ingresos día 05/02/2018 SE CONTABILIZA LA EJEC Ingresos día 19/03/2018 SE CONTABILIZA LA EJEC Ingresos día 28/05/2018	CION BAJAD	DA PEATON  ICANCHA P  0 0 0 0 0 0	AL EL		0   NCIAL   0   11,986,142   0   10,878,926   0   22,865,068	0 11,986,142 0 10,878,926 0 39,355,265 62,220,333	-11,986,14 -10,878,92 -39,355,26 -39,355,26
CUENTA Fotales  CUENTA Fotales  CUENTA Fotales  CUENTA Fotales  Fotales  Fotales  Fotales  Fotales  CUENTA Fotales  Fotales  Fotales  CUENTA Fotales  Fotales  Fotales	214 214 2 5 2 5 2 5	33 109 77 156 145 -05-10-0	004-000-000 CONSTRUCC 005-000-000 CONSTRUCC Ingresos día 05/02/2018 SE CONTABILIZA LA EJEC Ingresos día 19/03/2018 SE CONTABILIZA LA EJEC Ingresos día 28/05/2018	CION BAJAD	DA PEATON  ICANCHA P  0 0 0 0 0 0	AL EL		0   NCIAL   0   11,986,142   0   10,878,926   0	0 11,986,142 0 10,878,926 0 39,355,265	-11,986,14 -10,878,92 -39,355,26 -39,355,26

			SALDO ANTERIOR		1 01	25 215 024	25215021
05/02/2018	2	-	Ingresos día 05/02/2018		0	25,215,034	
09/02/2018	5		SE CONTABILIZA LA EJEC	0	0	8,022,276	-33,237,310
06/04/2018	2			0	8,022,276	0	-25,215,034
	12		111g1 e303 till 00/04/2018	0	0	2,107,448	-27,322,482
16/04/2018	5	290	SE CONTABILIZA LA EJEC	0	2,107,448	0	-25,215,034
Totales					10,129,724	10,129,724	-25,215,034

#### CUENTA 214-05-10-007-000-000 FRIL MEJORAMIENTO PLAZA LOS CLAVELES

Totales		
lotales	T	
	0	0

### CUENTA 214-05-10-008-000-000 CONSTRUCCION RECINTO PARA LA PROMOCION PRODUCTIVA SECTOR EL PEUMAL 14/05/2018 | 2 | 133 | Ingresos dia 14/05/2019

14/05/2018	2	133	Ingresos día 14/05/2018	0	1 01	17 770 000	
18/05/2018	5	344	SE CONTABILIZA LA EJEC	0		17,772,988	-17,772,988
25/06/2018	2			0	17,772,988	0	0
	2		Ingresos día 25/06/2018	0	0	18,599,028	-18,599,028
30/06/2018	5	388	SE CONTABILIZA TRASPA	0	18,599,028	10,577,020	-10,399,020
Totales						0	0
					36,372,016	36,372,016	0

	T	Comp.	Glosa	Tipo Doc.	Numero	Rel.	Cheque	Debe	Haber	Salde
Totales								0	0	-2,50
										2,00
CUENTA	21	4-05-28-	000-000-000 PROGRAMA	PSICOSOC	IAL - FOSIS					
			SALDO ANTERIOR					0	536,679	-536,67
26/02/2018	2	56	Ingresos día 26/02/2018		0			0	3,874,014	-4,410,69
8/02/2018	5	122	SE CONTABILIZA LA EJEC		0			145,019	0	-4,265,67
9/03/2018	5	130	SE CONTABILIZA LA EJEC		0			256,701	0	-4,008,97
2/03/2018	5	143			0			256,701	0	-3,752,27
0/04/2018	5	283	SE CONTABILIZA LA EJEC		0			256,701	0	-3,495,57
0/04/2018	5	287	SE CONTABILIZA LA EJEC		0			256,701	0	-3,238,87
0/04/2018	5	287	SE CONTABILIZA LA EJEC		0	3/4/5		256,701	0	-2,982,16
8/05/2018	5	334	The second secon		0			513,402	0	-2,468,76
1/06/2018	5	395			0			513,402	0	-1,955,36
1/06/2018	5	396			0			256,701	0	-1,698,66
4/06/2018	5	394	CSE CONTABILIZA TRASP		0			20,250	0	-1,678,41
otales								2,732,279	3,874,014	-1,678,41
						WEST STATE				
CUENTA	21	4-05-29-	000-000-000 PROGRAMA	SOCIOLAR	BORAL - FO	SIS				
			SALDO ANTERIOR					347,670	0	347,67
6/02/2018	2	56	Ingresos día 26/02/2018		0			0	3,878,014	-3,530,34
9/03/2018	5	129	SE CONTABILIZA LA EJEC		0			128,990	0	-3,401,35
9/03/2018	5	131	SE CONTABILIZA LA EJEC	ALL DE TALL	0		1000	256,701	0	-3,144,65
2/03/2018	5	144	SE CONTABILIZA LA EJEC		0			256,701	0	-2,887,95
0/04/2018	5	283	SE CONTABILIZA LA EJEC		0			256,701	0	-2,631,25
8/05/2018	5	334	SE CONTABILIZA LA EJEC		0			513,402	0	-2,117,84
1/06/2018	5	395	SE CONTABILIZA TRASPA		0			513,402	0	-1,604,44
			OF CONTADILIZATE ACEA							
1/06/2018	5	396	SE CONTABILIZA TRASPA		0			256,701	0	-1,347,74
1/06/2018 Totales	5	396	SE CONTABILIZA TRASPA		0			256,701 2,182,598	3,878,014	-1,347,74 -1,347,74
	214	4-05-30-0	001-000-000 PROYECTO	'ENCUENT		RIO' A	TRAVES	2,182,598	3,878,014	-1,347,74
CUENTA	214			'ENCUENT		RIO′ A	TRAVES	2,182,598 DE FUTBO	3,878,014 DL CALLE	-1,347,74 Y CIRCO
CUENTA	214	4-05-30-0		'ENCUENT		RIO′ A	TRAVES	2,182,598	3,878,014	-1,347,74
CUENTA  Totales	214 SO	4-05-30-0 CIAL	001-000-000 PROYECTO		RO MI BAR			2,182,598 DE FUTBO	3,878,014 DL CALLE Y	-1,347,74 Y CIRCO
CUENTA Cotales CUENTA	214 SO	4-05-30-0 CIAL			RO MI BAR			2,182,598 DE FUTBO	3,878,014 DL CALLE Y	-1,347,74 Y CIRCO
otales  CUENTA  otales  CUENTA	214 SO	4-05-30-0 CIAL	001-000-000 PROYECTO		RO MI BAR			2,182,598 DE FUTBO	3,878,014 DL CALLE Y	-1,347,74 Y CIRCO
CUENTA Cotales CUENTA Cotales	214 SO	4-05-30-0 CIAL 4-05-30-0	001-000-000 PROYECTO	ES DEPORT	RO MI BAR	MILIAR	ES FIEST	2,182,598  DE FUTBO  0  A DE LA P	3,878,014  OL CALLE Y  0  RIMAVER  0	-1,347,74 Y CIRCO
cuenta cotales cuenta cotales	214 SO	4-05-30-0 CIAL 4-05-30-0	001-000-000 PROYECTO	ES DEPORT	RO MI BAR	MILIAR	ES FIEST	2,182,598  DE FUTBO  0  A DE LA P	3,878,014  OL CALLE Y  0  RIMAVER  0	-1,347,74 Y CIRCO
CUENTA Cotales CUENTA Cotales CUENTA Cotales	214 SO	4-05-30-0 CIAL 4-05-30-0	001-000-000 PROYECTO	ES DEPORT	RO MI BAR	MILIAR	ES FIEST	2,182,598  DE FUTBO  0  A DE LA P	3,878,014  OL CALLE Y  0  RIMAVER  0	-1,347,74 Y CIRCO
CUENTA Cotales CUENTA Cotales CUENTA Cotales	214 SO 214	4-05-30-0 CIAL 4-05-30-0 4-05-30-0	001-000-000 PROYECTO 002-000-000 ACTIVIDAD	ES DEPORT	RO MI BAR IVAS Y FAN	MILIAR MILIAI	RES FIEST	2,182,598  DE FUTBO  0  A DE LA P  0  CA DE LA P  0	3,878,014  OL CALLE Y  ORIMAVER  ORIMAVER	-1,347,74 Y CIRCO A
CUENTA Cotales CUENTA Cotales CUENTA Cotales CUENTA Cotales	214 SO 214	4-05-30-0 CIAL 4-05-30-0 4-05-30-0	001-000-000 PROYECTO 002-000-000 ACTIVIDAD	ES DEPORT	RO MI BAR IVAS Y FAN	MILIAR MILIAI	RES FIEST	2,182,598  DE FUTBO  0  A DE LA P  0  CA DE LA P  0	3,878,014  OL CALLE Y  ORIMAVER  ORIMAVER	-1,347,74 Y CIRCO A
cuenta cotales cuenta cotales cuenta cotales	214 SO 214	4-05-30-0 CIAL 4-05-30-0 4-05-30-0	001-000-000 PROYECTO	ES DEPORT	RO MI BAR IVAS Y FAN	MILIAR MILIAI	RES FIEST	2,182,598  DE FUTBO  0  A DE LA P  0  CA DE LA P  0	3,878,014  OL CALLE Y  ORIMAVER  ORIMAVER	-1,347,74 Y CIRCO
Totales  CUENTA  Totales  CUENTA  Totales  CUENTA  Totales  CUENTA  Totales	214 SO 214	4-05-30-0 CIAL 4-05-30-0 4-05-30-0	001-000-000 PROYECTO 002-000-000 ACTIVIDAD	ES DEPORT	RO MI BAR IVAS Y FAN	MILIAR	RES FIEST	2,182,598  DE FUTBO  O  A DE LA P  O  CA DE LA P  O  ARROBO	3,878,014  OL CALLE Y  ORIMAVER  OPRIMAVER  O	-1,347,74 Y CIRCO
Totales  CUENTA  Totales  CUENTA  Totales  CUENTA  Totales  CUENTA  Totales	214 SO 214 214	4-05-30-0 CIAL 4-05-30-0 4-05-30-0	001-000-000 PROYECTO 002-000-000 ACTIVIDAD 003-000-000 ACTIVIDAD	ES DEPORT ES CULTUR THELO DE I	RO MI BAR IVAS Y FAN	MILIAR	RES FIEST	2,182,598  DE FUTBO  O  A DE LA P  O  CA DE LA P  O  ARROBO	3,878,014  OL CALLE Y  ORIMAVER  OPRIMAVER  O	-1,347,74 Y CIRCO
Totales  CUENTA  Totales  CUENTA  Totales  CUENTA  Totales  CUENTA  Totales	214 SO 214 214	4-05-30-0 CIAL 4-05-30-0 4-05-30-0	001-000-000 PROYECTO 002-000-000 ACTIVIDAD	ES DEPORT ES CULTUR THELO DE I	RO MI BAR IVAS Y FAN	MILIAR	RES FIEST	2,182,598  DE FUTBO  O  A DE LA P  O  CA DE LA P  O  ARROBO  O	3,878,014  OL CALLE Y  ORIMAVER  OPRIMAVER  O  O  O  O  O  O  O  O  O  O  O  O  O	-1,347,74 Y CIRCO
cuenta otales  Cuenta otales  Cuenta otales  Cuenta otales  Cuenta otales  Cuenta otales	214 SO 214 214 214	4-05-30-0 CIAL 4-05-30-0 4-05-30-0 4-05-31-0	001-000-000 PROYECTO 002-000-000 ACTIVIDAD 003-000-000 ACTIVIDAD 004-000-000 EL GRAN AN 001-000-000 HABITABILI SALDO ANTERIOR	ES DEPORT ES CULTUR THELO DE I	RO MI BAR TIVAS Y FAN ALES Y FA LOS DEPOR	MILIAR	RES FIEST	2,182,598  DE FUTBO  0  A DE LA P  0  CA DE LA P  0  ARROBO  0	3,878,014  OL CALLE Y  ORIMAVER  O  PRIMAVER  O  11,485,000	-1,347,74 Y CIRCO A -11,485,00
otales CUENTA Totales CUENTA Otales CUENTA Otales CUENTA Otales CUENTA Otales	214 SO 214 214 214 5	4-05-30-0 CIAL 4-05-30-0 4-05-30-0 4-05-31-0	001-000-000 PROYECTO 002-000-000 ACTIVIDAD 003-000-000 ACTIVIDAD 004-000-000 EL GRAN AN 001-000-000 HABITABILI SALDO ANTERIOR SE CONTABILIZA LA EJEC	ES DEPORT ES CULTUR THELO DE I	RO MI BAR  TIVAS Y FAN  ALES Y FA	MILIAR	RES FIEST	2,182,598  DE FUTBO  0  A DE LA P  0  CA DE LA P  0  ARROBO  0  183,571	3,878,014  OL CALLE Y  ORIMAVER  O  PRIMAVER  O  11,485,000  O	-1,347,74 Y CIRCO A -11,485,00 -11,301,42
otales  CUENTA  otales  CUENTA  otales  CUENTA  otales  CUENTA  otales  CUENTA  otales	214 SO 214 214 214	4-05-30-0 CIAL 4-05-30-0 4-05-30-0 4-05-31-0 123 162	001-000-000 PROYECTO 002-000-000 ACTIVIDAD 003-000-000 ACTIVIDAD 004-000-000 EL GRAN AN 001-000-000 HABITABILI SALDO ANTERIOR	ES DEPORT ES CULTUR THELO DE I	RO MI BAR  TIVAS Y FAN  ALES Y FA	MILIAR	RES FIEST	2,182,598  DE FUTBO  0  A DE LA P  0  CA DE LA P  0  ARROBO  0  183,571  183,571	3,878,014  OL CALLE Y  ORIMAVER  O  PRIMAVER  O  11,485,000  O  O	-1,347,74 Y CIRCO A -11,485,00 -11,301,42 -11,117,85
cuenta cuenta cotales cuenta cotales cuenta cotales cuenta cotales cuenta cotales	214 214 214 214 214	4-05-30-0 CIAL 4-05-30-0 4-05-30-0 4-05-31-0 123 162 289	001-000-000 PROYECTO 002-000-000 ACTIVIDAD 003-000-000 ACTIVIDAD 004-000-000 EL GRAN AN 001-000-000 HABITABILI SALDO ANTERIOR SE CONTABILIZA LA EJEC SE CONTABILIZA LA EJEC	ES DEPORT ES CULTUR THELO DE I	RO MI BAR  TIVAS Y FAN  ALES Y FA	MILIAR	RES FIEST	2,182,598  DE FUTBO  0  A DE LA P  0  CA DE LA P  0  ARROBO  0  183,571  183,571  666,666	3,878,014  OL CALLE Y  ORIMAVER  O  PRIMAVER  O  11,485,000  O  O  O	-1,347,74 Y CIRCO A -11,485,00 -11,301,42 -11,117,85 -10,451,19
otales  CUENTA  otales	214 214 214 214 214	4-05-30-0 CIAL 4-05-30-0 4-05-30-0 4-05-31-0 123 162 289 341	001-000-000 PROYECTO 002-000-000 ACTIVIDAD 003-000-000 ACTIVIDAD 004-000-000 EL GRAN AN 001-000-000 HABITABILI SALDO ANTERIOR SE CONTABILIZA LA EJEC SE CONTABILIZA LA EJEC SE CONTABILIZA LA EJEC	ES DEPORT ES CULTUR THELO DE I	RO MI BAR  IVAS Y FAN  ALES Y FA	MILIAR	RES FIEST	2,182,598  DE FUTBO  0  A DE LA P  0  CA DE LA P  0  ARROBO  0  183,571 183,571 666,666 49,818	3,878,014  OL CALLE Y  ORIMAVER  O  PRIMAVER  O  11,485,000  O  O  O  O  O	-1,347,74 Y CIRCO  A  -11,485,00 -11,301,42 -11,117,85 -10,451,19 -10,401,37
Totales  CUENTA  Totales  CUENTA  Totales  CUENTA  Totales  CUENTA  Totales	214 214 214 214 214	4-05-30-0 CIAL 4-05-30-0 4-05-30-0 4-05-31-0 123 162 289 341	001-000-000 PROYECTO 002-000-000 ACTIVIDAD 003-000-000 ACTIVIDAD 004-000-000 EL GRAN AN 001-000-000 HABITABILI SALDO ANTERIOR SE CONTABILIZA LA EJEC	ES DEPORT ES CULTUR THELO DE I	RO MI BAR  IVAS Y FAN  ALES Y FAN  O  O  O  O  O	MILIAR	RES FIEST	2,182,598  DE FUTBO  0  A DE LA P  0  CA DE LA P  0  183,571 183,571 666,666 49,818 80,000	3,878,014  OL CALLE Y  ORIMAVER  O  O  11,485,000  O  O  O  O  O  O  O  O  O  O  O  O	-1,347,74 Y CIRCO  A  -11,485,00 -11,301,42 -11,117,85 -10,451,19 -10,401,37 -10,321,37
CUENTA otales  CUENTA otales	214 214 214 214 214	4-05-30-0 CIAL 4-05-30-0 4-05-30-0 4-05-31-0 123 162 289 341	001-000-000 PROYECTO 002-000-000 ACTIVIDAD 003-000-000 ACTIVIDAD 004-000-000 EL GRAN AN 001-000-000 HABITABILI SALDO ANTERIOR SE CONTABILIZA LA EJEC	ES DEPORT ES CULTUR THELO DE I	RO MI BAR  IVAS Y FAN  ALES Y FAN  O  O  O  O  O	MILIAR	RES FIEST	2,182,598  DE FUTBO  0  A DE LA P  0  CA DE LA P  0  ARROBO  0  183,571 183,571 666,666 49,818	3,878,014  OL CALLE Y  ORIMAVER  O  PRIMAVER  O  11,485,000  O  O  O  O  O	-1,347,74 Y CIRCO  A  -11,485,00 -11,301,42 -11,117,85 -10,451,19 -10,401,37
otales  CUENTA  otales  otales  otales  otales	214 214 214 214 214 5 5 5 5 5 5 5	4-05-30-0 CIAL 4-05-30-0 4-05-30-0 4-05-31-0 123 162 289 341 348	001-000-000 PROYECTO 002-000-000 ACTIVIDAD 003-000-000 ACTIVIDAD 004-000-000 EL GRAN AN 001-000-000 HABITABILI SALDO ANTERIOR SE CONTABILIZA LA EJEC	ES DEPORT ES CULTUR THELO DE I	RO MI BAR  IVAS Y FAN  ALES Y FAN  O  O  O  O  O  O	MILIAI	RES FIEST	2,182,598  DE FUTBO  0  A DE LA P  0  CA DE LA P  0  183,571 183,571 666,666 49,818 80,000 1,163,626	3,878,014  OL CALLE Y  ORIMAVER  O  O  11,485,000  O  O  O  O  O  O  O  O  O  O  O  O	-1,347,74 Y CIRCO  A  -11,485,00 -11,301,42 -11,117,85 -10,451,19 -10,401,37 -10,321,37
otales  CUENTA  otales  otales  otales  otales	214 214 214 214 214 5 5 5 5 5 5 5	4-05-30-0 CIAL 4-05-30-0 4-05-30-0 4-05-31-0 123 162 289 341 348	001-000-000 PROYECTO 002-000-000 ACTIVIDAD 003-000-000 ACTIVIDAD 004-000-000 EL GRAN AN 001-000-000 HABITABILI SALDO ANTERIOR SE CONTABILIZA LA EJEC	ES DEPORT ES CULTUR THELO DE I	RO MI BAR  IVAS Y FAN  ALES Y FAN  O  O  O  O  O  O	MILIAI	RES FIEST	2,182,598  DE FUTBO  0  A DE LA P  0  CA DE LA P  0  183,571 183,571 666,666 49,818 80,000 1,163,626	3,878,014  OL CALLE Y  ORIMAVER  O  O  11,485,000  O  O  O  O  O  O  O  O  O  O  O  O	-1,347,74 Y CIRCO  A  -11,485,00 -11,301,42 -11,117,85 -10,451,19 -10,401,37 -10,321,37

CUENTA		Glosa		Tipo Doc.	Numero	Rel.	Cheque	Debe	Haber	Saldo
	214-05-32-00	02-000-000 PAVIN		TICIPATIVOS	CALLE LAS	BRISAS				
Totales		SALDO ANTER	LIOR			The state of the		0	50,000	-50,000
lotales								0	0	-50,000
CUENTA	214-05-32-	003-000-000 P	VIMENTO	OS DADTICI	DATIVOS	CALLE	. 00 0177			
Totales	214-03-32-	003-000-000 PA	AVIMENT	JS PARTICI	PATIVOS	CALLE	LOS QUILI			
								0	0	
CUENTA	214-05-32-	004-000-000 PA	VIMENTO	OS PARTICI	PATIVOS	ECTUDIA	OINCENIE	DIA CTEL	ANADIG	
Totales				DIARTICI	AIIVOS	ESTUDIO	DINGENIE	O	LA MARIS	-
	× 1							0	0	(
CUENTA	214-05-33-	000-000-000 C	ONST. PAV	. AVDA. LO	S CLAVEI	ES				
Totales								0	0	
								y L	0	
CUENTA	214-05-34-	000-000-000 C	ONSTRUC	CION PLAZ	A AGUAS	MARINA	S			
		SALDO ANTER	IOR					0	1	-
Totales								0	0	-1
CE IND IO										
CUENTA	214-05-35-0	000-000-000 ES	STUDIO MI	EC. DE SUE	LO - COM	ITE VILI	LA EL MAI	<b>R.</b>		
Totales								0	0	
THENTA	214 05 26	000 000 000 57	MI CONOR	DUCCION						
CUENTA  Fotales	214-05-30-0	000-000-000 FI	al CONST	RUCCIONS	SEDE DEP	ORTIVA	Y RECREA			
otaics					-			0	0	(
CHENTA	214-05-37-0	000-000-000 RI	EDADACIO	NVIACIDI	DANIACDI	VEDCOC	SECTORE	6		
Totales	214-03-37-0	000-000-000 K	EFARACIO	N VIAS UKI	DANAS DI	VERSUS	SECTORE		0.1	
								0	0	(
CUENTA	214-05-38-0	000-000-000 C	AMPEONA	TO DE CUE	CA COMI	NAL AÑ	0.2013			
CUENTA	214-05-38-0	000-000-000 CA		TO DE CUE	CA COMU	NAL AÑ	O 2013	0	80 000	-80.000
	214-05-38-0			TO DE CUE	CA COMU	NAL AÑ	O 2013	0	80,000	
	214-05-38-0			TO DE CUE	CA COMU	NAL AÑ	O 2013			
Totales  CUENTA			IOR				O 2013			
Totales  CUENTA		SALDO ANTER	IOR				O 2013			-80,000
CUENTA Fotales	214-05-39-0	SALDO ANTER	OMITE PA	V.PART. CA	LLE SOTA	AVENTO		0	0	-80,000
CUENTA Totales CUENTA	214-05-39-0	SALDO ANTER	OMITE PA	V.PART. CA	LLE SOTA	AVENTO		0	0	-80,000
CUENTA Totales CUENTA Totales CUENTA Totales	214-05-39-0	SALDO ANTER	OMITE PA	V.PART. CA	LLE SOTA	AVENTO		0	0	-80,000
CUENTA Fotales CUENTA Fotales	214-05-39-0	SALDO ANTER   000-000-000 C0   000-000-000 RI	OMITE PA	V.PART. CA	LLE SOTA	AVENTO RADA LA	A GLORIA-	0   EL YECO 0	0	-80,000
CUENTA Totales CUENTA Totales CUENTA COUENTA	214-05-39-0	SALDO ANTER	OMITE PA	V.PART. CA	LLE SOTA	AVENTO RADA LA	A GLORIA-	0   EL YECO   0   UE	0	-80,000
CUENTA Fotales  CUENTA Fotales	214-05-39-0	SALDO ANTER   000-000-000 C0   000-000-000 RI	OMITE PA	V.PART. CA	LLE SOTA	AVENTO RADA LA	A GLORIA-	0   EL YECO 0	0	-80,000 -80,000
CUENTA Totales CUENTA Totales CUENTA Totales CUENTA Totales	214-05-39-0 214-05-40-0 214-05-41-0	SALDO ANTER   000-000-000 CO   000-000-000 RI   000-000-000 CO	OMITE PAY EPOSICION OMITE VII	V.PART. CA N TERRAPL LLA EL ARR	LLE SOTA EN QUEBI	AVENTO RADA LA IJUELA I	GLORIA-	0   EL YECO   0   UE   0	0 0 0	-80,000
CUENTA Totales CUENTA Totales CUENTA Totales CUENTA Totales CUENTA	214-05-39-0 214-05-40-0 214-05-41-0	SALDO ANTER   000-000-000 C0   000-000-000 RI	OMITE PAY EPOSICION OMITE VII	V.PART. CA N TERRAPL LLA EL ARR	LLE SOTA EN QUEBI	AVENTO RADA LA IJUELA I	GLORIA-	0   EL YECO   0   UE   0   ESSANDRI	0 0 0 0	-80,000
CUENTA Totales CUENTA Totales CUENTA Totales CUENTA Cotales CUENTA	214-05-39-0 214-05-40-0 214-05-41-0	SALDO ANTER   000-000-000 CO   000-000-000 RI   000-000-000 CO	OMITE PAY EPOSICION OMITE VII	V.PART. CA N TERRAPL LLA EL ARR	LLE SOTA EN QUEBI	AVENTO RADA LA IJUELA I	GLORIA-	0   EL YECO   0   UE   0	0 0 0	-80,000
CUENTA Cotales CUENTA Cotales CUENTA Cotales CUENTA Cotales	214-05-39-0 214-05-40-0 214-05-41-0 214-05-42-0	SALDO ANTER   000-000-000 CO   000-000-000 RI   000-000-000 CO   000-000-000 PF	OMITE PAY EPOSICION OMITE VIL	V.PART. CA  N TERRAPL  LLA EL ARR  SICION MU	LLE SOTA EN QUEBI AYAN- HI RO CIERI	AVENTO RADA LA JUELA I	GLORIA- EL TRANQ	0   EL YECO   0   UE   0   ESSANDRI   0	0 0 0 0	-80,000
CUENTA Cotales CUENTA Cotales CUENTA Cotales CUENTA Cotales	214-05-39-0 214-05-40-0 214-05-41-0 214-05-42-0	SALDO ANTER   000-000-000 CO   000-000-000 RI   000-000-000 CO	OMITE PAY EPOSICION OMITE VIL ROY. REPO	V.PART. CA  N TERRAPL  LLA EL ARR  SICION MU	LLE SOTA EN QUEBI AYAN- HI RO CIERI	AVENTO RADA LA JUELA I	GLORIA- EL TRANQ	0   EL YECO   0   UE   0   ESSANDRI   0	0 0 0 0 0	-80,000
CUENTA Cotales CUENTA Cotales CUENTA Cotales CUENTA Cotales CUENTA Cotales CUENTA Cotales	214-05-39-0 214-05-40-0 214-05-41-0 214-05-42-0	SALDO ANTER   000-000-000 CO   000-000-000 RI   000-000-000 PF   000-000-000 AI	OMITE PAY EPOSICION OMITE VIL ROY. REPO	V.PART. CA  N TERRAPL  LLA EL ARR  SICION MU	LLE SOTA EN QUEBI AYAN- HI RO CIERI	AVENTO RADA LA JUELA I	GLORIA- EL TRANQ	0   EL YECO   0   UE   0   ESSANDRI   0	0 0 0 0	-80,000 ( ( ( ( (
CUENTA Cotales CUENTA Cotales CUENTA Cotales CUENTA Cotales CUENTA Cotales CUENTA Cotales	214-05-39-0 214-05-40-0 214-05-41-0 214-05-42-0	SALDO ANTER   000-000-000 CO   000-000-000 RI   000-000-000 PF   000-000-000 AI	OMITE PAY EPOSICION OMITE VIL ROY. REPO	V.PART. CA  N TERRAPL  LLA EL ARR  SICION MU	LLE SOTA EN QUEBI AYAN- HI RO CIERI	AVENTO RADA LA JUELA I	GLORIA- EL TRANQ	0   EL YECO   0   UE   0   ESSANDRI   0	0 0 0 0 342,914	-80,000 ( ( ( (
CUENTA Totales CUENTA Totales CUENTA Totales CUENTA Totales CUENTA Totales CUENTA Totales	214-05-40-0 214-05-41-0 214-05-42-0 214-05-43-0	SALDO ANTER   000-000-000 CO   000-000-000 RI   000-000-000 PF   000-000-000 AI   SALDO ANTER	EPOSICION  OMITE VIL  ROY, REPO  OM. FONDO	V.PART. CA  N TERRAPL  LLA EL ARR  SICION MU  DS ENC. FIC	LLE SOTA EN QUEBI AYAN- HI RO CIERI	AVENTO RADA LA JUELA I RE COLE	GLORIA- EL TRANQ EGIO C. AL	0   EL YECO   0   UE   0   ESSANDRI   0   0	0 0 0 0 0 0 0 0 0 0 0 0 0 0 0 0 0 0 0 0	-80,000 ( ( ( (
CUENTA Totales	214-05-40-0 214-05-41-0 214-05-42-0 214-05-43-0	SALDO ANTER   000-000-000 CO   000-000-000 RI   000-000-000 PF   000-000-000 AI	EPOSICION  OMITE VIL  ROY, REPO  OM. FONDO  IOR	V.PART. CA  N TERRAPL  LLA EL ARR  SICION MU  DS ENC. FIC	LLE SOTA EN QUEBI AYAN- HI RO CIERI	AVENTO RADA LA JUELA I RE COLE	GLORIA- EL TRANQ EGIO C. AL	O DE CULTI	0 0 0 0 0 0 0 0 0 0 0 0 0 0 0 0 0 0 0 0	-80,000 (0 0 -342,914
CUENTA Totales CUENTA Totales CUENTA Totales CUENTA Totales CUENTA Totales CUENTA Totales	214-05-40-0 214-05-41-0 214-05-42-0 214-05-43-0	SALDO ANTER   000-000-000 CO   000-000-000 RI   000-000-000 PF   000-000-000 AI   SALDO ANTER	EPOSICION  OMITE VIL  ROY, REPO  OM. FONDO  IOR	V.PART. CA  N TERRAPL  LLA EL ARR  SICION MU  DS ENC. FIC	LLE SOTA EN QUEBI AYAN- HI RO CIERI	AVENTO RADA LA JUELA I RE COLE	GLORIA- EL TRANQ EGIO C. AL	0   EL YECO   0   UE   0   ESSANDRI   0   0	0   0   0   0   342,914   0   URA	-80,000 ( ( ( ( (
CUENTA Totales	214-05-40-0 214-05-41-0 214-05-42-0 214-05-43-0 214-05-44-0	SALDO ANTER   000-000-000 CO   000-000-000 RI   000-000-000 PF   000-000-000 AI   SALDO ANTER   SALDO ANTER	EPOSICION  DMITE VIL  ROY, REPO  DM. FONDO  TOR	V.PART. CA  N TERRAPL  LLA EL ARR  SICION MU  DS ENC. FIC	EN QUEBI AYAN- HI RO CIERI CHA DE PR	AVENTO RADA LA JUELA I RE COLE ROTECIO DEPAR	GIO C. AL	0   0   EL YECO   0   0     0     0     0     0     0     0     0     0     0     0     0     0     0     0     0     0     0     0     0     0     0     0     0     0     0     0     0     0     0     0     0     0     0     0     0     0     0     0     0     0     0     0     0     0     0     0     0     0     0     0     0     0     0     0     0     0     0     0     0     0     0     0     0     0     0     0     0     0     0     0     0     0     0     0     0     0     0     0     0     0     0     0     0     0     0     0     0     0     0     0     0     0     0     0     0     0     0     0     0     0     0     0     0     0     0     0     0     0     0     0     0     0     0     0     0     0     0     0     0     0     0     0     0     0     0     0     0     0     0     0     0     0     0     0     0     0     0     0     0     0     0     0     0     0     0     0     0     0     0     0     0     0     0     0     0     0     0     0     0     0     0     0     0     0     0     0     0     0     0     0     0     0     0     0     0     0     0     0     0     0     0     0     0     0     0     0     0     0     0     0     0     0     0     0     0     0     0     0     0     0     0     0     0     0     0     0     0     0     0     0     0     0     0     0     0     0     0     0     0     0     0     0     0     0     0     0     0     0     0     0     0     0     0     0     0     0     0     0     0     0     0     0     0     0     0     0     0     0     0     0     0     0     0     0     0     0     0     0     0     0     0     0     0     0     0     0     0     0     0     0     0     0     0     0     0     0     0     0     0     0     0     0     0     0     0     0     0     0     0     0     0     0     0     0     0     0     0     0     0     0     0     0     0     0     0     0     0     0     0     0     0     0     0     0     0     0     0     0     0     0     0     0     0     0     0     0     0     0     0     0     0     0     0     0     0     0     0	0 0 0 0 0 0 0 0 0 0 0 0 0 0 0 0 0 0 0	-80,000 ( ( ( ( ( ( ( ( ( ( ( ( ( ( ( ( (
CUENTA otales CUENTA otales CUENTA otales CUENTA otales CUENTA otales CUENTA CUENTA	214-05-40-0 214-05-41-0 214-05-42-0 214-05-43-0 214-05-44-0	SALDO ANTER   000-000-000 CO   000-000-000 RI   000-000-000 PF   000-000-000 AI   SALDO ANTER	EPOSICION  DMITE VIL  ROY, REPO  DM. FONDO  TOR	V.PART. CA  N TERRAPL  LLA EL ARR  SICION MU  DS ENC. FIC	EN QUEBI AYAN- HI RO CIERI CHA DE PR	AVENTO RADA LA JUELA I RE COLE ROTECIO DEPAR	GIO C. AL	0   0   EL YECO   0   0     0     0     0     0     0     0     0     0     0     0     0     0     0     0     0     0     0     0     0     0     0     0     0     0     0     0     0     0     0     0     0     0     0     0     0     0     0     0     0     0     0     0     0     0     0     0     0     0     0     0     0     0     0     0     0     0     0     0     0     0     0     0     0     0     0     0     0     0     0     0     0     0     0     0     0     0     0     0     0     0     0     0     0     0     0     0     0     0     0     0     0     0     0     0     0     0     0     0     0     0     0     0     0     0     0     0     0     0     0     0     0     0     0     0     0     0     0     0     0     0     0     0     0     0     0     0     0     0     0     0     0     0     0     0     0     0     0     0     0     0     0     0     0     0     0     0     0     0     0     0     0     0     0     0     0     0     0     0     0     0     0     0     0     0     0     0     0     0     0     0     0     0     0     0     0     0     0     0     0     0     0     0     0     0     0     0     0     0     0     0     0     0     0     0     0     0     0     0     0     0     0     0     0     0     0     0     0     0     0     0     0     0     0     0     0     0     0     0     0     0     0     0     0     0     0     0     0     0     0     0     0     0     0     0     0     0     0     0     0     0     0     0     0     0     0     0     0     0     0     0     0     0     0     0     0     0     0     0     0     0     0     0     0     0     0     0     0     0     0     0     0     0     0     0     0     0     0     0     0     0     0     0     0     0     0     0     0     0     0     0     0     0     0     0     0     0     0     0     0     0     0     0     0     0     0     0     0     0     0     0     0     0     0     0     0     0     0     0     0     0     0     0     0     0     0     0     0     0     0     0     0     0     0     0     0     0     0	0 0 0 0 0 0 0 0 0 0 0 0 0 0 0 0 0 0 0	-342,914 -342,914

CUENTA		np. Glosa		Tipo Doc.	Numero	Rel.	Cheque	Debe	Haber	Sald
	214-05-1	1-000-000-000 EX				Alan and Street Links				
		SALDO AN	ΓERIOR					0	492,849	-492,84
Totales						Hink Ha		0	0	-492,84
										,.
CUENTA	214-05-	12-000-000-000	ALGARROP	BO DISFRUT	ALO TODO	EL AÑO	)			
Totales								0	0	
CEUDAID.										
CUENTA	214-05-	13-000-000-000	) APORTE BE	CAS DEPOR	RTIVAS					
Totales								0	0	
CHENTA	214.05	14 000 000 000								
Totales	214-05-	14-000-000-000	PLAZA SEG	URA LOS C	LAVELES					
iotaics								0	0	T. VIEW
CHENTA	214.05	15-000-000-000	TALLEDEC							
CUENTA	214-03-	SALDO AN		7						
Totales		SALDO AN	ERIOR					0	168,000	-168,00
-								0	0	-168,00
CUENTA	214-05-	16-000-000-000	ISLOTE DA	IAROS NIÑO	)C					
otales		2000000-000	LOLO IE FAJ	AROS MINU	/3			0	0	
		THE REAL PROPERTY.	THE PARK HER	78 52				0	0	
CUENTA	214-05-	17-001-000-000	PROGRAMA	AUTOCON	ISUMO					
		SALDO ANT		THE TOCOL	SCITO			0	8,600,000	-8,600,00
7/02/2018	5	118 SE CONTAE	BILIZA LA EJEC		0			450,000	0,000,000	-8,150,00
8/03/2018		126 SE CONTAE			0			450,000		
0/04/2018		285 SE CONTAE			0				0	-7,700,00
9/05/2018		335 SE CONTAE			0			450,000	0	-7,250,00
5/05/2018			BILIZA LA EJEC		0			450,000	0	-6,800,00
8/06/2018		389 SE CONTAB						2,925,500	0	-3,874,50
8/06/2018		390 SE CONTAB			0			46,992	0	-3,827,50
1/06/2018		391 SE CONTAB			0			233,597	0	-3,593,91
Totales	] ] ,	191   SE CONTAB	ILIZA IKASPA		0			450,000	0	-3,143,91
otaics								5,456,089	0	-3,143,91
CHENTA	214-05-	18-000-000-000	CONT DASA	DEL A DADA	OHE BESID	ENCLAI	ALCARI	opo		
COLITA	214-05-	10-000-000-000	CONT. FASA	MELA PAR	QUE RESIL	ENCIAL	ALGARI	OBO	0.1	
otales								0	0	
otales										
otales	214-05-	19-000-000-000	FRIL MEJO	RAMIENTO	CANCHA I	NEANTI	I. EL MAI	NZANO		MILE
otales	214-05-	19-000-000-000   SALDO ANT	FRIL MEJO	RAMIENTO	CANCHA I	NFANTI	L EL MAI		11	
CUENTA	214-05-	19-000-000-000   SALDO ANT	FRIL MEJO	RAMIENTO	CANCHA I	NFANTI	L EL MA	0	1	-
CUENTA	214-05-	19-000-000-000   SALDO ANT	FRIL MEJO	RAMIENTO	CANCHA I	NFANTI	L EL MA		1 0	
CUENTA otales	214-05-2	SALDO ANT 20-000-000-000	SUELDOS SA			NFANTI	L EL MA	0		-
CUENTA Cotales CUENTA	214-05-2	SALDO ANT	SUELDOS SA			NFANTI	L EL MAI	0		-
CUENTA  Totales  CUENTA	214-05-2	SALDO ANT 20-000-000-000	SUELDOS SA			NFANTI	L EL MAI	0 0	0	-981,61°
CUENTA  Totales  CUENTA  Totales	214-05-	20-000-000-000    SALDO ANT	SUELDOS SA	ALVAVIDAS		NFANTI	L EL MA	0 0	981,617	-
CUENTA  Totales  CUENTA  Totales	214-05-	20-000-000-000 SALDO ANT 21-000-000-000	SUELDOS SATERIOR  FORTALECI	ALVAVIDAS		NFANTI	L EL MA	0 0	981,617	-981,61°
CUENTA  Totales  CUENTA  Totales  CUENTA  Totales	214-05-2	20-000-000-000 SALDO ANT 21-000-000-000 SALDO ANT	SUELDOS SATERIOR  FORTALECITERIOR	ALVAVIDAS		NFANTI	L EL MA	0 0	981,617	-981,617 -981,617
CUENTA Cotales CUENTA Cotales CUENTA Cotales CUENTA COUENTA	214-05-2	20-000-000-000 SALDO ANT 21-000-000-000	SUELDOS SATERIOR  FORTALECITERIOR	ALVAVIDAS		NFANTI	L EL MA	0 0	981,617	-981,617 -981,617
CUENTA Cotales CUENTA Cotales CUENTA Cotales CUENTA COUENTA CO	214-05-2	20-000-000-000 SALDO ANT 21-000-000-000 SALDO ANT	SUELDOS SA TERIOR  FORTALECI TERIOR 26/02/2018	ALVAVIDAS	MIL	NFANTI	L EL MA	0 0 0 0	981,617 0 0 11,752,952	-981,61° -981,61° -981,61°
CUENTA Cotales CUENTA Cotales CUENTA Cotales CUENTA Cotales CUENTA Cotales CUENTA Cotales COUENTA Cotales Cota	214-05-2 214-05-2 2 5 1 5	20-000-000-000 SALDO ANT  21-000-000-000 SALDO ANT  56 Ingresos dia 2 28 SE CONTAB 61 SE CONTAB	SUELDOS SA TERIOR  FORTALECI TERIOR 26/02/2018 BILIZA LA EJEC BILIZA LA EJEC	ALVAVIDAS	MIL	NFANTI	L EL MA	0 0 0	981,617 0 0 11,752,952 0	-981,617 -981,617 -981,617 10,374 -11,742,578 -10,742,578
CUENTA  Cotales  CUENTA  Cotales  CUENTA  Cotales  CUENTA  Cotales  CUENTA  Cotales  CUENTA  Cotales  COUENTA  Cotales	214-05-2 214-05-2 2 5 1 5	20-000-000-000 SALDO ANT  21-000-000-000 SALDO ANT  56 Ingresos dia 2 28 SE CONTAB	SUELDOS SA TERIOR  FORTALECI TERIOR 26/02/2018 BILIZA LA EJEC BILIZA LA EJEC	ALVAVIDAS	MIL 0 0 0 0 0	NFANTI	L EL MA	0 0 0 0 10,374 0 1,000,000 500,000	981,617 0 0 11,752,952 0 0	-981,61' -981,61' -981,61' 10,374 -11,742,578 -10,742,578 -10,242,578
CUENTA  Cotales  CUENTA  Cotales  CUENTA  Cotales  CUENTA  Cotales  CUENTA  Cotales  CUENTA  Cotales  COUENTA  Cotales	214-05-2 214-05-2 2 5 1 5 1	20-000-000-000 SALDO ANT  21-000-000-000 SALDO ANT  56 Ingresos día 2 28 SE CONTAB 61 SE CONTAB 76 SE CONTAB 299 SE CONTAB	SUELDOS SA TERIOR  FORTALECI TERIOR  6/02/2018  BILIZA LA EJEC	ALVAVIDAS	MIL 0 0 0 0 0 0 0 0 0 0 0 0 0 0 0 0 0 0 0	NFANTI	L EL MA	0 0 0 0 10,374 0 1,000,000 500,000 600,000	981,617 0 0 11,752,952 0 0	-981,61' -981,61' -981,61' 10,374 -11,742,578 -10,742,578 -10,242,578 -9,642,578
CUENTA  Totales  CUENTA  Totales  CUENTA  Totales  CUENTA  6/02/2018 8/03/2018 9/03/2018 1/03/2018 0/04/2018	214-05-2 214-05-2 2 5 1 5 1 5 2	20-000-000-000 SALDO ANT  21-000-000-000 SALDO ANT  56 Ingresos día 2 28 SE CONTAB 61 SE CONTAB 76 SE CONTAB 299 SE CONTAB	SUELDOS SA TERIOR  FORTALECI TERIOR  6/02/2018  BILIZA LA EJEC	ALVAVIDAS	MIL 0 0 0 0 0 0 0 0 0 0 0 0 0 0 0 0 0 0 0	NFANTI	L EL MA	10,374 0 1,000,000 500,000 600,000 72,000	981,617 0 0 11,752,952 0 0 0	-981,61' -981,61' -981,61' -981,61' -10,374 -11,742,578 -10,242,578 -9,642,578 -9,570,578
Otales  CUENTA  Otales  CUENTA  Otales  CUENTA  Otales  6/02/2018 8/03/2018 9/03/2018 1/03/2018 0/04/2018 0/04/2018	214-05-2 214-05-2 2 5 1 5 1 5 2 5 2 5 3	20-000-000-000 SALDO ANT  21-000-000-000 SALDO ANT  56 Ingresos día 2 28 SE CONTAB 61 SE CONTAB 76 SE CONTAB 99 SE CONTAB 00 SE CONTAB	FORTALECI TERIOR  FORTALECI TERIOR  26/02/2018  BILIZA LA EJEC	ALVAVIDAS	MIL  0 0 0 0 0 0 0 0	NFANTI	L EL MA	0 0 0 0 10,374 0 1,000,000 500,000 600,000 72,000 600,000	981,617 0 0 11,752,952 0 0 0 0	-981,61' -981,61' -981,61' -981,61' -10,374 -11,742,578 -10,242,578 -9,642,578 -9,570,578 -8,970,578
CUENTA  Totales  CUENTA  Totales  CUENTA  Totales  CUENTA  Totales  Totales	214-05-2 214-05-2 2	20-000-000-000 SALDO ANT  21-000-000-000 SALDO ANT  56 Ingresos día 2 28 SE CONTAB 61 SE CONTAB 76 SE CONTAB 79 SE CONTAB 700 SE CONTAB 701 SE CONTAB 701 SE CONTAB	FORTALECI TERIOR  FORTALECI TERIOR  26/02/2018 BILIZA LA EJEC	ALVAVIDAS	MIL  0 0 0 0 0 0 0 0 0 0	NFANTI	L EL MA	0 0 0 0 10,374 0 1,000,000 500,000 600,000 72,000 600,000 500,000	981,617 0 11,752,952 0 0 0 0 0	-981,617 -981,617 -981,617 -11,742,578 -10,742,578 -9,642,578 -9,570,578 -8,970,578 -8,470,578
CUENTA  Totales	214-05-2 214-05-2 5 1 5 2 5 2 5 3 5 3 5 3	20-000-000-000 SALDO ANT  21-000-000-000 SALDO ANT  56 Ingresos día 2 28 SE CONTAB 61 SE CONTAB 76 SE CONTAB 99 SE CONTAB 100 SE CONTAB 101 SE CONTAB 101 SE CONTAB 101 SE CONTAB 102 SE CONTAB 103 SE CONTAB 1042 SE CONTAB	FORTALECI TERIOR  FORTALECI TERIOR	ALVAVIDAS	MIL  0 0 0 0 0 0 0 0 0 0 0 0	NFANTI	L EL MA	0 0 0 0 10,374 0 1,000,000 500,000 600,000 72,000 600,000 500,000 224,981	981,617 0 11,752,952 0 0 0 0 0	-981,617 -981,617 -981,617 -11,742,578 -10,742,578 -9,642,578 -9,570,578 -8,970,578 -8,470,578 -8,245,597
CUENTA  Totales  CUENTA  Totales  CUENTA  Totales  CUENTA  Totales  Totales	214-05-2 214-05-2 2	20-000-000-000 SALDO ANT  21-000-000-000 SALDO ANT  56 Ingresos dia 2 28 SE CONTAB 61 SE CONTAB 76 SE CONTAB 79 SE CONTAB 700 SE CONTAB 701 SE CONTAB 701 SE CONTAB 701 SE CONTAB 702 SE CONTAB 703 SE CONTAB 704 SE CONTAB 705 SE CONTAB 706 SE CONTAB 707 SE CONTAB 707 SE CONTAB 708 SE CONTAB 709 SE CONTAB	FORTALECI TERIOR  FORTALECI TERIOR  26/02/2018 BILIZA LA EJEC	ALVAVIDAS	MIL  0 0 0 0 0 0 0 0 0 0	NFANTI	L EL MA	0 0 0 0 10,374 0 1,000,000 500,000 600,000 72,000 600,000 500,000	981,617 0 11,752,952 0 0 0 0 0	-981,61 -981,61 -981,61 10,37- -11,742,57: -10,742,57: -9,642,57: -9,570,57: -8,970,57: -8,470,57:

Fecha	T	Comp.	Glosa	Tipo Doc.	Numero	Rel.	Cheque	Debe	Haber	Saldo
29/05/2018	5	349	SE CONTABILIZA LA EJEC	1.0000	0		oeqe	600,000	0	-7,322,337
31/05/2018	5	350	SE CONTABILIZA LA EJEC		0			700,000	0	-6,622,337
25/06/2018	5	321	RENDICION MES DE JUNI		0			700,000	0	-5,922,337
25/06/2018	5	322	RENDICION MES DE JUNI		0			600,000	0	-5,322,337
27/06/2018	5	323	RENDICION MES DE JUNI		0			43,099	0	-5,279,238
27/06/2018	5	324	RENDICION MES DE JUNI		0			162,812	0	-5,116,426
Totales	10	321	INDICION MES DE VOIN					6,626,152	11,752,952	-5,116,426
CHENTA	21	4.05.33	000 000 000 A PODTE TU	DISMO						
CUENTA Totales	21	4-05-22-	000-000-000 APORTE TU	KISMO				0	0	0
CUENTA	21	4-05-23-	000-000-000 FRIL CONST	RUCCION	PLAZA CO	MUNA	ALGARRO	25,215,034	0	25,215,034
Totales								0	0	25,215,034
CHENTA	21	4_05_24_	000-000-000 CONSTRUC	CION REFI	GIOS PEAT	CONALI	ESURBAN	ios		
Totales	21	4-03-24-	000-000-000 CONSTRUCT	CION KEF	GIOSTEAT	UNALI	25 CRDA	0	0	0
CHENTA	21	4 05 25	001-000-000 ALGARROB	O A TODO	DEDODTE					
CUENTA Totales	21	4-05-25-	001-000-000 ALGARROD	O A TODO	DEFORTE			0	0	0
Otales										
CUENTA	21	4-05-25-	002-000-000 EL GRAN A	NHELO DE	LOS DEPOR	RTISTA	S DE ALG			
Totales								0	0	0
CUENTA	21	4-05-25-	003-000-000 PROYECTO	FORMAND	O TALENT	0				
			SALDO ANTERIOR					0	10,000	-10,000
Totales								0	0	-10,000
CUENTA	21	4-05-25-	004-000-000 PROYECTO	ALGARRO	BO VIVE EI	L DEPO	RTE			
	T		SALDO ANTERIOR		100000000000000000000000000000000000000			0	1	-1
Totales								0	0	-1
CHENTA	21	1 05 25	005 000 000 PDOVECTO	ALCADDO	DO DEDOD	TIVO				
CUENTA	21	4-05-25-	005-000-000 PROYECTO SALDO ANTERIOR	ALGARRO	BU DEFUR	1110		0	38,285	-38,285
27/02/2018	5	110	SE CONTABILIZA LA EJEC		0			38,285	0	-30,203
Totales	12	119	SE CONTABILIZA LA EJEC		0			38,285	0	0
Totales								50,200		
CUENTA	21	4-05-25-	006-000-000 GIMNASIA	ARTISTICA	MI ESTILO	DE VI	DA	0.1	2.001.700	2.001.700
12/02/2010	-	110	SALDO ANTERIOR		0			2 274 295	3,981,700	-3,981,700
12/02/2018	5	-	SE CONTABILIZA LA EJEC		0			3,274,285	0	-707,415 -563,415
17/02/2018 14/03/2018	5		SE CONTABILIZA LA EJEC SE CONTABILIZA LA EJEC		0			144,000 144,000	0	-363,413
0/04/2018	5		SE CONTABILIZA LA EJEC		0			144,000	0	-275,415
Totales	] 3	291	SE CONTABILIZA LA EJEC		0			3,706,285	0	-275,415
Totales	-							3,700,263	0	-273,413
CUENTA	21	4-05-26-	-001-000-000 Proyecto SC	AM						
T . 1			SALDO ANTERIOR					0	27,974	-27,974
Totales								0	0	-27,974
CUENTA	21	4-05-26-	-002-000-000 PROGRAMA	DE ESTER	RILIZACION	DE AN	NIMALES			1
Totales								0	0	0
CUENTA	21	4-05-27-	-000-000-000 APORTE AC	TIVIDADE	S MUNICIP	ALES				
COLITIA	1	00 27	SALDO ANTERIOR		- Interrection	LILIU		0	2,504	-2,504

Fecha CUENTA	T   Con	np. Glosa 6-000-000-000 APORTE BE	Tipo Do	c. Numero	Rel. Ch	neque	Debe	Haber	Saldo
	214-03-4	0-000-000-000 AFORTE BE	CALITORAL						
otales							0	0	0
CUENTA	214-05-	47-000-000-000 CONST	T. RED ALCAN	TARILLADO S	SECTOR NO	ORTE	ALGARRO	во	
otales							0	0	0
CUENTA	214-05-	49-000-000-000 PORQ	UE CHILE ES T	TUYO 2014					
Totales							0	0	0
									***************************************
CUENTA	214-05-	50-000-000-000 PROY.	CONSTRUCCI	ON VEREDAS	SUBIDA C	ASABI	LANCA		
otales							0	0	0
\$17 E Sale	Later and							Mark To Be	
CUENTA	214-05-	51-001-000-000 Mejora	ndo v Renovano	do nuestra bible	oteca pública	de Ale	parrobo		
		SALDO ANTERIOR	land y removant	To mucoura bibi	steen public	de i de	0	1,593	-1,593
otales							0	0	-1,593
CUENTA	214-05-	51-002-000-000 Mejora	ndo la Rio Rand	l Juvenil de Alc	garrobo				
		SALDO ANTERIOR	Dig Dane	July Child de Alig	arrobo	T	0	30,130	-30,130
otales		J. LLD O THIT ENGLOSE					0	0	-30,130
									50,150
CUENTA	214-05-	51-003-000-000 5TO FI	ESTIVAL DE L	AZZ DE ALCA	PPOPO				
6/03/2018	2	64 Ingresos dia 06/03/2013		0	KKODO		0	20,731,314	-20,731,314
1/03/2018		132 SE CONTABILIZA LA		0		-	777,776	0	-19,953,538
1/03/2018		133 SE CONTABILIZA LA		0			1,111,111	0	-18,842,427
1/03/2018		134 SE CONTABILIZA LA		0			555,556	0	-18,286,871
4/03/2018		147 SE CONTABILIZA LA		0			444,444	0	-17,842,427
4/03/2018		148 SE CONTABILIZA LA		0			555,556	0	-17,286,871
4/03/2018		149 SE CONTABILIZA LA		0			555,556	0	-16,731,315
6/03/2018		151 SE CONTABILIZA LA		0			1,344,700	0	-15,386,615
7/03/2018		153 SE CONTABILIZA LA		0			777,776	0	-14,608,839
27/03/2018		154 SE CONTABILIZA LA	The state of the s	0			444,444	0	-14,164,395
6/04/2018		302 SE CONTABILIZA LA		0			5,685,225	0	-8,479,170
7/04/2018	5	291 SE CONTABILIZA LA		0			3,748,500	0	-4,730,670
7/04/2018	5	295 SE CONTABILIZA LA	A EJEC	0			630,000	0	-4,100,670
20/04/2018	5	298 SE CONTABILIZA LA	A EJEC	0			3,803,240	0	-297,430
otales							20,433,884	20,731,314	-297,430
CUENTA	214-05-	52-000-000-000 PROY.	CONSTRUCCI	ON RED SEC.	ALCANT.S	EC. NO	ORTE ALG	ARROBO	
Totales							0	0	(
			14-17-1-7					Man For 201	
CUENTA	214-05-	53-000-000-000 CONST	T. PAVIMENTA	CION AVDA.	BAHIA MA	NSA.			
Totales				,		1,0121	0	0	(
CUENTA	214-05-	54-000-000-000 PAVIM	MENTACION DI	FRERMASAY	DA GIIII	FRMC	MUCKE		
Totales	214 05	34 000 000 000 I A 1 II	IEMIACIOND	E DERMAS A	DA.GCILL	ERVIC	0	0	0
- Comes							0	0	
CUENTA	214-05	55-000-000-000 DEREC	CHOS DADDT	CONS DAV A	VDA DAHI		IC A		
Totales	214-03-	33-000-000 DERE	CHOS PARKI.	CONS PAV. A	VDA. BAHI	AWAN	0	0	
oraics							0	0	(
OF HEAVEN	21/05	E ( 000 000 000 pp	2200 0015						
	214-05-	56-000-000-000 PRECI	ENSO 2016						
Totales							0	0	(
~									
CUENTA	214-05-	57-000-000-000 FOND	O PAGO FORM	IULARIO 29 M	IUNICIPAL				
		SALDO ANTERIOR					0	1,475,523	-1,475,523

 4,211,436
 -4,211,436

 0
 -4,121,251

90,185

#### MAYOR ANALITICO POR CUENTA DESDE :01/01/2018 HASTA :30/06/2018

Fecha	T	Comp.	Glosa	Tipo Doc.	Numero	Rel.	Chagua	Daha	77.1	0.11
10/01/2018	2	49	Ingresos día 10/01/2018	Tipo Doc.		Kel.	Cheque	Debe	Haber	Sald
12/01/2018	2	11	Ingresos día 12/01/2018		0			0	7,324,723	-8,800,24
12/01/2018	5	58	SE CONTABILIZA LA EJEC		0			0	208,971	-9,009,21
08/02/2018	2	36	Ingresos día 08/02/2018		0			7,533,694	0	-1,475,52
9/02/2018	2	37	Ingresos día 09/02/2018		0		-	0	1,616,497	-3,092,02
2/02/2018	5	111	SE CONTABILIZA LA EJEC		0			0	3,119,403	-6,211,42
9/03/2018	2	67	Ingresos día 09/03/2018		0			4,735,900	0	-1,475,52
2/03/2018	5	145	SE CONTABILIZA LA EJEC		0			5 207 205	5,207,395	-6,682,91
9/04/2018	2	98	Ingresos día 09/04/2018		0			5,207,395	0	-1,475,52
1/04/2018	2	100	Ingresos día 11/04/2018		0			0	3,374,450	-4,849,97
2/04/2018	5	288	SE CONTABILIZA LA EJEC		0			4,591,941	1,217,491	-6,067,46
8/05/2018	2	127	Ingresos día 08/05/2018		0			0	0	-1,475,52
9/05/2018	2	128	Ingresos día 09/05/2018		0			0	4,364,138	-5,839,66
4/05/2018	5	337	SE CONTABILIZA LA EJEC		0			6,314,376	1,950,238	-7,789,89
6/06/2018	2	154	Ingresos día 06/06/2018		0			0,514,570	1,861,671	-1,475,52
1/06/2018	2	158	Ingresos día 11/06/2018		0		-	0	2,904,325	-3,337,19
2/06/2018	2	159	Ingresos día 12/06/2018		0			0	50,803	-6,241,51 -6,292,32
2/06/2018	5	397	SE CONTABILIZA TRASPA		0			4,816,799	0	-1,475,52
otales		The same						33,200,105	33,200,105	-1,475,52
	214	1-05-59-(	000-000-000 CONSTRUCC	ION ACERA	AS CALLE P	PESCAL	ORES PO	ONIENTE 0	0	
otales			000-000-000 CONSTRUCC 000-000-000 PLADECO 20		AS CALLE P	PESCAL	OORES PO	0	0	
CUENTA otales	214	1-05-60-(	000-000-000 PLADECO 20	13					0	
CUENTA otales	214	1-05-60-(		13				0	0	(
CUENTA otales	214	1-05-60-(	000-000-000 PLADECO 20	13				0		(
CUENTA otales CUENTA otales	214	1-05-60-( 1-05-61-(	000-000-000 PLADECO 20 000-000-000 MANTENCIO	13 ON ANUAL D	DE VIAS EN	LA CO	MUNA	0	0	
CUENTA otales CUENTA otales CUENTA	214	1-05-60-( 1-05-61-(	000-000-000 PLADECO 20	13 ON ANUAL D	DE VIAS EN	LA CO	MUNA	0 0 ARROBO	0	(
CUENTA otales CUENTA otales CUENTA	214	1-05-60-( 1-05-61-(	000-000-000 PLADECO 20 000-000-000 MANTENCIO	13 ON ANUAL D	DE VIAS EN	LA CO	MUNA	0	0	(
CUENTA otales CUENTA otales CUENTA otales CUENTA otales CUENTA	214	1-05-60-( 1-05-61-( 1-05-62-0	000-000-000 PLADECO 20 000-000-000 MANTENCIO	N ANUAL D ARIA EN DI	DE VIAS EN ISTINTAS P	LA CO	MUNA DE ALG	0 0 0 <b>ARROBO</b>	0 0	(
CUENTA otales CUENTA otales CUENTA otales CUENTA otales CUENTA	214	1-05-60-( 1-05-61-( 1-05-62-0	000-000-000 PLADECO 20 000-000-000 MANTENCIO 000-000-000 INST. LUMIN	N ANUAL D ARIA EN DI	DE VIAS EN ISTINTAS P	LA CO	MUNA DE ALG	0 0 0 <b>ARROBO</b>	0 0	
CUENTA otales CUENTA otales CUENTA otales CUENTA otales CUENTA otales	214 214 214	1-05-60-( 1-05-61-( 1-05-62-0	000-000-000 PLADECO 20 000-000-000 MANTENCIO 000-000-000 INST. LUMIN 000-000-000 SIST. DE ACR	N ANUAL D ARIA EN DI EDITACIO	DE VIAS EN ISTINTAS P N SERV. MU	LA COL	MUNA  DE ALGA  ALES DE	0   0   0   ARROBO   0   ALGARRO   0	0   0   0	
CUENTA otales CUENTA otales CUENTA otales CUENTA otales CUENTA otales	214 214 214	1-05-60-0 1-05-61-0 1-05-62-0 1-05-63-0	000-000-000 PLADECO 20 000-000-000 MANTENCIO 000-000-000 INST. LUMIN 000-000-000 SIST. DE ACR	N ANUAL D ARIA EN DI EDITACIO	DE VIAS EN ISTINTAS P N SERV. MU	LA COL	MUNA  DE ALGA  ALES DE	0   0   0   ARROBO   0   ALGARRO   0	0   0   0	
CUENTA otales CUENTA otales CUENTA otales CUENTA otales CUENTA otales CUENTA	214 214 214 214	1-05-60-0 1-05-61-0 1-05-63-0 1-05-64-0	000-000-000 PLADECO 20 000-000-000 MANTENCIO 000-000-000 INST. LUMIN 000-000-000 SIST. DE ACR	N ANUAL D ARIA EN DI EDITACIO	DE VIAS EN ISTINTAS P	LA COL	MUNA  DE ALGA  ALES DE	0   0   0   ARROBO   0   ALGARRO   0	0   0   0	
CUENTA otales CUENTA otales CUENTA otales CUENTA otales CUENTA otales CUENTA otales CUENTA	214 214 214 214 5	1-05-60-0 1-05-61-0 1-05-63-0 1-05-64-0	000-000-000 PLADECO 20 000-000-000 MANTENCIO 000-000-000 INST. LUMIN 000-000-000 SIST. DE ACR 000-000-000 CHILE CREC SALDO ANTERIOR SE CONTABILIZA LA EJEC	N ANUAL D ARIA EN DI EDITACIO	DE VIAS EN ISTINTAS P N SERV. MU D FORTALE	LA COL	MUNA  DE ALGA  ALES DE	0 0 0 0 0 0 0 0 0 0 0 0 0 0 0 0 0 0 0	0   0   0   0   0   0   0   0   0   0	-934,625
CUENTA otales	214 214 214 214	1-05-60-0 1-05-61-0 1-05-62-0 1-05-63-0 1-05-64-0	000-000-000 PLADECO 20 000-000-000 MANTENCIO 000-000-000 INST. LUMIN 000-000-000 SIST. DE ACR 000-000-000 CHILE CREC SALDO ANTERIOR SE CONTABILIZA LA EJEC SE CONTABILIZA LA EJEC	N ANUAL D ARIA EN DI EDITACIO	DE VIAS EN  ISTINTAS P  N SERV. MU  D FORTALE  0 0 0	LA COL	MUNA  DE ALGA  ALES DE	0   0   0   0   0   0   0   0   0   0	0   0   0   0   0   0   0   0   0   0	-934,62: -484,62:
CUENTA otales	214 214 214 214 5	1-05-60-0 1-05-61-0 1-05-62-0 1-05-63-0 1-05-64-0	000-000-000 PLADECO 20 000-000-000 MANTENCIO 000-000-000 INST. LUMIN 000-000-000 SIST. DE ACR 000-000-000 CHILE CREC SALDO ANTERIOR SE CONTABILIZA LA EJEC	N ANUAL D ARIA EN DI EDITACIO	DE VIAS EN ISTINTAS P N SERV. MU D FORTALE	LA COL	MUNA  DE ALGA  ALES DE	0   0   0   0   0   0   0   0   0   0	0 0 0 0 0 0 0 0 0 0 0 0 0 0 0 0 0 0 0	-934,625 -484,625 -34,625
UENTA otales	214 214 214 214	1-05-60-0 1-05-61-0 1-05-62-0 1-05-63-0 1-05-64-0	000-000-000 PLADECO 20 000-000-000 MANTENCIO 000-000-000 INST. LUMIN 000-000-000 SIST. DE ACR 000-000-000 CHILE CREC SALDO ANTERIOR SE CONTABILIZA LA EJEC SE CONTABILIZA LA EJEC	N ANUAL D ARIA EN DI EDITACIO	DE VIAS EN  ISTINTAS P  N SERV. MU  D FORTALE  0 0 0	LA COL	MUNA  DE ALGA  ALES DE	0   0   0   0   0   0   0   0   0   0	0   0   0   0   0   0   0   0   0   0	-934,622 -484,625 -34,625 415,375
CUENTA otales CUENTA	214 214 214 214 214	1-05-60-0 1-05-61-0 1-05-62-0 1-05-63-0 1-05-64-0 107 127 286	000-000-000 PLADECO 20 000-000-000 MANTENCIO 000-000-000 INST. LUMIN 000-000-000 SIST. DE ACR 000-000-000 CHILE CREC SALDO ANTERIOR SE CONTABILIZA LA EJEC SE CONTABILIZA LA EJEC	ARIA EN DI	DE VIAS EN  ISTINTAS P.  N SERV. MU  D FORTALE	LA COLLAYAS	MUNA  DE ALGA  ALES DE	0   0   0   0   0   0   0   0   0   0	0   0   0   0   0   0   0   0   0   0	-934,625 -484,625 -34,625 415,375
CUENTA otales CUENTA	214 214 214 214 214	1-05-60-0 1-05-61-0 1-05-62-0 1-05-63-0 1-05-64-0 107 127 286	000-000-000 PLADECO 20 000-000-000 MANTENCIO 000-000-000 INST. LUMIN 000-000-000 SIST. DE ACR 000-000-000 CHILE CREC SALDO ANTERIOR SE CONTABILIZA LA EJEC SE CONTABILIZA LA EJEC SE CONTABILIZA LA EJEC	ARIA EN DI	DE VIAS EN  ISTINTAS P.  N SERV. MU  D FORTALE	LA COLLAYAS	MUNA  DE ALGA  ALES DE	0   0   0   0   0   0   0   0   0   0	0   0   0   0   0   0   0   0   0   0	-934,625 -484,625 -34,625 415,375
CUENTA otales	214 214 214 214 214 214	1-05-60-0 1-05-61-0 1-05-62-0 1-05-63-0 1-05-64-0 107 127 286	000-000-000 PLADECO 20 000-000-000 MANTENCIO 000-000-000 INST. LUMIN 000-000-000 SIST. DE ACR 000-000-000 CHILE CREC SALDO ANTERIOR SE CONTABILIZA LA EJEC SE CONTABILIZA LA EJEC SE CONTABILIZA LA EJEC SE CONTABILIZA LA EJEC OU-000-000 APORTE CON	ARIA EN DI EDITACIO E CONTIGO  IPRA PINO	DE VIAS EN  ISTINTAS P  N SERV. MU  D FORTALE  0 0 0 0 0 0 DE NAVIDA	LA COLLAYAS	MUNA  DE ALGA  ALES DE	0   0   0   0   0   0   0   0   0   0	934,625 0 0 0 0 0 0	-934,625 -484,625 -34,625 415,375
CUENTA otales	214 214 214 214 214 214	1-05-60-0 1-05-61-0 1-05-62-0 1-05-63-0 1-05-64-0 107 127 286	000-000-000 PLADECO 20 000-000-000 MANTENCIO 000-000-000 INST. LUMIN 000-000-000 SIST. DE ACR 000-000-000 CHILE CREC SALDO ANTERIOR SE CONTABILIZA LA EJEC SE CONTABILIZA LA EJEC SE CONTABILIZA LA EJEC SE CONTABILIZA LA EJEC O00-000-000 APORTE CON 000-000-000 DUPLICADO	ARIA EN DI EDITACIO E CONTIGO  IPRA PINO	DE VIAS EN  ISTINTAS P  N SERV. MU  D FORTALE  0 0 0 0 0 0 DE NAVIDA	LA COLLAYAS	MUNA  DE ALGA  ALES DE	0   0   0   0   0   0   0   0   0   0	934,625 0 0 0 0 0 0	-934,625 -484,625 -34,625 415,375 415,375
CUENTA otales  CUENTA otales  CUENTA otales	214 214 214 214 214 214	1-05-60-0 1-05-61-0 1-05-62-0 1-05-63-0 1-05-64-0 107 127 286	000-000-000 PLADECO 20 000-000-000 MANTENCIO 000-000-000 INST. LUMIN 000-000-000 SIST. DE ACR 000-000-000 CHILE CREC SALDO ANTERIOR SE CONTABILIZA LA EJEC SE CONTABILIZA LA EJEC SE CONTABILIZA LA EJEC SE CONTABILIZA LA EJEC OU-000-000 APORTE CON	ARIA EN DI EDITACIO E CONTIGO  IPRA PINO	DE VIAS EN  ISTINTAS P  N SERV. MU  D FORTALE  0 0 0 0 0 0 DE NAVIDA	LA COLLAYAS	MUNA  DE ALGA  ALES DE	0   0   0   0   0   0   0   0   0   0	934,625 0 0 0 0 0 0	-934,625 -484,625 -34,625 415,375

 CUENTA
 214-05-67-000-000-000 PROGRAMA CHILE CRECE CONTIGO FIADI

 31/01/2018
 SALDO ANTERIOR

 31/01/2018
 5
 103
 SE CONTABILIZA LA EJEC
 0

Fecha	T	( omn	(*1000					( hague			
31/01/2018	5	Comp.	Glosa SE CONTABILIZA LA	FIEC	Tipo Doc.	Numero 0	Rel.	Cheque	Debe 66,021	Haber 0	-4,055,230
31/01/2018	5	105	SE CONTABILIZA LA			0			80,402	0	-3,974,828
31/01/2018	5	106	SE CONTABILIZA LA	The second second		0			17,949	0	-3,956,879
6/02/2018	5	116	SE CONTABILIZA LA			0			300,000	0	-3,656,879
6/03/2018	5	150	SE CONTABILIZA LA			0			40,882	0	-3,615,99
9/03/2018	5	152	SE CONTABILIZA LA			0			300,000	0	-3,315,99
0/04/2018	5	284	SE CONTABILIZA LA			0			300,000	0	-3,313,99
7/04/2018	5	292	SE CONTABILIZA LA			0			250,000	0	-2,765,99
17/04/2018	5		SE CONTABILIZA LA			0			735,646	0	-2,703,39
15/05/2018	5		SE CONTABILIZA LA			0			1,049,497	0	-980,854
Totales		340	SE CONTRIBLEEN EN	LILC		0			3,230,582	0	-980,854
CUENTA Fotales	214	4-05-68-	000-000-000 PROG	RAMA	DE TURIS	MO SOCIAL	DEL A	DULTO M	AYOR 0	0	
	214	4-05-69-	000-000-000 CONS	IRUCC	TON DE AC	CERAS AVD	A. PEN.	ABLANCA		0.1	
Totales									0	0	
CUENTA	214	4-05-70-	000-000-000 APOR	TE 7° E	NCUENTR	O CULTURA	LES V	ERANO 20			
Totales									0	0	
CHIENTEA	21	4 05 71	000 000 000 A DOD	TE HIN	LAED						
CUENTA	214	4-05-71-	000-000-000 APOR SALDO ANTERIOR	IE JUN	AEB				0	798,628	-798,62
			SALDO ANTERIOR						0	198,028	
CUENTA	214	4-05-72-	000-000-000 INSTA	LACIO	ON DE PAP	ELEROS EN	PASEC	COSTER		0	
CUENTA Totales CUENTA			000-000-000 INSTA						O 0 CIPAL.	0	
CUENTA Totales CUENTA									0		
CUENTA Totales CUENTA Totales	21	4-05-73-		RAMA	NACIONA	L DE CAPAC	CITACI	ON MUNI	O 0   CIPAL.	0	(
CUENTA Totales CUENTA Totales CUENTA	21	4-05-73-	000-000-000 PROG	RAMA	NACIONA	L DE CAPAC	CITACI	ON MUNI	O 0   CIPAL.	0	AR
CUENTA Totales CUENTA Totales CUENTA	21	4-05-73-	000-000-000 PROG	RAMA	NACIONA	L DE CAPAC	CITACI	ON MUNI	O 0   CIPAL. 0	0   0   AS EL PINA	AR
CUENTA Totales CUENTA Totales CUENTA Totales	21-	4-05-73- 4-05-74-	000-000-000 PROG	RAMA T. PAV	NACIONA	L DE CAPAC	CITACI	ON MUNI	O 0   CIPAL. 0   UAS LLUVIA 0	0   0   AS EL PINA	AR
CUENTA Totales CUENTA Totales CUENTA Totales CUENTA	21-	4-05-73- 4-05-74-	000-000-000 PROG	RAMA T. PAV	NACIONA	L DE CAPAC	CITACI	ON MUNI	O 0   CIPAL. 0   UAS LLUVIA 0	0   0   AS EL PINA	AR
CUENTA Totales CUENTA Totales CUENTA Totales CUENTA	21-	4-05-73- 4-05-74-	000-000-000 PROG	RAMA T. PAV	NACIONA	L DE CAPAC	CITACI	ON MUNI	O  CIPAL.  O  UAS LLUVIA  O  E HIJUELA	0   0   AS EL PINA 0	AR
CUENTA Totales CUENTA Totales CUENTA Totales CUENTA Totales	214	4-05-73- 4-05-74- 4-05-75-	000-000-000 PROG	RAMA T. PAV	NACIONA  IMENTACI  ECT. RURA	L DE CAPACION Y EVAC	CUACIO	ON MUNI	O  CIPAL.  0  UAS LLUVIA 0  E HIJUELA 0	0   0   AS EL PINA 0	AR
CUENTA Totales  CUENTA Totales  CUENTA Totales  CUENTA Totales  CUENTA CUENTA	214	4-05-73- 4-05-74- 4-05-75-	000-000-000 PROG 000-000-000 CONS 000-000-000 CONS	RAMA T. PAV	NACIONA  IMENTACI  ECT. RURA	L DE CAPACION Y EVAC	CUACIO	ON MUNI	O  CIPAL.  0  UAS LLUVIA 0  E HIJUELA 0	0   0   AS EL PINA 0	-798,628
CUENTA Totales  CUENTA Totales  CUENTA Totales  CUENTA Totales  CUENTA CUENTA	214	4-05-73- 4-05-74- 4-05-75-	000-000-000 PROG 000-000-000 CONS 000-000-000 CONS	RAMA T. PAV	NACIONA  IMENTACI  ECT. RURA	L DE CAPACION Y EVAC	CUACIO	ON MUNI	O O O O O O O O O O O O O O O O O O O	0   0   AS EL PINA 0	AR
CUENTA Totales  CUENTA Totales  CUENTA Totales  CUENTA Totales  CUENTA Totales	214 214 214	4-05-73- 4-05-74- 4-05-75- 4-05-76-	000-000-000 PROG 000-000-000 CONS 000-000-000 CONS	RAMA T. PAV	NACIONA  IMENTACI  ECT. RURA	L DE CAPACION Y EVAC	CITACIO  CUACIO  UERTO  S LLUV	ON MUNI ON DE AGU O VALPO I	O O O O O O O O O O O O O O O O O O O	0   0   0   0   0   0	AR
CUENTA Totales CUENTA Totales CUENTA Totales CUENTA Totales CUENTA Totales CUENTA Totales	214 214 214	4-05-73- 4-05-74- 4-05-75- 4-05-76-	000-000-000 PROG 000-000-000 CONS 000-000-000 CONS	RAMA T. PAV	NACIONA  IMENTACI  ECT. RURA	L DE CAPACION Y EVAC	CITACIO  CUACIO  UERTO  S LLUV	ON MUNI ON DE AGU O VALPO I	O O O O O O O O O O O O O O O O O O O	0   0   0   0   0   0	AR
CUENTA Totales CUENTA Totales CUENTA Totales CUENTA Totales CUENTA Totales CUENTA Totales	214 214 214	4-05-73- 4-05-74- 4-05-75- 4-05-76-	000-000-000 PROG 000-000-000 CONS 000-000-000 CONS	RAMA T. PAV	NACIONA  IMENTACI  ECT. RURA	L DE CAPACION Y EVAC	CITACIO  CUACIO  UERTO  S LLUV	ON MUNI ON DE AGU O VALPO I	O  CIPAL.  O  JAS LLUVIA  O  E HIJUELA  O  ES OO.MM  O  E ALUMNO	0 0 S PRIORIT	AR FARIOS
CUENTA Totales CUENTA Totales CUENTA Totales CUENTA Totales CUENTA Totales CUENTA Totales	214 214 214 214	4-05-73- 4-05-74- 4-05-75- 4-05-76-	000-000-000 PROG 000-000-000 CONS 000-000-000 CONS	RAMA T. PAV TR. EL	NACIONA  IMENTACI  ECT. RURA  ION SUMIE	L DE CAPACION Y EVAC	CITACIO  CUACIO  UERTO  S LLUV	ON MUNI ON DE AGU O VALPO I	O  CIPAL.  O  JAS LLUVIA  O  E HIJUELA  O  ES OO.MM  O  E ALUMNO	0 0 S PRIORIT	AR FARIOS
CUENTA Totales CUENTA Totales CUENTA Totales CUENTA Totales CUENTA Totales CUENTA Totales	214 214 214 214	4-05-73- 4-05-74- 4-05-75- 4-05-76-	000-000-000 PROG 000-000-000 CONS 000-000-000 CONS 000-000-000 APOR	RAMA T. PAV TR. EL	NACIONA  IMENTACI  ECT. RURA  ION SUMIE	L DE CAPACION Y EVAC	CITACIO  CUACIO  UERTO  S LLUV	ON MUNI ON DE AGU O VALPO I	O  CIPAL.  O  SHIJUELA  O  E HIJUELA  O  ES OO.MM  O  E ALUMNO  O	0   0   0   0   0   0   0   0   0   0	TARIOS
CUENTA Totales	214 214 214 214	4-05-73- 4-05-74- 4-05-75- 4-05-76-	000-000-000 PROG 000-000-000 CONS 000-000-000 CONS	RAMA T. PAV TR. EL	NACIONA  IMENTACI  ECT. RURA  ION SUMIE	L DE CAPACION Y EVAC	CITACIO  CUACIO  UERTO  S LLUV	ON MUNI ON DE AGU O VALPO I	O O O O O O O O O O O O O O O O O O O	0   0   0   0   0   0   0   0   0   0	TARIOS
CUENTA Totales	214 214 214 214	4-05-73- 4-05-74- 4-05-75- 4-05-76-	000-000-000 PROG 000-000-000 CONS 000-000-000 CONS 000-000-000 APOR	RAMA T. PAV TR. EL	NACIONA  IMENTACI  ECT. RURA  ION SUMIE	L DE CAPACION Y EVAC	CITACIO  CUACIO  UERTO  S LLUV	ON MUNI ON DE AGU O VALPO I	O  CIPAL.  O  SHIJUELA  O  E HIJUELA  O  ES OO.MM  O  E ALUMNO  O	0   0   0   0   0   0   0   0   0   0	TARIOS
CUENTA Totales	214 214 214 214 214	4-05-73- 4-05-74- 4-05-75- 4-05-76- 4-05-78-	000-000-000 PROG 000-000-000 CONS 000-000-000 CONS 000-000-000 APOR	RAMA T. PAV TR. EL RUCCI TE PAI	NACIONA  IMENTACI  ECT. RURA  ION SUMIE  RA LA APL  ESTAS PAT	L DE CAPACION Y EVAC	CITACIO  CUACIO  UERTO  S LLUV	ON MUNI ON DE AGU O VALPO I	O O O O O O O O O O O O O O O O O O O	0   0   0   0   0   0   0   0   0   0	AR FARIOS
CUENTA Totales	214 214 214 214 214	4-05-73- 4-05-74- 4-05-75- 4-05-76- 4-05-78-	000-000-000 PROG 000-000-000 CONS 000-000-000 CONS 000-000-000 CONT 000-000-000 APOR   SALDO ANTERIOR	RAMA T. PAV TR. EL RUCCI TE PAI	NACIONA  IMENTACI  ECT. RURA  ION SUMIE  RA LA APL  ESTAS PAT	L DE CAPACION Y EVAC	CITACIO  CUACIO  UERTO  S LLUV	ON MUNI ON DE AGU O VALPO I	O O O O O O O O O O O O O O O O O O O	0   0   0   0   0   0   0   0   0   0	TARIOS
CUENTA Totales	214 214 214 214 214	4-05-73- 4-05-74- 4-05-75- 4-05-76- 4-05-78-	000-000-000 PROG 000-000-000 CONS 000-000-000 CONS 000-000-000 CONT 000-000-000 APOR   SALDO ANTERIOR	RAMA T. PAV TR. EL RUCCI TE PAI	NACIONA  IMENTACI  ECT. RURA  ION SUMIE  RA LA APL  ESTAS PAT	L DE CAPACION Y EVAC	CITACIO  CUACIO  UERTO  S LLUV	ON MUNI ON DE AGU O VALPO I	CIPAL.  O  SE HIJUELA  O  E ALUMNO  O  1,523,221  O	0   0   0   0   0   0   0   0   0   0	1,523,22 1,523,22
CUENTA Totales	21- 21- 21- 21- 21- 21-	4-05-73- 4-05-74- 4-05-75- 4-05-76- 4-05-78- 4-05-79-	000-000-000 PROG 000-000-000 CONS 000-000-000 CONT 000-000-000 APOR 000-000-000 APOR SALDO ANTERIOR	RAMA T. PAV TR. EL RUCCI TE PAI TES FI	NACIONA  IMENTACI  ECT. RURA  ION SUMIE  RA LA APL  ESTAS PAT	L DE CAPACION Y EVACUAL CALLE POERO AGUA	CITACI CUACIO UERTO S LLUV E ENCU	ON MUNI ON DE AGU O VALPO I VIA PASAJ JENTAS D	CIPAL.  O  CIPAL.  O  CIPAL.  O  CHIJUELA  O  E HIJUELA  O  IES OO.MM  O  II,523,221  O	0   0   0   0   0   0   0   0   0   0	1,523,22 1,523,22
CUENTA Totales  CUENTA Totales  CUENTA Totales  CUENTA Totales  CUENTA Totales	21- 21- 21- 21- 21- 21-	4-05-73- 4-05-74- 4-05-75- 4-05-76- 4-05-78- 4-05-79-	000-000-000 PROG 000-000-000 CONS 000-000-000 CONS 000-000-000 CONT 000-000-000 APOR   SALDO ANTERIOR	RAMA T. PAV TR. EL RUCCI TE PAI TES FI	NACIONA  IMENTACI  ECT. RURA  ION SUMIE  RA LA APL  ESTAS PAT	L DE CAPACION Y EVACUAL CALLE POERO AGUA	CITACI CUACIO UERTO S LLUV E ENCU	ON MUNI ON DE AGU O VALPO I VIA PASAJ JENTAS D	CIPAL.  O  CIPAL.  O  CIPAL.  O  CHIJUELA  O  E HIJUELA  O  IES OO.MM  O  II,523,221  O	0   0   0   0   0   0   0   0   0   0	1,523,22 1,523,22

			Glosa	Tipo Doc.	Numero	Rel.	Cheque	Debe	Haber	Saldo
CUENTA	214-0	05-81-000	0-000-000 SERVICIO DE BIE	ENESTAR						
Totales								0	0	(
CUENTA	214-	05-82-0	000-000-000 APORTE J	UGUETES D	E NAVIDAI	D NIÑOS				
			SALDO ANTERIOR					0	211,160	-211,160
Totales								0	0	-211,160
CUENTA	214-	05-83-0	000-000-000 APORTE C	ENSO (INE)				-		22122
			SALDO ANTERIOR					0	836,935	-836,935
Totales		1-1-		A CONTRACTOR OF THE PARTY OF TH				0	0	-836,935
CUENTA	214-	05-84-0	001-000-000 SENCE AR	RASTRE AND	OS ANTERI	ORES		0.1	41	
T-1-1			SALDO ANTERIOR					0	4 0	-6
Totales	- 191							0	0	
CHIENTE A	211	05.04.	002 000 000 PDOVECT	OMACCARA	7					
	214-	-05-84-0	002-000-000 PROYECTO	O MAS CAPA	Z			0	0	(
Totales								0	0	
			000 000 000 FONDOS D	E TERGERO	C DADA DE	NOI II	TON			
CUENTA	214-	-05-85-0	000-000-000 FONDOS D	E TERCERO	S PARA DE	VOLUC	ION	0	576,276	-576.276
25/01/2018	2	22	SALDO ANTERIOR		0			0	449	-576,72
25/01/2018 Totales	2	23	Ingresos día 25/01/2018		1 0			0	449	-576,72
Totales								0	442	-570,720
	U.275 29									MOG I DI
	214	-05-86-0	000-000-000 CONVENIO	DE ACTUA	LIZACION	DE FIC	HA DEL K			
CUENTA	214	00 00						0	36,758	-36,75
			SALDO ANTERIOR						- 0	
28/02/2018	5	121	SE CONTABILIZA LA EJE	С	0			36,758	0	
28/02/2018 07/05/2018	5 2	121 126	SE CONTABILIZA LA EJE Ingresos día 07/05/2018		0			36,758 0	3,200,000	-3,200,000
28/02/2018 07/05/2018 05/06/2018	5	121	SE CONTABILIZA LA EJE Ingresos día 07/05/2018					36,758 0 1,275,000	3,200,000	-3,200,000 -1,925,000
28/02/2018 07/05/2018	5 2	121 126	SE CONTABILIZA LA EJE Ingresos día 07/05/2018		0			36,758 0	3,200,000	-3,200,000
28/02/2018 07/05/2018 05/06/2018 Totales	5 2 5	121 126 398	SE CONTABILIZA LA EJE Ingresos dia 07/05/2018 SE CONTABILIZA TRASP	A	0			36,758 0 1,275,000	3,200,000	-3,200,000 -1,925,000
28/02/2018 07/05/2018 05/06/2018 Totales	5 2 5	121 126 398	SE CONTABILIZA LA EJE Ingresos día 07/05/2018	A	0			36,758 0 1,275,000 1,311,758	3,200,000 0 3,200,000	-3,200,000 -1,925,000 -1,925,000
28/02/2018 07/05/2018 05/06/2018 Totales	5 2 5	121 126 398	SE CONTABILIZA LA EJE Ingresos dia 07/05/2018 SE CONTABILIZA TRASP	A	0			36,758 0 1,275,000	3,200,000	-3,200,000 -1,925,000
28/02/2018 07/05/2018 05/06/2018 Totales CUENTA Totales	5 2 5	121 126 398 -05-87-	SE CONTABILIZA LA EJE Ingresos dia 07/05/2018 SE CONTABILIZA TRASP 000-000-000 DIFERENC	CIA	0 0			36,758 0 1,275,000 1,311,758	3,200,000 0 3,200,000	-3,200,000 -1,925,000 -1,925,000
28/02/2018 07/05/2018 05/06/2018 Totales	5 2 5	121 126 398 -05-87-	SE CONTABILIZA LA EJE Ingresos dia 07/05/2018 SE CONTABILIZA TRASP 000-000-000 DIFERENC 000-000-000 APORTE S	CIA	0 0			36,758 0 1,275,000 1,311,758	3,200,000 0 3,200,000	-3,200,000 -1,925,000 -1,925,000
28/02/2018 07/05/2018 05/06/2018 Totales CUENTA Totales	5 2 5	121 126 398 -05-87-	SE CONTABILIZA LA EJE Ingresos dia 07/05/2018 SE CONTABILIZA TRASP 000-000-000 DIFERENC	CIA	0 0			36,758 0 1,275,000 1,311,758	3,200,000 0 3,200,000 0 412,000	-3,200,000 -1,925,000 -1,925,000 -1,925,000
28/02/2018 07/05/2018 05/06/2018 Totales CUENTA Totales	5 2 5	121 126 398 -05-87-	SE CONTABILIZA LA EJE Ingresos dia 07/05/2018 SE CONTABILIZA TRASP 000-000-000 DIFERENC 000-000-000 APORTE S	CIA	0 0			36,758 0 1,275,000 1,311,758	3,200,000 0 3,200,000	-3,200,000 -1,925,000 -1,925,000
28/02/2018 07/05/2018 05/06/2018 Totales CUENTA Totales	214	121 126 398 -05-87-0	SE CONTABILIZA LA EJE Ingresos día 07/05/2018 SE CONTABILIZA TRASP.  000-000-000 DIFERENC  000-000-000 APORTE S  SALDO ANTERIOR	CIA ALA BORDE	MAR			36,758 0 1,275,000 1,311,758	3,200,000 0 3,200,000 0 412,000	-3,200,000 -1,925,000 -1,925,000 -1,925,000
28/02/2018 07/05/2018 05/06/2018 Totales CUENTA Totales	214	121 126 398 -05-87-0	SE CONTABILIZA LA EJE Ingresos día 07/05/2018 SE CONTABILIZA TRASP.  000-000-000 DIFERENC  000-000-000 APORTE S SALDO ANTERIOR  000-000-000-000 PROGRAN	CIA ALA BORDE	MAR			36,758 0 1,275,000 1,311,758	3,200,000 0 3,200,000 0 412,000 0	-3,200,000 -1,925,000 -1,925,000 -1,925,000 -412,000
28/02/2018 07/05/2018 05/06/2018 Totales CUENTA Totales CUENTA	214	121 126 398 -05-87-0 -05-88-0	SE CONTABILIZA LA EJE Ingresos día 07/05/2018 SE CONTABILIZA TRASP.  000-000-000 DIFERENC  000-000-000 APORTE S SALDO ANTERIOR  000-000-000 PROGRAM SALDO ANTERIOR	CIA ALA BORDE	MAR ALES			36,758 0 1,275,000 1,311,758 0 0 0 34,476	3,200,000 0 3,200,000 0 412,000 0	-3,200,000 -1,925,000 -1,925,000 -1,925,000 -412,000 -412,000
28/02/2018 07/05/2018 05/06/2018 Totales  CUENTA Totales  CUENTA  Totales  CUENTA	214	121 126 398 -05-87-05-88-05-88-05-89-05-89-05-89-05-89-05-89-05-89-05-89-05-89-05-89-05-89-05-89-05-89-05-89-05-89-05-89-05-89-05-89-05-89-05-89-05-89-05-89-05-89-05-89-05-89-05-89-05-89-05-89-05-89-05-89-05-89-05-89-05-89-05-89-05-89-05-89-05-89-05-89-05-89-05-89-05-89-05-89-05-89-05-89-05-89-05-89-05-89-05-89-05-89-05-89-05-89-05-89-05-89-05-89-05-89-05-89-05-89-05-89-05-89-05-89-05-89-05-89-05-89-05-89-05-89-05-89-05-89-05-89-05-89-05-89-05-89-05-89-05-89-05-89-05-89-05-89-05-89-05-89-05-89-05-89-05-89-05-89-05-89-05-89-05-89-05-89-05-89-05-89-05-89-05-89-05-89-05-89-05-89-05-89-05-89-05-89-05-89-05-89-05-89-05-89-05-89-05-89-05-89-05-89-05-89-05-89-05-89-05-89-05-89-05-89-05-89-05-89-05-89-05-89-05-89-05-89-05-89-05-89-05-89-05-89-05-89-05-89-05-89-05-89-05-89-05-89-05-89-05-89-05-89-05-89-05-89-05-89-05-89-05-89-05-89-05-89-05-89-05-89-05-89-05-89-05-89-05-89-05-89-05-89-05-89-05-89-05-89-05-89-05-89-05-89-05-89-05-89-05-89-05-89-05-89-05-89-05-89-05-89-05-89-05-89-05-89-05-89-05-89-05-89-05-89-05-89-05-89-05-89-05-89-05-89-05-89-05-89-05-89-05-89-05-89-05-89-05-89-05-89-05-89-05-89-05-89-05-89-05-89-05-89-05-89-05-89-05-89-05-89-05-89-05-89-05-89-05-89-05-89-05-89-05-89-05-89-05-89-05-89-05-89-05-89-05-89-05-89-05-89-05-89-05-89-05-89-05-89-05-89-05-89-05-89-05-89-05-89-05-89-05-89-05-89-05-89-05-89-05-89-05-89-05-89-05-89-05-89-05-89-05-89-05-89-05-89-05-89-05-89-05-89-05-89-05-89-05-89-05-89-05-89-05-89-05-89-05-89-05-89-05-89-05-89-05-89-05-89-05-89-05-89-05-89-05-89-05-89-05-89-05-89-05-89-05-89-05-89-05-89-05-89-05-89-05-89-05-89-05-89-05-89-05-89-05-89-05-89-05-89-05-89-05-89-05-89-05-89-05-89-05-89-05-89-05-89-05-89-05-89-05-89-05-89-05-89-05-89-05-89-05-89-05-89-05-89-05-89-05-89-05-89-05-89-05-89-05-89-05-89-05-89-05-89-05-89-05-89-05-89-05-89-05-89-05-89-05-89-05-89-05-89-05-89-05-89-05-89-05-89-05-89-05-89-05-89-05-89-05-89-05-89-05-89-05-89-05-89-05-89-05-89-05-89-05-89-05-89-05-89-05-89-05-89-05-89-05-89-05-89-05-89-05-89-05-89-05-89-05-89-05-89-05-89-05-89-05-89-05-89-05-89-05-89-05-89-05-89	SE CONTABILIZA LA EJE Ingresos día 07/05/2018 SE CONTABILIZA TRASP.  000-000-000 DIFERENC  000-000-000 APORTE S SALDO ANTERIOR  000-000-000 PROGRAM SALDO ANTERIOR Ingresos día 10/02/2018	CIA ALA BORDE	MAR  RALES			36,758 0 1,275,000 1,311,758 0 0 34,476 0	3,200,000 0 3,200,000 0 412,000 0 78,000	-3,200,000 -1,925,000 -1,925,000 -1,925,000 -412,000 -412,000 -412,000
28/02/2018 07/05/2018 05/06/2018 Totales  CUENTA Totales  CUENTA  Totales  CUENTA  10/02/2018 12/02/2018	214	121 126 398 -05-87-05-88-05-88-05-89-05-89-05-89-05-89-05-89-05-89-05-89-05-89-05-89-05-89-05-89-05-89-05-89-05-89-05-89-05-89-05-89-05-89-05-89-05-89-05-89-05-89-05-89-05-89-05-89-05-89-05-89-05-89-05-89-05-89-05-89-05-89-05-89-05-89-05-89-05-89-05-89-05-89-05-89-05-89-05-89-05-89-05-89-05-89-05-89-05-89-05-89-05-89-05-89-05-89-05-89-05-89-05-89-05-89-05-89-05-89-05-89-05-89-05-89-05-89-05-89-05-89-05-89-05-89-05-89-05-89-05-89-05-89-05-89-05-89-05-89-05-89-05-89-05-89-05-89-05-89-05-89-05-89-05-89-05-89-05-89-05-89-05-89-05-89-05-89-05-89-05-89-05-89-05-89-05-89-05-89-05-89-05-89-05-89-05-89-05-89-05-89-05-89-05-89-05-89-05-89-05-89-05-89-05-89-05-89-05-89-05-89-05-89-05-89-05-89-05-89-05-89-05-89-05-89-05-89-05-89-05-89-05-89-05-89-05-89-05-89-05-89-05-89-05-89-05-89-05-89-05-89-05-89-05-89-05-89-05-89-05-89-05-89-05-89-05-89-05-89-05-89-05-89-05-89-05-89-05-89-05-89-05-89-05-89-05-89-05-89-05-89-05-89-05-89-05-89-05-89-05-89-05-89-05-89-05-89-05-89-05-89-05-89-05-89-05-89-05-89-05-89-05-89-05-89-05-89-05-89-05-89-05-89-05-89-05-89-05-89-05-89-05-89-05-89-05-89-05-89-05-89-05-89-05-89-05-89-05-89-05-89-05-89-05-89-05-89-05-89-05-89-05-89-05-89-05-89-05-89-05-89-05-89-05-89-05-89-05-89-05-89-05-89-05-89-05-89-05-89-05-89-05-89-05-89-05-89-05-89-05-89-05-89-05-89-05-89-05-89-05-89-05-89-05-89-05-89-05-89-05-89-05-89-05-89-05-89-05-89-05-89-05-89-05-89-05-89-05-89-05-89-05-89-05-89-05-89-05-89-05-89-05-89-05-89-05-89-05-89-05-89-05-89-05-89-05-89-05-89-05-89-05-89-05-89-05-89-05-89-05-89-05-89-05-89-05-89-05-89-05-89-05-89-05-89-05-89-05-89-05-89-05-89-05-89-05-89-05-89-05-89-05-89-05-89-05-89-05-89-05-89-05-89-05-89-05-89-05-89-05-89-05-89-05-89-05-89-05-89-05-89-05-89-05-89-05-89-05-89-05-89-05-89-05-89-05-89-05-89-05-89-05-89-05-89-05-89-05-89-05-89-05-89-05-89-05-89-05-89-05-89-05-89-05-89-05-89-05-89-05-89-05-89-05-89-05-89-05-89-05-89-05-89-05-89-05-89-05-89-05-89-05-89-05-89-05-89-05-89-05-89-05-89-05-89-05-89-05-89-05-89-05-89-05-89-05-89-05-89-05-89-05-89-05-89-05-89-05-89-05-89-05-89-05-89-05-89-05-89	SE CONTABILIZA LA EJE Ingresos día 07/05/2018 SE CONTABILIZA TRASP.  000-000-000 DIFERENC  000-000-000 APORTE S SALDO ANTERIOR  SALDO ANTERIOR Ingresos día 10/02/2018 Ingresos día 12/02/2018	ALA BORDE	MAR  RALES			36,758 0 1,275,000 1,311,758 0 0 34,476 0 0	3,200,000 0 3,200,000 0 412,000 0 78,000 642,600	-3,200,000 -1,925,000 -1,925,000 -1,925,000 -412,00 -412,00 -412,00 -43,52 -686,12
28/02/2018 07/05/2018 05/06/2018 Totales CUENTA Totales CUENTA 10/02/2018 12/02/2018 16/02/2018	214 214 214 212 2 2 5	121 126 398 -05-87- -05-88- -05-89- 38 39 45	SE CONTABILIZA LA EJE Ingresos día 07/05/2018 SE CONTABILIZA TRASP.  0000-000-000 DIFERENC  0000-000-000 APORTE S SALDO ANTERIOR  0000-000-000 PROGRAM SALDO ANTERIOR Ingresos día 10/02/2018 Ingresos día 12/02/2018 SE REALIZA TRASPASO I	ALA BORDE	MAR  O O O O O O O O			36,758 0 1,275,000 1,311,758 0 0 0 34,476 0 0 0	3,200,000 0 3,200,000 0 3,200,000 0 412,000 0 78,000 642,600 702,000	-3,200,00 -1,925,00 -1,925,00 -1,925,00 -412,00 -412,00 -412,00 -43,52 -686,12 -1,388,12
28/02/2018 07/05/2018 05/06/2018 Totales CUENTA Totales CUENTA 10/02/2018 12/02/2018 16/02/2018 16/02/2018	214 214 214 215 5	121 126 398 -05-87- -05-88- -05-89- 38 39 45 45	SE CONTABILIZA LA EJE Ingresos dia 07/05/2018 SE CONTABILIZA TRASP.  0000-000-000 DIFERENC  0000-000-000 APORTE S SALDO ANTERIOR  1000-000-000 PROGRAM SALDO ANTERIOR  Ingresos dia 10/02/2018 Ingresos dia 12/02/2018 SE REALIZA TRASPASO I SE REALIZA TRASPASO I SE REALIZA TRASPASO I	ALA BORDE	MAR O O O O O O O O O O O O O O O O O O O			36,758 0 1,275,000 1,311,758 0 0 0 34,476 0 0 0 78,000	3,200,000 0 3,200,000 0 3,200,000 0 412,000 0 78,000 642,600 702,000 0	-3,200,00 -1,925,00 -1,925,00 -1,925,00 -412,00 -412,00 -412,00 -43,52 -686,12 -1,388,12 -1,310,12
28/02/2018 07/05/2018 05/06/2018 Totales CUENTA Totales CUENTA 10/02/2018 12/02/2018 16/02/2018 16/02/2018 23/02/2018	214 214 214 214 2 2 2 5 5 5 2	121 126 398 -05-87- -05-88- -05-89- 38 39 45 45 53	SE CONTABILIZA LA EJE Ingresos dia 07/05/2018 SE CONTABILIZA TRASP.  0000-000-000 DIFERENC  0000-000-000 APORTE S SALDO ANTERIOR  SALDO ANTERIOR  Ingresos dia 10/02/2018 Ingresos dia 12/02/2018 SE REALIZA TRASPASO I SE REALIZA TRASPASO I Ingresos dia 23/02/2018	ALA BORDE	MAR  0 0 0 0 0 0 0 0 0 0 0 0 0			36,758 0 1,275,000 1,311,758 0 0 0 34,476 0 0 0 78,000 0	3,200,000 0 3,200,000 0 3,200,000 0 412,000 0 78,000 642,600 702,000 0 1,199,700	-3,200,00 -1,925,00 -1,925,00 -1,925,00 -412,00 -412,00 -412,00 -43,52 -686,12 -1,388,12 -1,310,12 -2,509,82
28/02/2018 07/05/2018 05/06/2018 Totales CUENTA Totales CUENTA 10/02/2018 12/02/2018 16/02/2018 16/02/2018 23/02/2018 06/03/2018	214 214 214 214 2 2 2 5 5 5 2 2 2	121 126 398 -05-87-0 -05-89-0 38 39 45 45 53 64	SE CONTABILIZA LA EJE Ingresos dia 07/05/2018 SE CONTABILIZA TRASP.  0000-000-000 DIFERENC  0000-000-000 APORTE S SALDO ANTERIOR  0000-000-000 PROGRAM SALDO ANTERIOR  Ingresos dia 10/02/2018 Ingresos dia 12/02/2018 SE REALIZA TRASPASO I SE REALIZA TRASPASO I Ingresos dia 23/02/2018 Ingresos dia 06/03/2018	ALA BORDE	MAR  0 0 0 0 0 0 0 0 0 0 0 0 0 0			36,758 0 1,275,000 1,311,758 0 0 0 34,476 0 0 0 78,000 0 0	3,200,000 0 3,200,000 0 3,200,000 0 412,000 0 78,000 642,600 702,000 0 1,199,700 280,800	-3,200,00 -1,925,00 -1,925,00 -1,925,00 -412,00 -412,00 -412,00 -43,52 -686,12 -1,310,12 -2,509,82 -2,790,62
28/02/2018 07/05/2018 05/06/2018 Totales CUENTA Totales CUENTA Totales CUENTA 10/02/2018 12/02/2018 16/02/2018 16/02/2018 23/02/2018 06/03/2018 11/03/2018	214 214 214 214 2 2 2 5 5 5 2 2 2 5 5	121 126 398 -05-87-6 -05-89-6 38 39 45 45 53 64 136	SE CONTABILIZA LA EJE Ingresos día 07/05/2018 SE CONTABILIZA TRASP.  0000-000-000 DIFERENC  0000-000-000 APORTE S SALDO ANTERIOR  SALDO ANTERIOR  Ingresos día 10/02/2018 Ingresos día 12/02/2018 SE REALIZA TRASPASO I SE REALIZA TRASPASO I Ingresos día 23/02/2018 Ingresos día 06/03/2018 SE CONTABILIZA LA EJE	ALA BORDE  MAS CULTUR	MAR  0 0 0 0 0 0 0 0 0 0 0 0 0 0 0 0 0			36,758 0 1,275,000 1,311,758 0 0 0 34,476 0 0 0 78,000 0 162,000	3,200,000 0 3,200,000 0 3,200,000 0 412,000 0 78,000 642,600 702,000 0 1,199,700 280,800 0	-3,200,00 -1,925,00 -1,925,00 -1,925,00 -412,00 -412,00 -412,00 -43,52 -686,12 -1,310,12 -2,509,82 -2,790,62 -2,628,62
28/02/2018 07/05/2018 07/05/2018 Totales  CUENTA Totales  CUENTA  Totales  10/02/2018 12/02/2018 16/02/2018 16/02/2018 23/02/2018 23/02/2018 11/03/2018 11/03/2018	214 214 214 215 5 5 5 2 2 5 5 5	121 126 398 -05-87-6 -05-89-6 38 39 45 45 53 64 136	SE CONTABILIZA LA EJE Ingresos día 07/05/2018 SE CONTABILIZA TRASP.  0000-000-000 DIFERENC  0000-000-000 APORTE S SALDO ANTERIOR  0000-000-000 PROGRAM SALDO ANTERIOR  Ingresos día 10/02/2018 Ingresos día 12/02/2018 SE REALIZA TRASPASO I SE REALIZA TRASPASO I Ingresos día 23/02/2018 Ingresos día 06/03/2018 SE CONTABILIZA LA EJE SE CONTABILIZA LA EJE	ALA BORDE  MAS CULTUR  C C C	MAR  0 0 0 0 0 0 0 0 0 0 0 0 0 0 0 0 0 0			36,758 0 1,275,000 1,311,758 0 0 0 0 34,476 0 0 0 78,000 0 162,000 448,200	3,200,000 0 3,200,000 0 3,200,000 0 412,000 0 78,000 642,600 702,000 0 1,199,700 280,800 0	-3,200,00 -1,925,00 -1,925,00 -1,925,00 -1,925,00 -412,00 -412,00 -412,00 -43,52 -686,12 -1,310,12 -2,509,82 -2,790,62 -2,628,62 -2,180,42
28/02/2018 07/05/2018 07/05/2018 Totales  CUENTA Totales  CUENTA  Totales  CUENTA  10/02/2018 12/02/2018 16/02/2018 16/02/2018 23/02/2018 23/02/2018 11/03/2018 11/03/2018 11/03/2018	214 214 214 215 5 5 5 5 5 5	121 126 398 -05-87-0 -05-89-1 -05-89-1 38 39 45 45 53 64 136 137 138	SE CONTABILIZA LA EJE Ingresos día 07/05/2018 SE CONTABILIZA TRASP.  000-000-000 DIFERENC  000-000-000 APORTE S SALDO ANTERIOR  000-000-000 PROGRAM SALDO ANTERIOR  Ingresos día 10/02/2018 Ingresos día 12/02/2018 SE REALIZA TRASPASO I SE REALIZA TRASPASO I Ingresos día 23/02/2018 Ingresos día 06/03/2018 SE CONTABILIZA LA EJE SE CONTABILIZA LA EJE SE CONTABILIZA LA EJE	ALA BORDE  ALA CULTUR  C C C C C C	MAR  0 0 0 0 0 0 0 0 0 0 0 0 0 0 0 0 0 0			36,758 0 1,275,000 1,311,758 0 0 0 0 34,476 0 0 0 78,000 0 162,000 448,200 157,500	3,200,000 0 3,200,000 0 3,200,000 0 412,000 0 78,000 642,600 702,000 0 1,199,700 280,800 0 0	-3,200,00 -1,925,00 -1,925,00 -1,925,00 -1,925,00 -412,00 -412,00 -412,00 -43,52 -686,12 -1,310,12 -2,509,82 -2,790,62 -2,28,62 -2,180,42 -2,022,92
28/02/2018 07/05/2018 05/06/2018 Totales CUENTA Totales CUENTA Totales CUENTA 10/02/2018 12/02/2018 16/02/2018 23/02/2018 16/03/2018 11/03/2018 11/03/2018 11/03/2018 11/03/2018 11/03/2018	214 214 214 215 5 5 5 5 5 5 5	121 126 398 -05-87-0 -05-89-1 38 39 45 53 64 136 137 138	SE CONTABILIZA LA EJE Ingresos dia 07/05/2018 SE CONTABILIZA TRASP.  000-000-000 DIFERENC  000-000-000 APORTE S SALDO ANTERIOR  000-000-000 PROGRAM SALDO ANTERIOR  Ingresos dia 10/02/2018 Ingresos dia 12/02/2018 SE REALIZA TRASPASO I SE REALIZA TRASPASO I Ingresos dia 23/02/2018 Ingresos dia 06/03/2018 SE CONTABILIZA LA EJE	ALA BORDE  MAS CULTUR  C C C C C C	MAR  0 0 0 0 0 0 0 0 0 0 0 0 0 0 0 0 0 0			36,758 0 1,275,000 1,311,758 0 0 0 0 34,476 0 0 0 78,000 0 162,000 448,200 157,500 189,000	3,200,000 0 3,200,000 0 3,200,000 0 412,000 0 78,000 642,600 702,000 0 1,199,700 280,800 0 0 0	-3,200,00 -1,925,00 -1,925,00 -1,925,00 -1,925,00 -412,00 -412,00 -412,00 -43,52 -686,12 -1,310,12 -2,509,82 -2,790,62 -2,628,62 -2,180,42 -2,022,92 -1,833,92
28/02/2018 07/05/2018 05/06/2018 Totales CUENTA Totales CUENTA Totales CUENTA 10/02/2018 12/02/2018 16/02/2018 16/02/2018 23/02/2018 11/03/2018 11/03/2018 11/03/2018 11/03/2018 11/03/2018 11/03/2018	214 214 214 215 5 5 5 5 5 5 5 5	121 126 398 -05-87-0 -05-89-1 38 39 45 53 64 136 137 138 139	SE CONTABILIZA LA EJE Ingresos día 07/05/2018 SE CONTABILIZA TRASP.  000-000-000 DIFERENC  000-000-000 APORTE S SALDO ANTERIOR  000-000-000 PROGRAM SALDO ANTERIOR  Ingresos día 10/02/2018 Ingresos día 12/02/2018 SE REALIZA TRASPASO I Ingresos día 23/02/2018 Ingresos día 23/02/2018 SE CONTABILIZA LA EJE	ALA BORDE  MAS CULTUR  C C C C C C C C C C C C C C C C C C	MAR  0 0 0 0 0 0 0 0 0 0 0 0 0 0 0 0 0 0			36,758 0 1,275,000 1,311,758 0 0 0 0 34,476 0 0 0 78,000 0 162,000 448,200 157,500 189,000 194,400	3,200,000 0 3,200,000 0 3,200,000 0 412,000 0 78,000 642,600 702,000 0 1,199,700 280,800 0 0 0 0	-3,200,000 -1,925,000 -1,925,000 -1,925,000 -1,925,000 -1,925,000 -412,000 -412,000 -412,000 -43,522 -686,122 -1,310,122 -2,509,822 -2,790,622 -2,180,422 -2,022,922 -1,833,922 -1,639,522
28/02/2018 07/05/2018 05/06/2018 Totales CUENTA Totales CUENTA Totales CUENTA 10/02/2018 12/02/2018 16/02/2018 23/02/2018 06/03/2018 11/03/2018 11/03/2018 11/03/2018 11/03/2018 11/03/2018 11/03/2018 11/03/2018 11/03/2018	214 214 214 215 5 5 5 5 5 5 5	121 126 398 -05-87-0 -05-89-1 38 39 45 45 53 64 136 137 138 139 140	SE CONTABILIZA LA EJE Ingresos día 07/05/2018 SE CONTABILIZA TRASP.  000-000-000 DIFERENC  000-000-000 APORTE S SALDO ANTERIOR  000-000-000 PROGRAM SALDO ANTERIOR  Ingresos día 10/02/2018 Ingresos día 12/02/2018 SE REALIZA TRASPASO I Ingresos día 23/02/2018 SE REALIZA TRASPASO I Ingresos día 06/03/2018 SE CONTABILIZA LA EJE	ALA BORDE  MAS CULTUR  C C C C C C C C C C	MAR  0 0 0 0 0 0 0 0 0 0 0 0 0 0 0 0 0 0			36,758 0 1,275,000 1,311,758 0 0 0 0 34,476 0 0 0 78,000 0 162,000 448,200 157,500 189,000	3,200,000 0 3,200,000 0 3,200,000 0 412,000 0 78,000 642,600 702,000 0 1,199,700 280,800 0 0 0 0 0	-3,200,000 -1,925,000 -1,925,000 -1,925,000 -1,925,000 -412,000 -412,000 -412,000 -43,522 -686,122 -1,310,122 -2,509,822 -2,790,622 -2,628,622 -2,180,422 -2,022,922 -1,833,922 -1,639,522 -948,332
28/02/2018 07/05/2018 05/06/2018 Totales CUENTA Totales CUENTA Totales CUENTA 10/02/2018 12/02/2018 16/02/2018 16/02/2018 23/02/2018 11/03/2018 11/03/2018 11/03/2018 11/03/2018 11/03/2018 11/03/2018	214 214 214 215 5 5 5 5 5 5 5 5 5	121 126 398 -05-87-0 -05-89-1 38 39 45 45 53 64 136 137 138 139 140	SE CONTABILIZA LA EJE Ingresos día 07/05/2018 SE CONTABILIZA TRASP.  000-000-000 DIFERENC  000-000-000 APORTE S SALDO ANTERIOR  000-000-000 PROGRAM SALDO ANTERIOR  Ingresos día 10/02/2018 Ingresos día 12/02/2018 SE REALIZA TRASPASO I Ingresos día 23/02/2018 SE REALIZA TRASPASO I Ingresos día 23/02/2018 SE CONTABILIZA LA EJE	ALA BORDE  MAS CULTUR  C C C C C C C C C C C C C C C C C C C	MAR  0 0 0 0 0 0 0 0 0 0 0 0 0 0 0 0 0 0			36,758 0 1,275,000 1,311,758 0 0 0 0 34,476 0 0 78,000 0 162,000 448,200 157,500 189,000 194,400 691,200	3,200,000 0 3,200,000 0 3,200,000 0 412,000 0 78,000 642,600 702,000 0 1,199,700 280,800 0 0 0 0	-3,200,000 -1,925,000 -1,925,000 -1,925,000 -412,000 -412,000

Fecha	T	Comp.	Glosa	Tipo Doc.	Numero	Rel.	Cheque	Debe	Haber	Saldo
CUENTA	214-0	05-90-00	0-000-000 APORTE PDI	7-17						54140
Totales								0	0	0
CUENTA	214- ALC	-05-91-0	000-000-000 BASES DE L DBO.	ICITACION	CONST. RE	D. SEC	ALCANT	ARILLADO	SECOR N	
Totales					7/2/2 Table 1	-		0	0	0
			THE REPORT OF THE PARTY OF					0	0	0
CUENTA	214-	-05-92-0	000-000-000 APORTE AC	TIVIDADES	DEPORTIV	AS	•			
04/05/2018	2	100	SALDO ANTERIOR					0	67,693	-67,693
04/05/2018	2	123	Ingresos día 04/05/2018		0			0	3,600,000	-3,667,693
15/06/2018	5	399	SE CONTABILIZA TRASPA		0			500,000	0	-3,167,693
28/06/2018	5	400	SE CONTABILIZA TRASPA		0			500,000	0	-2,667,693
28/06/2018	5	401	SE CONTABILIZA TRASPA		0			300,000	0	-2,367,693
28/06/2018	5	402	SE CONTABILIZA TRASPA		0			300,000	0	-2,067,693
28/06/2018	5	403	SE CONTABILIZA TRASPA		0			300,000	0	-1,767,693
29/06/2018	5	404	SE CONTABILIZA TRASPA		0			300,000	0	-1,467,693
30/06/2018	5	405	SE CONTABILIZA TRASPA		0			300,000	0	-1,167,693
30/06/2018	5	406	SE CONTABILIZA TRASPA		0			500,000	0	-667,693
								3,000,000	3,600,000	-667,693
CUENTA Totales	214-	-05-93-0	000-000-000 PROYECTO	SERNATUR	SEMANAS	MUSIC	CALES AL			
Totales  CUENTA			000-000-000 PROYECTO					GARROBO 0	2013	0
CUENTA Totales								GARROBO 0	2013	0
CUENTA Totales CUENTA Totales CUENTA	214-	-05-94-0		LER DEPOR	TIVO DE G	IMNAS		GARROBO 0 CIENCIA C	2013 ORPORAL	0
CUENTA Totales CUENTA Totales	214-	-05-94-0	000-000-000 GORE- TAL	LER DEPOR	TIVO DE G	IMNAS		GARROBO 0 CIENCIA C	2013 ORPORAL	0
CUENTA Totales  CUENTA Totales  CUENTA Totales	214-	-05-94-0 -05-95-0	000-000-000 GORE- TAL	LER DEPOR	TIVO DE G	IMNAS FRAS	IA Y CON	GARROBO 0 CIENCIA C	2013 0 ORPORAL 0	0
CUENTA Totales  CUENTA Totales  CUENTA Totales	214-	-05-94-0 -05-95-0	000-000-000 GORE- TAL	LER DEPOR	TIVO DE G	IMNAS FRAS	IA Y CON	GARROBO 0 CIENCIA C	2013 0 ORPORAL 0	0
CUENTA Totales  CUENTA Totales  CUENTA Totales  CUENTA	214- 214- 214-	-05-94-0 -05-95-0	000-000-000 GORE- TAL	LER DEPOR	TIVO DE G	IMNAS FRAS	IA Y CON	GARROBO 0 CIENCIA C 0	2013 0 ORPORAL 0	0
CUENTA Totales  CUENTA Totales  CUENTA Totales  CUENTA Totales  CUENTA	214- 214- 214-	-05-94-0 -05-95-0	000-000-000 GORE- TAL 000-000-000 PAVIMENTA 000-000-000 PAVIMENTA	LER DEPOR	TIVO DE G	IMNAS FRAS	IA Y CON	GARROBO 0 CIENCIA C 0	0   0   0   0   0	(
CUENTA Totales  CUENTA Totales  CUENTA Totales  CUENTA Totales  CUENTA	214- 214- 214-	-05-94-0 -05-95-0	000-000-000 GORE- TAL 000-000-000 PAVIMENTA 000-000-000 PAVIMENTA	LER DEPOR	TIVO DE G	IMNAS FRAS	IA Y CON	GARROBO  0  CIENCIA C  0	2013 0 ORPORAL 0	0
CUENTA Totales  CUENTA Totales  CUENTA Totales  CUENTA Totales  CUENTA Totales  CUENTA CUENTA CUENTA CUENTA CUENTA CUENTA	214- 214- 214- 214-	-05-94-0 -05-95-0 -05-96-0	000-000-000 GORE- TAL 000-000-000 PAVIMENTA 000-000-000 PAVIMENTA	LER DEPOR	TIVO DE G LE LAS PET JOSE DEL Z DEL SUR	IMNAS FRAS PEUMA	L	GARROBO 0 CIENCIA C 0 0	0   0   0   0	(
CUENTA Totales  CUENTA Totales  CUENTA Totales  CUENTA Totales  CUENTA Totales  CUENTA CUENTA CUENTA CUENTA CUENTA CUENTA	214- 214- 214- 214-	-05-94-0 -05-95-0 -05-96-0	000-000-000 GORE- TALI 000-000-000 PAVIMENTA 000-000-000 PAVIMENTA 000-000-000 PAVIMENTA	LER DEPOR	TIVO DE G LE LAS PET JOSE DEL Z DEL SUR	IMNAS FRAS PEUMA	L	GARROBO 0 CIENCIA C 0 0	0   0   0   0	
CUENTA Totales	214- 214- 214- 214-	-05-94-0 -05-95-0 -05-96-0 -05-97-0	000-000-000 GORE- TALL 000-000-000 PAVIMENTA 000-000-000 PAVIMENTA 000-000-000 PAVIMENTA 000-000-000 PROYECTO	LER DEPOR	TIVO DE G LE LAS PET JOSE DEL Z DEL SUR CIONES DE G	IMNAS FRAS PEUMA GIMNA	L SIOS AL A	GARROBO  O  CIENCIA C  O  O  O  AIRE LIBRI  O	0   ORPORAL   O   O   O   E   O	0
CUENTA Totales  CUENTA Totales  CUENTA Totales  CUENTA Totales  CUENTA Totales  CUENTA Totales  CUENTA CUENTA CUENTA CUENTA CUENTA CUENTA CUENTA CUENTA CUENTA	214- 214- 214- 214- 214-	-05-94-0 -05-95-0 -05-96-0 -05-98-0	000-000-000 GORE- TALL 000-000-000 PAVIMENTA 000-000-000 PAVIMENTA 000-000-000 PAVIMENTA 000-000-000 PROYECTO 000-000-000 MATRICULA SALDO ANTERIOR	LER DEPOR	TIVO DE G  LE LAS PE  JOSE DEL  Z DEL SUR  CIONES DE G	IMNAS FRAS PEUMA GIMNA	L SIOS AL A	GARROBO  O  CIENCIA C  O  O  O  AIRE LIBRI  O	0   ORPORAL   O   O   O   E   O	0 0 0
CUENTA Totales  CUENTA Totales  CUENTA Totales  CUENTA Totales	214- 214- 214- 214-	-05-94-0 -05-95-0 -05-96-0 -05-98-0	000-000-000 GORE- TALL 000-000-000 PAVIMENTA 000-000-000 PAVIMENTA 000-000-000 PAVIMENTA 000-000-000 PROYECTO	LER DEPOR	TIVO DE G LE LAS PET JOSE DEL Z DEL SUR CIONES DE G	IMNAS FRAS PEUMA GIMNA	L SIOS AL A	GARROBO  O  CIENCIA C  O  O  AIRE LIBRI O  LIAL COLO	0   0   0   0   E   0   COLO AN	0 0 0 0 0 0 0 0 0

SECTOR MUNICIPAL	VICIPAL
------------------	---------

CUENTA	DENOMINACION	PRESUPUESTO	DEVENGADO	SALDO	PORCENTAJE
215-00-00-000-000-000	ACREEDORES PRESUPUESTARIOS	7,722,945,000	3,754,324,510	2.000.000.400	
215-21-00-000-000-000	C X P GASTOS EN PERSONAL	3,403,470,000	1,617,630,354	3,968,620,490	48.613
215-21-01-000-000-000	PERSONAL DE PLANTA	1,116,560,000	450,771,734	1,785,839,646	47.529
215-21-01-001-000-000	SUELDOS Y SOBRESUELDOS	889,160,000	353,752,173	665,788,266	40.371
215-21-01-001-001-000	SUELDOS BASE	250,555,000	36,268,441	535,407,827	39.785
215-21-01-001-002-000	ASIGNACIÓN DE ANTIGÜEDAD	16,800,000	8,157,010	214,286,559	14.475
215-21-01-001-002-001	ASIGNACIÓN DE EXPERIENCIA, ART. 48, LEY № 19.070	0	0,157,010	8,642,990 0	48.554 0.000
215-21-01-001-002-002	ASIGNACIÓN DE ANTIGÜEDAD, ART. 97, LETRA G), DE LA LEY № 18.883, Y LEYES № 19.180 Y 19.280	16,800,000	2,704,066	14,095,934	16.096
215-21-01-001-002-003	TRIENIOS, ART. 7, INCISO 3, LEY Nº 15.076	0	0	0	0.000
215-21-01-001-003-000	ASIGNACIÓN PROFESIONAL	54,250,000	21,835,086	0	0.000
215-21-01-001-003-001	ASIGNACIÓN PROFESIONAL, DECRETO LEY Nº 479, DE 1974	54,250,000	7,278,362	32,414,914 46,971,638	40.249 13.416
215-21-01-001-004-000	ASIGNACIÓN DE ZONA	0	0		
215-21-01-001-004-001	ASIGNACIÓN DE ZONA, ART. 7 Y 25, D.L. Nº	0	0	0	0.000
215-21-01-001-004-002	3.551 ASIGNACIÓN DE ZONA, ART. 26, DE LA LEY Nº		0	0	0.000
215-21-01-001-004-003	19.378 Y LEY N° 19.354	. 0	0	0	0.000
	ASIGNACIÓN DE ZONA, DECRETO Nº 450, DE 1974, LEY Nº 19.354	0	0	0	0.000
215-21-01-001-004-004	COMPLEMENTO DE ZONA	0	0	0	0.000
215-21-01-001-007-000	ASIGNACIONES DEL D.L. Nº 3.551, DE 1981	260,150,000	107,307,128	152,842,872	41.248
215-21-01-001-007-001	ASIGNACIÓN MUNICIPAL, ART. 24 Y 31 DL. Nº 3.551, DE 1981	260,150,000	35,352,238	224,797,762	13.589
215-21-01-001-007-002	ASIGNACIÓN PROTECCIÓN IMPONIBILIDAD, ART. 15 D.L. Nº 3.551, DE 1981	0	0	0	0.000
215-21-01-001-007-003	BONIFICACIÓN ART. 39, DL. Nº 3.551, DE 1981	0	0	0	0.000
215-21-01-001-008-000	ASIGNACIÓN DE NIVELACIÓN	0	0	0	0.000
215-21-01-001-008-001	BONIFICACIÓN ART. 21, LEY Nº 19.429	0		0	0.000
215-21-01-001-008-002	PLANILLA COMPLEMENTARIA, ART. 4 Y 11, LEY N° 19.598	0	0	0	0.000
215-21-01-001-009-000	ASIGNACIONES ESPECIALES	40,000,000	10 700 000	00 000 710	
215-21-01-001-009-001	MONTO FIJO COMPLEMENTARIO, ART. 3, LEY Nº 19.278	40,000,000	13,793,282	26,206,718	34.483 0.000
215-21-01-001-009-002	UNIDAD DE MEJORAMIENTO PROFESIONAL, ART. 54 Y SGTES., LEY Nº 19.070	0	0	0	0.000
215-21-01-001-009-003	BONIFICACIÓN PROPORCIONAL, ART.8 LEY Nº 19.410	0	0	0	0.000
215-21-01-001-009-004	BONIFICACIÓN ESPECIAL PROFESORES ENCARGADOS DE ESCUELAS RURALES, ART. 13, LEY № 19.715	0	0	0	0.000
215-21-01-001-009-005	ASIGNACIÓN ART. 1, LEY Nº 19.529	40,000,000	4,587,968	35,412,032	11 170
215-21-01-001-009-006	RED MAESTROS DE MAESTROS	0	0	0	11.470 0.000
215-21-01-001-009-007	ASIGNACIÓN ESPECIAL TRANSITORIA, ART. 45, LEY Nº 19.378	0	0	0	0.000
215-21-01-001-009-999	OTRAS ASIGNACIONES ESPECIALES	0	0	0	0.000
215-21-01-001-010-000	ASIGNACIÓN DE PÉRDIDA DE CAJA	160,000	126,702	33,298	0.000
215-21-01-001-010-001	ASIGNACIÓN POR PÉRDIDA DE CAJA, ART. 97, LETRA A), LEY Nº 18.883	160,000	14,078	145,922	79.189 8.799
215-21-01-001-011-000	ASIGNACIÓN DE MOVILIZACIÓN	0	0	0	0.000
215-21-01-001-011-001	ASIGNACIÓN DE MOVILIZACIÓN, ART. 97, LETRA B), LEY Nº 18.883	0	0	0	0.000
215-21-01-001-014-000	ASIGNACIONES COMPENSATORIAS	107,135,000	42,682,312	64,452,688	39.840

#### INFORME GENERAL PRESUPUESTARIO AL MES DE JUNIO

CUENTA	DENOMINACION	PRESUPUESTO	DEVENGADO	SALDO	PORCENTAJE
215-21-01-001-014-001	INCREMENTO PREVISIONAL, ART. 2, DL. 3501, DE 1980	60,430,000	7,621,469	52,808,531	12.612
215-21-01-001-014-002	BONIFICACIÓN COMPENSATORIA DE SALUD, ART. 3°, LEY N° 18.566	0	0	0	0.000
215-21-01-001-014-003	BONIFICACIÓN COMPENSATORIA, ART. 10, LEY Nº 18.675	46,480,000	6,451,345	40,028,655	13.880
215-21-01-001-014-004	BONIFICACIÓN ADICIONAL, ART. 11, LEY Nº 18.675	225,000	37,146	187,854	16.509
215-21-01-001-014-005	BONIFICACIÓN ART. 3, LEY Nº 19.200	0	0	0	0.000
215-21-01-001-014-006	BONIFICACIÓN PREVISIONAL, ART. 19, LEY Nº 15.386	0	0	0	0.000
215-21-01-001-014-007	REMUNERACIÓN ADICIONAL, ART. 3° TRANSITORIO, LEY Nº 19.070	0	0	0	0.000
215-21-01-001-014-999	OTRAS ASIGNACIONES COMPENSATORIAS	0	0	0	0.000
215-21-01-001-015-000	ASIGNACIONES SUSTITUTIVAS	46,500,000	15,936,758	30,563,242	0.000
215-21-01-001-015-001	ASIGNACIÓN ÚNICA, ART. 4, LEY Nº 18.717	46,500,000	5,307,586	41,192,414	34.273 11.414
215-21-01-001-015-999	OTRAS ASIGNACIONES SUSTITUTIVAS	0	0,007,000	0	0.000
215-21-01-001-019-000	ASIGNACIÓN DE RESPONSABILIDAD	10,740,000	2,621,862	8,118,138	24.412
215-21-01-001-019-001	ASIGNACIÓN DE RESPONSABILIDAD JUDICIAL, ART. 2, LEY N° 20.008	10,740,000	873,954	9,866,046	8.137
215-21-01-001-019-002	ASIGNACIÓN DE RESPONSABILIDAD DIRECTIVA	0	0	0	0.000
215-21-01-001-019-003	ASIGNACIÓN DE RESPONSABILIDAD TÉCNICO PEDAGÓGICA	0	0	0	0.000
215-21-01-001-019-004	ASIGNACIÓN DE RESPONSABILIDAD, ART. 9°, DECRETO 252, DE 1976	0	0	0	0.000
215-21-01-001-022-000	COMPONENTE BASE ASIGNACION DE DESEMPEÑO	75,380,000	-18,423,252	93,803,252	-24.441
215-21-01-001-025-000	ASIGNACIÓN ARTÍCULO 1º LEY Nº 19.112	0	0	0	0.000
215-21-01-001-025-001	ASIGNACIÓN ESPECIAL PROFESIONALES LEY Nº 15.076, LETRA B), ART. 1°, LEY N° 19.112	0	0	0	0.000
215-21-01-001-025-002	ASIGNACIÓN ESPECIAL PROFESIONALES LEY Nº 15.076, LETRA B), ART. 1°, LEY N° 19.112	0	0	0	0.000
215-21-01-001-026-000	ASIGNACIÓN ARTÍCULO 1° LEY N° 19.432	0	0	0	0.000
215-21-01-001-027-000	ASIGNACIÓN DE ESTÍMULO PERSONAL MÉDICO DIURNO	0	0	0	0.000
215-21-01-001-028-000	ASIGNACIÓN DE ESTÍMULO PERSONAL MÉDICO Y PROFESORES	0	0	0	0.000
215-21-01-001-028-001 215-21-01-001-028-002	ASIGNACIÓN POR DESEMPEÑO EN CONDICIONES DIFÍCILES, ART.50 LEY Nº 19.070	0	0	0	0.000
215-21-01-001-028-002	ASIGNACIÓN POR DESEMPEÑO EN CONDICIONES DIFÍCILES, ART.28 LEY Nº 19.378	0	0	0	0.000
	ASIGNACIÓN DE ESTÍMULO, ART.65 LEY № 18.482	0	0	0	0.000
215-21-01-001-028-004	ASIGNACIÓN DE ESTÍMULO, ART.14 LEY № 15.076	0	0	0	0.000
215-21-01-001-031-000	ASIGNACIÓN DE EXPERIENCIA CALIFICADA	0	0	0	0.000
215-21-01-001-031-001	ASIGNACIÓN DE PERFECCIONAMIENTO, ART. 49, LEY Nº 19.070	0	0	0	0.000
215-21-01-001-031-002	ASIGNACIÓN POST TÍTULO, ART. 42, LEY Nº 19.378	0	0	0	0.000
215-21-01-001-032-000	ASIGNACIÓN DE REFORZAMIENTO PROFESIONAL DIURNO	0	0	0	0.000
215-21-01-001-037-000	ASIGNACIÓN ÚNICA	0	0	0	0.000
215-21-01-001-038-000	ASIGNACIÓN ZONAS EXTREMAS	0	0	0	0.000
215-21-01-001-043-000	ASIGNACIÓN INHERENTE AL CARGO LEY Nº 18.695	22,290,000	3,643,864	18,646,136	16.348

### INFORME GENERAL PRESUPUESTARIO AL MES DE JUNIO

UENTA	DENOMINACION	PRESUPUESTO VIGENTE	DEVENGADO	SALDO	PORCENTAJ
215-21-01-001-044-000	ASIGNACIÓN DE ATENCIÓN PRIMARIA MUNICIPAL	0	0	0	0.00
215-21-01-001-044-001	ASIGNACIÓN DE ATENCIÓN PRIMARIA SALUD ART.23 Y 25, LEY № 19.378	0	0	0	0.00
215-21-01-001-999-000	OTRAS ASIGNACIONES 3	5,200,000	047.000	4.050.400	
215-21-01-002-000-000	APORTES DEL EMPLEADOR	42,200,000	847,898	4,352,102	16.30
215-21-01-002-001-000	A SERVICIOS DE BIENESTAR	42,200,000	17,717,501	24,482,499	41.98
215-21-01-002-002-000	OTRAS COTIZACIONES PREVISIONALES	42,200,000	0	0	0.00
215-21-01-003-000-000	ASIGNACIONES POR DESEMPEÑO	89,700,000	5,066,061 25,683,569	37,133,939	12.00
215-21-01-003-001-000	DESEMPEÑO INSTITUCIONAL	82,550,000		64,016,431	28.63
215-21-01-003-001-001	ASIGNACIÓN DE MEJORAMIENTO DE LA	82,550,000	23,935,661	58,614,339	28.99
	GESTIÓN MUNICIPAL, ART. 1, LEY Nº 20.008	02,000,000	-23,935,661	106,485,661	-28.99
215-21-01-003-001-002	BONIFICACIÓN EXCELENCIA	0	0		
215-21-01-003-002-000	DESEMPEÑO COLECTIVO	0	0	0	0.000
215-21-01-003-002-001	ASIGNACIÓN DE MEJORAMIENTO DE LA	0	0	0	0.000
215-21-01-003-002-002	GESTIÓN MUNICIPAL, ART. 1, LEY Nº 20.008 ASIGNACIÓN VARIABLE POR DESEMPEÑO			0	0.000
	COLECTIVO	0	0	0	0.000
215-21-01-003-002-003	ASIGNACIÓN DE DESARROLLO Y ESTÍMULO AL DESEMPEÑO COLECTIVO LEY № 19.813	0	0	0	0.000
215-21-01-003-003-000	DESEMPEÑO INDIVIDUAL	7,150,000	1,747,908	5,402,092	04.440
215-21-01-003-003-001	ASIGNACIÓN DE MEJORAMIENTO DE LA GESTIÓN MUNICIPAL, ART. 1, LEY Nº 20.008	0	0	0	24.446 0.000
215-21-01-003-003-002	ASIGNACIÓN DE INCENTIVO POR GESTIÓN	7,150,000	582,636	6,567,364	8.149
215-21-01-003-003-003	JURISDICCIONAL, ART. 2, LEY № 20.008 ASIGNACIÓN ESPECIAL DE INCENTIVO	0	0	0	0.000
215-21-01-003-003-004	PROFESIONAL, ART. 47, LEY № 19.070 ASIGNACIÓN VARIABLE POR DESEMPEÑO			U	0.000
	INDIVIDUAL	0	0	0	0.000
215-21-01-003-003-005	ASIGNACIÓN DE MÉRITO, ART. 30, DE LA LEY Nº 19.378, Y LEY Nº 19.607	0	0	0	0.000
215-21-01-004-000-000	REMUNERACIONES VARIABLES	66,300,000	45,385,927	20,914,073	68.455
215-21-01-004-002-000	ASIGNACIÓN DE ESTÍMULO JORNADAS PRIORITARIAS	0	0	0	0.000
215-21-01-004-003-000	ASIGNACIÓN ARTICULO 3 ° LEY N ° 19.264	0	0		0.000
215-21-01-004-004-000	ASIGNACIÓN POR DESEMPEÑO DE FUNCIONES CRÍTICAS	- 0	0	0	0.000
215-21-01-004-005-000	TRABAJOS EXTRAORDINARIOS	57,300,000	00 000 504	04 007 404	
215-21-01-004-006-000	COMISIONES DE SERVICIOS EN EL PAÍS	9,000,000	26,002,504 1,463,701	31,297,496	45.380
215-21-01-004-007-000	COMISIONES DE SERVICIOS EN EL EXTERIOR	9,000,000	1,403,701	7,536,299	16.263
215-21-01-005-000-000	AGUINALDOS Y BONOS	29,200,000	8,232,564	20,967,436	0.000
215-21-01-005-001-000	AGUINALDOS	5,600,000	0,232,304	5,600,000	28.194
215-21-01-005-001-001	AGUINALDO DE FIESTAS PATRIAS	3,100,000	0	3,100,000	0.000
215-21-01-005-001-002	AGUINALDO DE NAVIDAD	2,500,000	0	2,500,000	0.000
215-21-01-005-002-000	BONOS DE ESCOLARIDAD	2,500,000	0	2,500,000	0.000
215-21-01-005-003-000	BONOS ESPECIALES	20,000,000	5,197,524	14,802,476	25.988
215-21-01-005-003-001	BONO EXTRAORDINARIO ANUAL	20,000,000	5,197,524	14,802,476	25.988
215-21-01-005-004-000	BONIFICACIÓN ADICIONAL AL BONO DE ESCOLARIDAD	1,100,000	719,300	380,700	65.391
215-21-02-000-000-000	PERSONAL A CONTRATA	1,502,222,000	824,668,651	677 FF2 240	51.007
215-21-02-001-000-000	SUELDOS Y SOBRESUELDOS	1,122,977,000	609,376,368	677,553,349	54.897
215-21-02-001-001-000	SUELDOS BASE	325,972,000	78,905,691	513,600,632	54.264
215-21-02-001-002-000	ASIGNACIÓN DE ANTIGÜEDAD	13,146,000	6,615,224	247,066,309	24.206
215-21-02-001-002-001	ASIGNACIÓN DE EXPERIENCIA, ART. 48, LEY Nº 19.070	0	0,015,224	6,530,776	50.321 0.000

### INFORME GENERAL PRESUPUESTARIO AL MES DE JUNIO

CUENTA	DENOMINACION	PRESUPUESTO VIGENTE	DEVENGADO	SALDO	PORCENTAJE
215-21-02-001-002-002	ASIGNACIÓN DE ANTIGÜEDAD, ART. 97, LETRA G), DE LA LEY Nº 18.883 Y LEYES Nº 19.180 Y 19.280	13,146,000	2,106,784	11,039,216	16.026
215-21-02-001-003-000	ASIGNACIÓN PROFESIONAL	54,919,000	28,175,765	26,743,235	E4 204
215-21-02-001-003-001	Asignación Profesional Ley 20.922	54,919,000	9,184,405		51.304
215-21-02-001-004-000	ASIGNACIÓN DE ZONA	0 ,313,000		45,734,595	16.724
215-21-02-001-004-001	ASIGNACIÓN DE ZONA, ART. 7 Y 25, D.L. Nº 3.551, DE 1981	0	0	0	0.000
215-21-02-001-004-002	ASIGNACIÓN DE ZONA, ART. 26, LEY № 19.378 Y LEY № 19.354	0	0	0	0.000
215-21-02-001-004-003	COMPLEMENTO DE ZONA	0	0	0	0.000
215-21-02-001-007-000	ASIGNACIONES DEL D.L. Nº 3.551, DE 1981	303,811,000	151,705,966	152,105,034	0.000
215-21-02-001-007-001	ASIGNACIÓN MUNICIPAL, ART. 24 Y 31 D.L. Nº 3.551, DE 1981	303,811,000	51,468,910	252,342,090	49.934 16.941
215-21-02-001-007-002	ASIGNACIÓN PROTECCIÓN IMPONIBILIDAD, ART. 15 D.L. Nº 3.551, DE 1981	0	0	0	0.000
215-21-02-001-008-000	ASIGNACIÓN DE NIVELACIÓN	0	0	0	0.000
215-21-02-001-008-001	BONIFICACIÓN ART. 21, LEY Nº 19.429	0	0	0	0.000
215-21-02-001-008-002	PLANILLA COMPLEMENTARIA, ART. 4 Y 11, LEY N° 19.598	0	0	0	0.000
215-21-02-001-009-000	ASIGNACIONES ESPECIALES	70,662,000	37,368,154	33,293,846	52.883
215-21-02-001-009-001	MONTO FIJO COMPLEMENTARIO, ART. 3, LEY Nº 19.278	0	0	0	0.000
215-21-02-001-009-002	UNIDAD DE MEJORAMIENTO PROFESIONAL, ART. 54 Y SGTES., LEY N° 19.070	0	0	0	0.000
215-21-02-001-009-003	BONIFICACIÓN PROPORCIONAL, ART. 8, LEY Nº 19.410	0	0	0	0.000
215-21-02-001-009-004	BONIFICACIÓN ESPECIAL PROFESORES ENCARGADOS DE ESCUELAS RURALES, ART. 13, LEY 19.715	0	0	0	0.000
215-21-02-001-009-005	ASIGNACIÓN ART. 1, LEY Nº 19.529	70,662,000	12,961,312	57,700,688	18.343
215-21-02-001-009-006	RED MAESTROS DE MAESTROS	0	0	0	0.000
215-21-02-001-009-007	ASIGNACIÓN ESPECIAL TRANSITORIA, ART. 45, LEY № 19.378	0	0	0	0.000
215-21-02-001-009-999	OTRAS ASIGNACIONES ESPECIALES	0	0	0	0.000
215-21-02-001-010-000	ASIGNACIÓN DE PÉRDIDA DE CAJA	173,000	14,078	158,922	8.138
215-21-02-001-010-001	ASIGNACIÓN POR PÉRDIDA DE CAJA, ART. 97, LETRA A), LEY № 18.883	173,000	14,078	158,922	8.138
215-21-02-001-011-000	ASIGNACIÓN DE MOVILIZACIÓN	0	0	0	0.000
215-21-02-001-011-001	ASIGNACIÓN DE MOVILIZACIÓN, ART. 97, LETRA B), LEY Nº 18.883	0	0	0	0.000
215-21-02-001-013-000	ASIGNACIONES COMPENSATORIAS	149,059,000	75,546,066	73,512,934	50.682
215-21-02-001-013-001	INCREMENTO PREVISIONAL, ART. 2, D.L. 3501, DE 1980	101,135,000	16,350,353	84,784,647	16.167
215-21-02-001-013-002	BONIFICACIÓN COMPENSATORIA DE SALUD, ART. 3, LEY № 18.566	. 0	0	0	0.000
215-21-02-001-013-003	BONIFICACIÓN COMPENSATORIA, ART. 10, LEY Nº 18.675	47,755,000	9,470,957	38,284,043	19.832
215-21-02-001-013-004	BONIFICACIÓN ADICIONAL, ART. 11, LEY N° 18.675	169,000	27,154	141,846	16.067
215-21-02-001-013-005	BONIFICACIÓN ART. 3, LEY Nº 19.200	0	0	0	0.000
215-21-02-001-013-006	BONIFICACIÓN PREVISIONAL ART. 19, LEY Nº 15.386	0	0	0	0.000
215-21-02-001-013-007	REMUNERACIÓN ADICIONAL, ART. 3 TRANSITORIO, LEY Nº 19.070	0	0	0	0.000
215-21-02-001-013-999	OTRAS ASIGNACIONES COMPENSATORIAS	0	0	0	0.000

#### INFORME GENERAL PRESUPUESTARIO AL MES DE JUNIO

CUENTA	DENOMINACION	PRESUPUESTO VIGENTE	DEVENGADO	SALDO	PORCENTAJE
215-21-02-001-014-000	ASIGNACIONES SUSTITUTIVAS	78,588,000	AE E00 100	00 000 000	
215-21-02-001-014-001	ASIGNACIÓN ÚNICA, ART. 4, LEY Nº 18.717	78,588,000	45,589,180	32,998,820	58.01
215-21-02-001-014-999	OTRAS ASIGNACIONES SUSTITUTIVAS		15,848,434	62,739,566	20.16
215-21-02-001-018-000	ASIGNACIÓN DE RESPONSABILIDAD	0	0	0	0.00
215-21-02-001-018-001	ASIGNACIÓN DE RESPONSABILIDAD DIRECTIVA	0	0	0	0.000
215-21-02-001-018-002	ASIGNACIÓN DE RESPONSABILIDAD TÉCNICO	0	0	0	0.000
	PEDAGÓGICA	0	0	0	0.000
215-21-02-001-021-000	COMPONENTE BASE ASIGNACION DE DESEMPEÑO	126,647,000	-35,377,298	162,024,298	-27.934
215-21-02-001-026-000	ASIGNACIÓN DE ESTÍMULO PERSONAL MÉDICO DIURNO	0	0	0	0.000
215-21-02-001-027-000	ASIGNACIÓN DE ESTÍMULO PERSONAL MÉDICO Y PROFESORES	0	0	0	0.000
215-21-02-001-027-001	ASIGNACIÓN POR DESEMPEÑO EN	0	0	0	0.000
215-21-02-001-027-002	CONDICIONES DIFÍCILES, ART.50 LEY N° 19.070 ASIGNACIÓN POR DESEMPEÑO EN	0	0	0	0.000
245 24 22 204 222 222	CONDICIONES DIFÍCILES, ART.28 LEY Nº 19.378				0.000
215-21-02-001-028-000	ASIGNACIÓN ARTÍCULO 7° LEY N° 19.112	0	0	0	0.000
215-21-02-001-029-000	ASIGNACIÓN DE ESTÍMULO POR FALENCIA	0	0	0	0.000
215-21-02-001-030-000	ASIGNACIÓN DE EXPERIENCIA CALIFICADA	0	0	0	0.000
215-21-02-001-030-001	ASIGNACIÓN DE PERFECCIONAMIENTO, ART. 49, LEY N° 19.070	0	0	0	0.000
215-21-02-001-030-002	ASIGNACIÓN POST TÍTULO, ART. 42, LEY N° 19.378	0	0	0	0.000
215-21-02-001-031-000	ASIGNACIÓN DE REFORZAMIENTO PROFESIONAL DIURNO	0	0	0	0.000
215-21-02-001-036-000	ASIGNACIÓN ÚNICA				
215-21-02-001-037-000	ASIGNACIÓN ZONAS EXTREMAS	0	0	0	0.000
215-21-02-001-042-000	ASIGNACIÓN DE ATENCIÓN PRIMARIA	0	0	0	0.000
	MUNICIPAL	0	0	0	0.000
215-21-02-001-999-000	OTRAS ASIGNACIONES 4	0	0	0	0.000
215-21-02-002-000-000	APORTES DEL EMPLEADOR	66,664,000	29,139,578	37,524,422	43.711
215-21-02-002-001-000	A SERVICIOS DE BIENESTAR	0	0	0 0	0.000
215-21-02-002-002-000	OTRAS COTIZACIONES PREVISIONALES	66,664,000	7,794,716	58,869,284	
215-21-02-003-000-000	ASIGNACIONES POR DESEMPEÑO	145,381,000	49,538,332		11.693
215-21-02-003-001-000	DESEMPEÑO INSTITUCIONAL	145,381,000	49,538,332	95,842,668	34.075
215-21-02-003-001-001	ASIGNACIÓN DE MEJORAMIENTO DE LA GESTIÓN MUNICIPAL, ART. 1, LEY Nº 20.008	145,381,000	49,536,332	95,842,668 194,919,332	34.075 -34.075
215-21-02-003-001-002	BONIFICACIÓN EXCELENCIA				
215-21-02-003-002-000	DESEMPEÑO COLECTIVO	0	0	0	0.000
215-21-02-003-002-001	ASIGNACIÓN DE MEJORAMIENTO DE LA	0	0	0	0.000
	GESTIÓN MUNICIPAL, ART. 1, LEY Nº 20.008	0	0	0	0.000
215-21-02-003-002-002	ASIGNACIÓN VARIABLE POR DESEMPEÑO COLECTIVO	0	0	0	0.000
215-21-02-003-002-003	ASIGNACIÓN DE DESARROLLO Y ESTÍMULO AL DESEMPEÑO COLECTIVO LEY Nº 19.813	0	0	0	0.000
215-21-02-003-003-000	DESEMPEÑO INDIVIDUAL	0	0		
215-21-02-003-003-001	ASIGNACIÓN DE MEJORAMIENTO DE LA GESTIÓN MUNICIPAL, ART. 1, LEY Nº 20.008	0	0	0	0.000
215-21-02-003-003-002	ASIGNACIÓN ESPECIAL DE INCENTIVO PROFESIONAL, ART. 47, LEY Nº 19.070	0	0	0	0.000
215-21-02-003-003-003	ASIGNACIÓN VARIABLE POR DESEMPEÑO INDIVIDUAL	0	0	0	0.000
215-21-02-003-003-004	ASIGNACIÓN DE MÉRITO, ART. 30, DE LA LEY	0	0	0	0.000
215-21-02-004-000-000	Nº 19.378, LEY Nº 19.607				
210-21-02-004-000-000	REMUNERACIONES VARIABLES	114,000,000	115,334,674	-1,334,674	101.171

### INFORME GENERAL PRESUPUESTARIO AL MES DE JUNIO

ENTA	DENOMINACION	PRESUPUESTO VIGENTE	DEVENGADO	SALDO	PORCENTAJE
215-21-02-004-002-000	ASIGNACIÓN DE ESTÍMULO JORNADAS PRIORITARIAS	0	0	0	0.000
215-21-02-004-003-000	ASIGNACIÓN ARTÍCULO 3º LEY Nº 19.264	0	0	0	0.000
215-21-02-004-004-000	ASIGNACIÓN POR DESEMPEÑO DE FUNCIONES CRÍTICAS	0	0	0	0.000
215-21-02-004-005-000	TRABAJOS EXTRAORDINARIOS	100,000,000	64,435,915	25 5C4 005	04.400
215-21-02-004-006-000	COMISIONES DE SERVICIOS EN EL PAÍS	14,000,000	3,322,191	35,564,085 10,677,809	64.436
215-21-02-004-007-000	COMISIONES DE SERVICIOS EN EL EXTERIOR	0	0		23.730
215-21-02-005-000-000	AGUINALDOS Y BONOS	53,200,000	21,279,699	31,920,301	0.000
215-21-02-005-001-000	AGUINALDOS	16,000,000	21,279,099		39.999
215-21-02-005-001-001	AGUINALDO DE FIESTAS PATRIAS	9,000,000	0	16,000,000	0.000
215-21-02-005-001-002	AGUINALDO DE NAVIDAD	7,000,000		9,000,000	0.000
215-21-02-005-002-000	BONO DE ESCOLARIDAD	5,000,000	0	7,000,000	0.000
215-21-02-005-003-000	BONOS ESPECIALES		136,220	4,863,780	2.724
215-21-02-005-003-001	BONO EXTRAORDINARIO ANUAL	30,000,000	14,348,247	15,651,753	47.827
215-21-02-005-004-000	BONIFICACIÓN ADICIONAL AL BONO DE ESCOLARIDAD	30,000,000 2,200,000	14,348,247 1,755,092	15,651,753 444,908	47.827 79.777
215-21-03-000-000-000	OTRAS REMUNERACIONES				
215-21-03-001-000-000		277,290,000	170,517,073	106,772,927	61.494
	HONORARIOS A SUMA ALZADA - PERSONAS NATURALES	125,490,000	30,729,993	94,760,007	24.488
215-21-03-002-000-000	HONORARIOS ASIMILADOS A GRADOS	0	0	0	0.000
215-21-03-003-000-000	JORNALES	0	0	0	0.000
215-21-03-004-000-000	REMUNERACIONES REGULADAS POR EL CÓDIGO DEL TRABAJO	150,000,000	139,975,696	10,024,304	93.317
215-21-03-004-001-000	SUELDOS	150,000,000	134,146,212	15,853,788	89.431
215-21-03-004-002-000	APORTES AL EMPLEADOR	0	0	0	0.000
215-21-03-004-003-000	REMUNERACIONES VARIABLES	0	0	0	0.000
215-21-03-004-004-000	AGUINALDOS Y BONOS	0	0	0	
215-21-03-005-000-000	SUPLENCIAS Y REEMPLAZOS	0	0	0	0.000
215-21-03-006-000-000	PERSONAL A TRATO Y/O TEMPORAL	0	0	0	0.000
215-21-03-007-000-000	ALUMNOS EN PRÁCTICA	1,800,000	1,478,050		0.000
215-21-03-999-000-000	OTRAS	0		321,950	82.114
215-21-03-999-001-000	ASIGNACIÓN ART. 1, LEY Nº 19.464	0	0	0	0.000
215-21-03-999-999-000	OTRAS	0		0	0.000
215-21-04-000-000-000	OTROS GASTOS EN PERSONAL		0	0	0.000
215-21-04-001-000-000	ASIGNACIÓN DE TRASLADO	507,398,000	170,006,230	337,391,770	33.505
215-21-04-001-001-000	ASIGNACIÓN POR CAMBIO DE RESIDENCIA.	0	0	0	0.000
	ART. 97, LETRA C), LEY Nº 18.883	0	0	0	0.000
215-21-04-003-000-000	DIETAS A JUNTAS, CONSEJOS Y COMISIONES	55,000,000	29,062,587	25,937,413	52.841
215-21-04-003-001-000	DIETAS A CONCEJALES	55,000,000	29,062,587	25,937,413	52.841
215-21-04-003-002-000	GASTOS POR COMISIONES Y	0	0	25,957,415	0.000
	REPRESENTACIONES DEL MUNICIPIO		0	U	0.000
215-21-04-003-003-000	OTROS GASTOS	0	0	0	0.000
215-21-04-004-000-000	PRESTACIONES DE SERVICIOS EN	452,398,000	140,943,643	311,454,357	0.000 31.155
	PROGRAMAS COMUNITARIOS			,,	01.100
15-22-00-000-000-000	C X P BIENES Y SERVICIOS DE CONSUMO	1,871,110,000	784,341,804	1,086,768,196	41.919
215-22-01-000-000-000	ALIMENTOS Y BEBIDAS	27,800,000	6,338,857	21,461,143	22.802
215-22-01-001-000-000	PARA PERSONAS	27,600,000	6,349,969	21,250,031	23.007
215-22-01-002-000-000	PARA ANIMALES	200,000	0	200,000	0.000
215-22-02-000-000-000	TEXTILES, VESTUARIO Y CALZADO	99,400,000	3,420,258	95,979,742	3.441
215-22-02-001-000-000	TEXTILES Y ACABADOS TEXTILES	0,400,000	0	95,979,742	0.000
215-22-02-002-000-000	VESTUARIO, ACCESORIOS Y PRENDAS DIVERSAS	71,200,000	17,312,634	53,887,366	24.315
215-22-02-003-000-000	CALZADO	28,200,000	3,741,880	24 459 420	40.000
215-22-03-000-000-000	COMBUSTIBLES Y LUBRICANTES	115,300,000	65,193,634	24,458,120 50,106,366	13.269 56.543
	TO THE CONTROL OF THE				

ТА	DENOMINACION	PRESUPUESTO VIGENTE	DEVENGADO	SALDO	PORCENTAJE
215-22-03-002-000-000	PARA MAQUINARIAS, EQUIPOS DE PRODUCCIÓN, TRACCIÓN Y ELEVACIÓN	2,800,000	982,464	1,817,536	35.088
215-22-03-003-000-000	PARA CALEFACCIÓN	0	0		0.000
215-22-03-999-000-000	PARA OTROS	0	0	0	0.000
215-22-04-000-000-000	MATERIALES DE USO O CONSUMO	372,602,000		0	0.000
215-22-04-001-000-000	MATERIALES DE OFICINA	20,896,000	117,615,408 7,690,728	254,986,592	31.566
215-22-04-002-000-000	TEXTOS Y OTROS MATERIALES DE ENSEÑANZA	16,240,000		13,205,272	36.805
215-22-04-003-000-000	PRODUCTOS QUÍMICOS	5,350,000	2,644,168	13,595,832	16.282
215-22-04-004-000-000	PRODUCTOS FARMACÉUTICOS	6,200,000	1,390,598 2,399,754	3,959,402	25.992
215-22-04-005-000-000	MATERIALES Y ÚTILES QUIRÚRGICOS	1,570,000		3,800,246	38.706
215-22-04-006-000-000	FERTILIZANTES, INSECTICIDAS, FUNGICIDAS Y OTROS	6,740,000	1,103,368 1,367,450	466,632 5,372,550	70.278 20.289
215-22-04-007-000-000	MATERIALES Y ÚTILES DE ASEO	21,500,000	10 455 004	0.044.070	
215-22-04-008-000-000	MENAJE PARA OFICINA, CASINO Y OTROS	1,000,000	12,455,921	9,044,079	57.935
215-22-04-009-000-000	INSUMOS, REPUESTOS Y ACCESORIOS COMPUTACIONALES	23,120,000	89,845 12,701,241	910,155 10,418,759	8.985 54.936
215-22-04-010-000-000	MATERIALES PARA MANTENIMIENTO Y REPARACIONES DE INMUEBLES	76,288,000	14,944,044	61,343,956	19.589
215-22-04-011-000-000	REPUESTOS Y ACCESORIOS PARA MANTENIMIENTO Y REPARACIONES DE VEHÍCULOS	82,500,000	39,850,022	42,649,978	48.303
215-22-04-012-000-000	OTROS MATERIALES, REPUESTOS Y ÚTILES DIVERSOS	13,240,000	4,865,740	8,374,260	36.750
215-22-04-013-000-000	EQUIPOS MENORES	15,038,000	1,425,764	13,612,236	9.481
215-22-04-014-000-000	PRODUCTOS ELABORADOS DE CUERO CAUCHO Y PLÁSTICO	17,500,000	576,798	16,923,202	3.296
215-22-04-015-000-000	PRODUCTOS AGROPECUARIOS Y FORESTALES	10,700,000	0	10,700,000	0.000
215-22-04-016-000-000	MATERIAS PRIMAS Y SEMIELABORADAS	0	0	0	0.000
215-22-04-999-000-000	OTROS	54,720,000	14.109.967	40,610,033	25.786
215-22-05-000-000-000	SERVICIOS BÁSICOS	481,250,000	263,852,624	217,397,376	54.827
215-22-05-001-000-000	ELECTRICIDAD	340,000,000	174,936,162	165,063,838	51.452
215-22-05-002-000-000	AGUA	70,000,000	56,141,500	13,858,500	80.202
215-22-05-003-000-000	GAS	1,510,000	436,888	1,073,112	28.933
215-22-05-004-000-000	CORREO	11,200,000	7,444,000	3,756,000	66.464
215-22-05-005-000-000	TELEFONÍA FIJA	22,180,000	8,336,089	13,843,911	37.584
215-22-05-006-000-000	TELEFONÍA CELULAR	14,000,000	9,193,599	4,806,401	65.669
215-22-05-007-000-000	ACCESO A INTERNET	14,360,000	7,364,386	6,995,614	51.284
215-22-05-008-000-000	ENLACES DE TELECOMUNICACIONES	0	0	0	0.000
215-22-05-999-000-000 215-22-06-000-000-000	OTROS	8,000,000	0	8,000,000	0.000
215-22-06-001-000-000	MANTENIMIENTO Y REPARACIONES MANTENIMIENTO Y REPARACIÓN DE EDIFICACIONES	68,322,000 9,822,000	29,459,373 511,700	38,862,627 9,310,300	43.118 5.210
215-22-06-002-000-000	MANTENIMIENTO Y REPARACIÓN DE VEHÍCULOS	55,000,000	28,962,421	26,037,579	52.659
215-22-06-003-000-000	MANTENIMIENTO Y REPARACIÓN MOBILIARIOS Y OTROS	0	0	0	0.000
215-22-06-004-000-000	MANTENIMIENTO Y REPARACIÓN DE MÁQUINAS Y EQUIPOS DE OFICINA	1,500,000	0	1,500,000	0.000
215-22-06-005-000-000	MANTENIMIENTO Y REPARACIÓN DE MAQUINARIA Y EQUIPOS DE PRODUCCIÓN	2,000,000	324,402	1,675,598	16.220
215-22-06-006-000-000	MANTENIMIENTO Y REPARACIÓN DE OTRAS MAQUINARIAS Y EQUIPOS	0	0	0	0.000
215-22-06-007-000-000	MANTENIMIENTO Y REPARACIÓN DE EQUIPOS INFORMÁTICOS	0	0	0	0.000
215-22-06-999-000-000	OTROS	0	0	0	0.000
215-22-07-000-000-000	PUBLICIDAD Y DIFUSIÓN	64,750,000	12,757,619	51,992,381	19.703

### INFORME GENERAL PRESUPUESTARIO AL MES DE JUNIO -

ENTA	DENOMINACION	PRESUPUESTO VIGENTE	DEVENGADO	SALDO	PORCENTAJE
215-22-07-001-000-000	SERVICIOS DE PUBLICIDAD	16,000,000	2,079,634	13,920,366	12.998
215-22-07-002-000-000	SERVICIOS DE IMPRESIÓN	45,750,000	10,677,985	35,072,015	23.340
215-22-07-003-000-000	SERVICIOS DE ENCUADERNACIÓN Y EMPASTE	0	0	0,072,010	0.000
215-22-07-999-000-000	OTROS	3,000,000	0	3,000,000	0.000
215-22-08-000-000-000	SERVICIOS GENERALES	335,074,000	152,180,202	182,893,798	45.417
215-22-08-001-000-000	SERVICIOS DE ASEO	175,420,000	82,746,510	92,673,490	47.17
215-22-08-002-000-000	SERVICIOS DE VIGILANCIA	400,000	137,125	262,875	34.28
215-22-08-003-000-000	SERVICIOS DE MANTENCIÓN DE JARDINES	3,000,000	0	3,000,000	0.000
215-22-08-004-000-000	SERVICIOS DE MANTENCIÓN DE ALUMBRADO PÚBLICO	0	0	0	0.000
215-22-08-005-000-000	SERVICIOS DE MANTENCIÓN DE SEMÁFOROS	15,500,000	1,545,453	13,954,547	0.075
215-22-08-006-000-000	SERVICIOS DE MANTENCIÓN DE SEÑALIZACIONES DE TRÁNSITO	0	0	13,934,347	9.971
215-22-08-007-000-000	PASAJES, FLETES Y BODEGAJES	11,600,000	4,762,404	6 927 506	44.05
215-22-08-008-000-000	SALAS CUNAS Y/O JARDINES INFANTILES	0		6,837,596	41.055
215-22-08-009-000-000	SERVICIOS DE PAGO Y COBRANZA	27,000,000	17.002.204	0	0.000
215-22-08-010-000-000	SERVICIOS DE SUSCRIPCIÓN Y SIMILARES	490,000	17,003,324	9,996,676	62.975
215-22-08-011-000-000	SERVICIOS DE PRODUCCIÓN Y DESARROLLO DE EVENTOS	66,254,000	36,080,800	490,000 30,173,200	0.000 54.458
215-22-08-999-000-000	OTROS	35,410,000	9,904,586	25,505,414	07.074
215-22-09-000-000-000	ARRIENDOS	105,140,000	37,893,809	67,246,191	27.971
215-22-09-001-000-000	ARRIENDO DE TERRENOS	33,000,000	14,100,000	18,900,000	36.041
215-22-09-002-000-000	ARRIENDO DE EDIFICIOS	28,000,000	21,458,180	6.541.820	42.727
215-22-09-003-000-000	ARRIENDO DE VEHÍCULOS	34,140,000	1,319,996		76.636
215-22-09-004-000-000	ARRIENDO DE MOBILIARIO Y OTROS	0,140,000	0	32,820,004	3.866
215-22-09-005-000-000	ARRIENDO DE MÁQUINAS Y EQUIPOS	3,000,000	476,000	0 524,000	0.000
215-22-09-006-000-000	ARRIENDO DE EQUIPOS INFORMÁTICOS	0		2,524,000	15.867
215-22-09-999-000-000	OTROS	7,000,000	1,433,561	0	0.000
215-22-10-000-000-000	SERVICIOS FINANCIEROS Y DE SEGUROS	57,511,000	9,572,071	5,566,439	20.479
215-22-10-001-000-000	GASTOS FINANCIEROS POR COMPRA Y VENTA DE TÍTULOS Y VALORES	0	9,572,071	47,938,929 0	16.644 0.000
215-22-10-002-000-000	PRIMAS Y GASTOS DE SEGUROS	57,511,000	13,645,297	42 005 702	00 700
215-22-10-003-000-000	SERVICIOS DE GIROS Y REMESAS	0	13,043,297	43,865,703	23.726
215-22-10-004-000-000	GASTOS BANCARIOS	0		0	0.000
215-22-10-999-000-000	OTROS	0	0	0	0.000
215-22-11-000-000-000	SERVICIOS TÉCNICOS Y PROFESIONALES	124,509,000	0	0	0.000
215-22-11-001-000-000	ESTUDIOS E INVESTIGACIONES	8,200,000	5,536,106	118,972,894	4.446
215-22-11-002-000-000	CURSOS DE CAPACITACIÓN		0	8,200,000	0.000
215-22-11-003-000-000	SERVICIOS INFORMÁTICOS	40,500,000 42,809,000	5,081,315	35,418,685	12.546
215-22-11-999-000-000	OTROS .		17,795,260	25,013,740	41.569
215-22-12-000-000-000	OTROS GASTOS EN BIENES Y SERVICIOS DE CONSUMO	33,000,000 19,452,000	14,690,999 4,882,443	18,309,001 14,569,557	44.518 25.100
215-22-12-002-000-000	GASTOS MENORES	13,300,000	3,532,440	0.707.500	00 500
215-22-12-003-000-000	GASTOS DE REPRESENTACIÓN, PROTOCOLO Y CEREMONIAL	5,000,000	1,800,000	9,767,560 3,200,000	26.560 36.000
215-22-12-004-000-000	INTERESES, MULTAS Y RECARGOS	1,152,000	150,003	1 001 007	40.004
215-22-12-005-000-000	DERECHOS Y TASAS	0	0	1,001,997	13.021
215-22-12-006-000-000	CONTRIBUCIONES	0	0	0	0.000
215-22-12-999-000-000	OTROS	0	0	0	0.000
15-23-00-000-000-000	C X P PRESTACIONES DE SEGURIDAD SOCIAL	0	0	0	0.000
215-23-01-000-000-000	PRESTACIONES PREVISIONALES	0		0	0.000
215-23-01-004-000-000	DESAHUCIOS E INDEMNIZACIONES	0	0	0	0.000
215-23-03-000-000-000	PRESTACIONES SOCIALES DEL EMPLEADOR	0	0	0	0.000
215-23-03-001-000-000	INDEMNIZACIÓN CARGO FISCAL		0	0	0.000
215-23-03-004-000-000	OTRAS INDEMNIZACIONES	0	0	0	0.000
210-20-00-004-000-000					

### INFORME GENERAL PRESUPUESTARIO AL MES DE JUNIO

ENTA	DENOMINACION	PRESUPUESTO VIGENTE	DEVENGADO	SALDO	PORCENTAJE
215-24-01-000-000-000	AL SECTOR PRIVADO	163,600,000	41,546,901	122,053,099	25.39
215-24-01-001-000-000	FONDOS DE EMERGENCIA	5,000,000	0	5,000,000	0.000
215-24-01-002-000-000	EDUCACIÓN - PERSONAS JURÍDICAS PRIVADAS, ART. 13, D.F.L. Nº 1, 3063/80	0	0	0	0.000
215-24-01-003-000-000	SALUD - PERSONAS JURÍDICAS PRIVADAS, ART. 13, D.F.L Nº 1,3.063/80	0	0	0	0.000
215-24-01-004-000-000	ORGANIZACIONES COMUNITARIAS	20,000,000	0	20,000,000	0.000
215-24-01-005-000-000	OTRAS PERSONAS JURÍDICAS PRIVADAS	13,500,000	10,500,000	3,000,000	77.778
215-24-01-006-000-000	VOLUNTARIADO	. 0	0	0	0.000
215-24-01-007-000-000	ASISTENCIA SOCIAL A PERSONAS NATURALES	101,500,000	29,022,955	72,477,045	28.59
215-24-01-008-000-000	PREMIOS Y OTROS	23,600,000	2,023,946	21,576,054	8.576
215-24-01-009-000-000	EDUCACION PREBASICA - PERSONAS JURIDICAS PRIVADAS ART 13 DFL N° 3063/80	0	0	0	0.000
215-24-01-999-000-000	OTRAS TRANSFERENCIAS AL SECTOR PRIVADO	0	0	0	0.000
215-24-03-000-000-000	A OTRAS ENTIDADES PÚBLICAS	1,537,400,000	905,529,138	631,870,862	58.900
215-24-03-001-000-000	A LA JUNTA NACIONAL DE AUXILIO ESCOLAR Y BECAS	0	0	0	0.000
215-24-03-002-000-000	A LOS SERVICIOS DE SALUD	2,000,000	1,381,909	618.091	69.095
215-24-03-002-001-000	MULTA LEY DE ALCOHOLES	2,000,000	1,381,909	618,091	69.095
215-24-03-080-000-000	A LAS ASOCIACIONES	2,000,000	0	2,000,000	0.000
215-24-03-080-001-000	A LA ASOCIACIÓN CHILENA DE MUNICIPALIDADES	0	0	0	0.000
215-24-03-080-002-000	A OTRAS ASOCIACIONES	2,000,000	0	2,000,000	0.000
215-24-03-090-000-000	AL FONDO COMÚN MUNICIPAL - PERMISOS DE CIRCULACIÓN	420,400,000	429,728,847	-9,328,847	102.219
215-24-03-090-001-000	APORTE AÑO VIGENTE	420,400,000	429,728,847	-9,328,847	102.219
215-24-03-090-002-000	APORTE OTROS AÑOS	0	0	0	0.000
215-24-03-090-003-000	INTERESES Y REAJUSTES PAGADOS	0	0	0	0.000
215-24-03-091-000-000	AL FONDO COMÚN MUNICIPAL - PATENTES MUNICIPALES	0	0	0	0.000
215-24-03-091-001-000	APORTE AÑO VIGENTE	0	0	0	0.000
215-24-03-091-002-000	APORTE OTROS AÑOS	0	0	0	0.000
215-24-03-091-003-000	INTERESES Y REAJUSTES PAGADOS	0	0	0	0.000
215-24-03-092-000-000	AL FONDO COMÚN MUNICIPAL - MULTAS	12,000,000	7,698,932	4,301,068	64.158
215-24-03-092-001-000	Multas Art. 14 N° 6, Inc 1°, Ley N° 18.695 - Equipos de Registro	0	0	0	0.000
215-24-03-092-002-000	Multas art. 14 N°6 Inc. 2 Ley 18695- Multas Tag	12,000,000	7,698,932	4,301,068	64.158
215-24-03-092-003-000	Multas art. 42 decreto 900 de 1996. Ministerio de Obras Publicas	0	0	0	0.000
215-24-03-099-000-000	A OTRAS ENTIDADES PÚBLICAS	31,000,000	17,980,465	13,019,535	58.002
215-24-03-100-000-000	A OTRAS MUNICIPALIDADES	10,000,000	1,072,317	8,927,683	10.723
215-24-03-101-000-000	A SERVICIOS INCORPORADOS A SU GESTIÓN	1,060,000,000	347,666,668	712,333,332	32.799
215-24-03-101-001-000	A EDUCACIÓN	600,000,000	300,000,000	.300,000,000	50.000
215-24-03-101-002-000	A SALUD	460,000,000	147,666,668	312,333,332	32.101
215-24-03-101-003-000	A CEMENTERIOS	0	0	0	0.000
215-24-07-000-000-000 215-24-07-001-000-000	ORGANISMOS INTERNACIONALES	0	0	0	0.000
215-24-07-099-000-000	A MERCOCIUDADES	0	0	0	0.000
215-25-00-000-000	A OTROS ORGANISMOS INTERNACIONALES	0	0	0	0.000
215-25-01-000-000-000	C X P ÍNTEGROS AL FISCO	0	0	0	0.000
215-26-00-000-000	IMPUESTOS  C Y P OTROS CASTOS CORRIENTES	0	0	0	0.000
215-26-01-000-000	C X P OTROS GASTOS CORRIENTES	75,000,000	29,058,567	45,941,433	38.745
215-26-02-000-000-000	DEVOLUCIONES  COMPENSACIONES POR DAÑOS A TERCEROS  Y/O A LA PROPIEDAD	20,000,000 45,000,000	7,647,167 20,650,000	12,352,833 24,350,000	38.236 45.889
215-26-04-000-000-000	APLICACIÓN FONDOS DE TERCEROS	10,000,000	761,400		

### INFORME GENERAL PRESUPUESTARIO AL MES DE JUNIO

CUENTA	DENOMINACION	PRESUPUESTO VIGENTE	DEVENGADO	SALDO	PORCENTAJ
215-26-04-001-000-000	ARANCEL AL REGISTRO DE MULTAS DE TRÁNSITO NO PAGADAS	1,000,000	761,400	238,600	76.14
215-26-04-003-000-000	APLICACIÓN COBROS JUDICIALES A FAVOR DE EMPRESAS CONCESIONARIAS	0	0	0	0.00
215-26-04-999-000-000	APLICACIÓN OTROS FONDOS DE TERCEROS	9,000,000	0	9,000,000	0.000
215-29-00-000-000-000	C X P ADQUISICIÓN DE ACTIVOS NO	81,322,000	24,243,604	57,078,396	0.000
	FINANCIEROS	01,022,000	24,245,004	57,076,396	29.812
215-29-01-000-000-000	TERRENOS	0	0	0	0.000
215-29-02-000-000-000	EDIFICIOS	0	0	0	0.000
215-29-03-000-000-000	VEHÍCULOS	0	0	0	0.000
215-29-04-000-000-000	MOBILIARIO Y OTROS	13,192,000	5,896,201	7,295,799	44.695
215-29-05-000-000-000	MÁQUINAS Y EQUIPOS	33,630,000	5,403,122	28,226,878	
215-29-05-001-000-000	MÁQUINAS Y EQUIPOS DE OFICINA	1,530,000	0,400,122	1,530,000	16.066
215-29-05-002-000-000	MAQUINARIAS Y EQUIPOS PARA LA PRODUCCIÓN	26,000,000	5,123,474	20,876,526	19.706
215-29-05-999-000-000	OTRAS	6,100,000	279,648	5,820,352	4.584
215-29-06-000-000-000	EQUIPOS INFORMÁTICOS	22,300,000	12,944,281	9,355,719	58.046
215-29-06-001-000-000	EQUIPOS COMPUTACIONALES Y PERIFÉRICOS	22,300,000	13,044,041	9,255,959	58.493
215-29-06-002-000-000	EQUIPOS DE COMUNICACIONES PARA REDES INFORMÁTICAS	0	0	0	0.000
215-29-07-000-000-000	PROGRAMAS INFORMÁTICOS	3,500,000	0	3,500,000	0.000
215-29-07-001-000-000	PROGRAMAS COMPUTACIONALES	3,500,000	0	3,500,000	0.000
215-29-07-002-000-000	SISTEMA DE INFORMACIÓN	0,000,000	0	3,500,000	0.000
215-29-99-000-000-000	OTROS ACTIVOS NO FINANCIEROS	8,700,000	0	8,700,000	0.000
215-30-00-000-000	C X P ADQUISICIÓN DE ACTIVOS FINANCIEROS	0,700,000	0	0,700,000	0.000
215-30-01-000-000-000	COMPRA DE TÍTULOS Y VALORES	0	0	0	0.000
215-30-01-001-000-000	DEPÓSITOS A PLAZO	0	0		0.000
215-30-01-003-000-000	CUOTAS DE FONDOS MUTUOS	0	0	0	0.000
215-30-01-004-000-000	BONOS O PAGARES	0	0	0	0.000
215-30-01-999-000-000	OTROS	0	0		0.000
215-30-02-000-000-000	COMPRA DE ACCIONES Y PARTICIPACIONES DE CAPITAL	0	0	0	0.000
215-30-99-000-000-000	OTROS ACTIVOS FINANCIEROS	0	0	0	0.000
215-31-00-000-000-000	C X P INICIATIVAS DE INVERSIÓN	277,777,000	183,421,232	94,355,768	0.000
215-31-01-000-000-000	ESTUDIOS BÁSICOS	82,822,000	40,659,069	42,162,931	66.032
215-31-01-001-000-000	GASTOS ADMINISTRATIVOS	0	0	42,102,931	49.092
215-31-01-002-000-000	CONSULTORÍAS	82,822,000	40,659,069	42,162,931	0.000 49.092
215-31-02-000-000-000	PROYECTOS	194,955,000	142,762,163	52,192,837	73.228
215-31-02-001-000-000	GASTOS ADMINISTRATIVOS	0	0	0	0.000
215-31-02-002-000-000	CONSULTORÍAS	23,955,000	0	23,955,000	0.000
215-31-02-003-000-000	TERRENOS	0	0	0	0.000
215-31-02-004-000-000	OBRAS CIVILES	171,000,000	142,762,163	28,237,837	83.487
215-31-02-005-000-000	EQUIPAMIENTO	0	0	0	0.000
215-31-02-006-000-000	EQUIPOS	0	0	0	0.000
215-31-02-007-000-000	VEHÍCULOS	0	0	0	0.000
215-31-02-999-000-000	OTROS GASTOS	0	0	0	0.000
215-32-00-000-000	C X P PRÉSTAMOS	0	0	0	0.000
215-32-02-000-000-000	HIPOTECARIOS	0	0	0	0.000
215-32-06-000-000-000	POR ANTICIPOS A CONTRATISTAS	0	0	0	0.000
215-32-07-000-000	POR ANTICIPOS POR CAMBIO DE RESIDENCIA	0	0	0	0.000
215-32-09-000-000-000	POR VENTAS A PLAZO	0	0	0	0.000
215-33-00-000-000-000	C X P TRANSFERENCIAS DE CAPITAL	54,723,000	18,230,000	36,493,000	33.313
215-33-01-000-000-000	AL SECTOR PRIVADO	0	0	0	0.000
215-33-03-000-000-000	A OTRAS ENTIDADES PÚBLICAS	54,723,000	18,230,000	36,493,000	33.313

### INFORME GENERAL PRESUPUESTARIO AL MES DE JUNIO

CUENTA	DENOMINACION	PRESUPUESTO VIGENTE	DEVENGADO	SALDO	PORCENTAJE
215-33-03-001-000-000	A LOS SERVICIOS REGIONALES DE VIVIENDA Y URBANIZACIÓN	54,723,000	18,230,000	36,493,000	33.313
215-33-03-001-001-000	PROGRAMA PAVIMENTOS PARTICIPATIVOS	54,723,000	36,460,000	40.000.000	
215-33-03-001-002-000	PROGRAMA MEJORAMIENTO CONDOMINIOS SOCIALES	0	0	18,263,000	66.626 0.000
215-33-03-001-003-000	PROGRAMA REHABILITACIÓN DE ESPACIOS PÚBLICOS	0	0	0	0.000
215-33-03-001-004-000	PROYECTOS URBANOS	0	0	0	0.000
215-33-03-099-000-000	A OTRAS ENTIDADES PÚBLICAS	. 0	0	0	0.000
215-34-00-000-000-000	C X P SERVICIO DE LA DEUDA	132,259,000	131,993,150		0.000
215-34-01-000-000-000	AMORTIZACIÓN DEUDA INTERNA	102,203,000	131,993,130	265,850	99.799
215-34-01-002-000-000	EMPRÉSTITOS	0	0	0	0.000
215-34-01-003-000-000	CRÉDITOS DE PROVEEDORES	0	0	0	0.000
215-34-03-002-000-000	EMPRÉSTITOS	0	0	0	0.000
215-34-03-003-000-000	CRÉDITOS DE PROVEEDORES	-	0	0	0.000
215-34-05-000-000-000	OTROS GASTOS FINANCIEROS DEUDA INTERNA	0	0	0	0.000
215-34-05-002-000-000	EMPRÉSTITOS	0	0		
215-34-05-003-000-000	CRÉDITOS DE PROVEEDORES	0	0	0	0.000
215-34-07-000-000-000	DEUDA FLOTANTE	132,259,000	121 002 150	005.050	0.000
215-34-07-001-000-000	GASTOS EN PERSONAL	132,233,000	131,993,150	265,850	99.799
215-34-07-002-000-000	GASTOS EN FUNCIONAMIENTO	129,589,000	120 227 424	0	0.000
215-34-07-003-000-000	INVERSION REAL	2,670,000	129,327,431	261,569	99.798
215-35-00-000-000-000	SALDO FINAL DE CAJA	126,284,000	2,665,719	4,281	99.840
TOTALES		7,722,945,000	2,783,930,698	126,284,000 4,939,014,302	0.000 36.048

### INFORME GENERAL PRESUPUESTARIO AL MES DE JUNIO

CUENTA	DENOMINACION	PRESUPUESTO VIGENTE	ING. PERCIBIDO	SALDO	PORCENTAJ
15-00-00-000-000	DEUDORES PRESUPUESTARIOS	7,722,945,000	A 624 050 502	2 200 200 407	
115-03-00-000-000	C X C TRIBUTOS SOBRE EL USO DE BIENES Y LA REALIZACIÓN DE ACTIVIDADES	4,782,000,000	4,634,858,503 2,697,845,972	3,088,086,497 2,084,154,028	60.01 56.41
115-03-01-000-000-000	PATENTES Y TASAS POR DERECHOS	0.440.000.000			
115-03-01-001-000-000	PATENTES MUNICIPALES	2,446,000,000	1,291,939,239	1,154,060,761	52.81
115-03-01-001-001-000	DE BENEFICIO MUNICIPAL	750,000,000	328,320,330	421,679,670	43.77
115-03-01-001-002-000	DE BENEFICIO FONDO COMÚN MUNICIPAL	750,000,000	328,320,330	421,679,670	43.77
115-03-01-002-000-000	DERECHOS DE ASEO	0	0	0	0.00
115-03-01-002-001-000	EN IMPUESTO TERRITORIAL	1,010,000,000	506,446,971	503,553,029	50.14
115-03-01-002-002-000	EN PATENTES MUNICIPALES	770,000,000	355,285,996	414,714,004	46.14
115-03-01-002-003-000	COBRO DIRECTO	70,000,000	47,005,296	22,994,704	67.15
115-03-01-003-000-000	OTROS DERECHOS	170,000,000	104,155,679	65,844,321	61.26
115-03-01-003-001-000	URBANIZACIÓN Y CONSTRUCCIÓN	382,000,000	170,603,960	211,396,040	44.66
115-03-01-003-002-000	PERMISOS PROVISORIOS	220,000,000	94,214,427	125,785,573	42.82
115-03-01-003-003-000	PROPAGANDA PROVISORIOS	2,000,000	1,001,866	998,134	50.09
115-03-01-003-004-000		30,000,000	17,434,922	12,565,078	58.11
115-03-01-003-999-000	TRANSFERENCIA DE VEHÍCULOS OTROS	30,000,000	18,176,886	11,823,114	60.59
115-03-01-004-000-000		100,000,000	39,775,859	60,224,141	39.77
115-03-01-004-001-000	DERECHOS DE EXPLOTACIÓN	224,000,000	227,099,972	-3,099,972	101.38
115-03-01-999-000-000	CONCESIONES	224,000,000	227,099,972	-3,099,972	101.38
115-03-02-000-000	OTRAS	80,000,000	59,468,006	20,531,994	74.33
115-03-02-000-000	PERMISOS Y LICENCIAS	735,000,000	750,055,732	-15,055,732	102.04
	PERMISOS DE CIRCULACIÓN	700,000,000	725,430,919	-25,430,919	103.63
115-03-02-001-001-000	DE BENEFICIO MUNICIPAL	260,000,000	272,037,036	-12,037,036	104.63
115-03-02-001-002-000	DE BENEFICIO FONDO COMÚN MUNICIPAL	440,000,000	453,393,883	-13,393,883	103.04
115-03-02-002-000-000	LICENCIAS DE CONDUCIR Y SIMILARES	30,000,000	21,523,957	8,476,043	71.74
115-03-02-999-000-000	OTROS	5,000,000	3,100,856	1,899,144	62.01
115-03-03-000-000-000	PARTICIPACIÓN EN IMPUESTO TERRITORIAL - ART. 37 DL. Nº 3.063, DE 1979	1,600,000,000	655,537,101	944,462,899	40.97
115-03-99-000-000-000	OTROS TRIBUTOS	1,000,000	313,900	606 400	04.00
115-05-00-000-000	C X C TRANSFERENCIAS CORRIENTES	195,520,000	53,476,979	686,100	31.39
115-05-01-000-000-000	DEL SECTOR PRIVADO	0		142,043,021	27.35
115-05-01-001-000-000	TRANSFERENCIAS CORRIENTES DEL SECTOR PRIVADO	0	0	0	0.00
115-05-03-000-000-000	DE OTRAS ENTIDADES PÚBLICAS	105 500 000	50 470 070		
115-05-03-002-000-000	DE LA SUBSECRETARIA DE DESARROLLO	195,520,000	53,476,979	142,043,021	27.35
115-05-03-002-001-000	REGIONAL Y ADMINISTRATIVO	150,520,000	33,931,208	116,588,792	22.543
115-05-03-002-000	FORTALECIMIENTO DE LA GESTIÓN MUNICIPAL	0	0	0	0.000
115-05-03-002-000	COMPENSACIÓN POR VIVIENDAS SOCIALES	0	0	0	0.000
	OTRAS TRANSFERENCIAS CORRIENTES DE LA SUBDERE	150,520,000	33,931,208	116,588,792	22.543
115-05-03-003-000-000	DE LA SUBSECRETARÍA DE EDUCACIÓN	0	0	0	0.000
115-05-03-003-001-000	SUBVENCIÓN DE ESCOLARIDAD	0	0	0	0.000
115-05-03-003-001-001	Subvencion Fiscal Mensual	0	0	0	0.000
115-05-03-003-001-002	Subvencion para Educacion Especial	0	0	0	0.000
115-05-03-003-002-000	OTROS APORTES	0	0	0	0.000
115-05-03-003-002-001	Subvencion Escolar Preferencial Ley N° 20.248	0	0	0	0.000
115-05-03-003-002-002	Fondo de Apoyo a la Educacion Publica	0	0	0	0.000
115-05-03-003-002-999	OTROS	0	0	0	0.000
115-05-03-003-003-000	ANTICIPOS DE LA SUBVENCIÓN DE ESCOLARIDAD	0	0	0	0.000
115-05-03-004-000-000	DE LA JUNTA NACIONAL DE JARDINES INFANTILES	0	0	0	0.000
115-05-03-004-001-000	CONVENIOS EDUCACIÓN PREBÁSICA	0	0	0	0.000
115-05-03-005-000-000	DEL SERVICIO NACIONAL DE MENORES	0	0	0	0.000
115-05-03-005-001-000	SUBVENCIÓN MENORES EN SITUACIÓN	0	0	0	0.000
	IRREGULAR	U	U	0	0.000

ENTA	DENOMINACION	PRESUPUESTO VIGENTE	ING. PERCIBIDO	SALDO	PORCENTAJE
115-05-03-006-000-000	DEL SERVICIO DE SALUD	0	0	0	0.00
115-05-03-006-001-000	ATENCIÓN PRIMARIA LEY Nº 19.378 ART. 49	0	0	0	0.00
115-05-03-006-002-000	APORTES AFECTADOS	0	0	0	0.00
115-05-03-006-003-000	ANTICIPOS DEL APORTE ESTATAL	0	0	0	0.00
115-05-03-007-000-000	DEL TESORO PÚBLICO	45,000,000	19,545,771	25,454,229	43.43
115-05-03-007-001-000	PATENTES ACUÍCOLAS LEY, Nº 20.033 ART. 8°	- 0	0	0	0.00
115-05-03-007-004-000	BONIFICACIÓN ADICIONAL LEY INCENTIVO AL RETIRO	0	0	0	0.000
115-05-03-007-999-000	OTRAS TRANSFERENCIAS CORRIENTES DEL TESORERO PÚBLICO	45,000,000	19,545,771	25,454,229	43.435
115-05-03-008-000-000	DE GOBIERNO REGIONAL	0	0	0	0.000
115-05-03-008-001-000	2% SUBVENCION PARA ACTIVIDADES DE	0	0	0	0.000
	CARACTER CULTURAL				0.00
115-05-03-008-002-000	2% SUBVENCION PARA ACTIVIDADES DE CARACTER DEPORTIVO	0	0	0	0.000
115-05-03-099-000-000	DE OTRAS ENTIDADES PÚBLICAS	0	0	0	0.000
115-05-03-100-000-000	DE OTRAS MUNICIPALIDADES	0	0	0	0.000
115-05-03-101-000-000	DE LA MUNICIPALIDAD A SERVICIOS	0	0	0	0.000
	INCORPORADOS A SU GESTIÓN	0		U	0.000
15-06-00-000-000	C X C RENTAS DE LA PROPIEDAD	1,000,000	0	1,000,000	0.000
115-06-01-000-000-000	ARRIENDO DE ACTIVOS NO FINANCIEROS	0	0	0	0.000
115-06-02-000-000-000	DIVIDENDOS	0	0	0	0.000
115-06-03-000-000	INTERESES	1,000,000	0	1,000,000	0.000
115-06-04-000-000-000	PARTICIPACIÓN DE UTILIDADES	0	0	1,000,000	0.000
115-06-99-000-000-000	OTRAS RENTAS DE LA PROPIEDAD	0	0	0	0.000
15-07-00-000-000	C X C INGRESOS DE OPERACIÓN	0	0	0	0.000
115-07-01-000-000-000	VENTA DE BIENES	0	0	0	0.000
115-07-02-000-000-000	VENTA DE SIENCIOS	0	0	0	0.000
15-08-00-000-000-000	C X C OTROS INGRESOS CORRIENTES	1,171,964,000	727,368,457	444,595,543	62.064
115-08-01-000-000-000	RECUPERACIONES Y REEMBOLSOS POR LICENCIAS MÉDICAS	36,000,000	20,034,617	15,965,383	55.652
115-08-01-001-000-000	ART.4 LEY N° 19.345 Y LEY N° 19.117 ART. ÚNICO	36,000,000	20,034,617	15,965,383	55.652
115-08-01-002-000-000	ART.12 LEY N° 18.196 Y LEY N° 19.117 ART ÚNICO	0	0	0	0.000
115-08-02-000-000-000	MULTAS Y SANCIONES PECUNIARIAS	282,964,000	190,256,780	92,707,220	67.237
115-08-02-001-000-000	MULTAS - DE BENEFICIO MUNICIPAL	210,944,000	133,132,295	77,811,705	63.113
115-08-02-001-001-000	Multas Ley de Transito	196,444,000	133,131,782	63,312,218	67.77
115-08-02-001-002-000	Multas Art.14 N°6 Inc. 2 ley 18695 Multas Tag	0	0	0	0.000
115-08-02-001-003-000	Multas Art.42 Decreto Nº 900 de 1996 Ministerio de Obras publicas	0	0	0	0.000
115-08-02-001-999-000	Otras Multa Beneficio Municipal	14,500,000	513	14.499.487	0.004
115-08-02-002-000-000	MULTAS- DE BENEFICIO FONDO COMUN MUNICIPAL	8,500,000	8,275,726	224,274	97.36
115-08-02-002-001-000	Multa Art. 14 N°6 inc. 1° ley n° 18.695. Equipos de Registro	0	0	0	0.000
115-08-02-002-002-000	Multa Art. 14 N°6 inc 2° ley n°18.695. Multas Tag	8,500,000	8,275,726	224,274	97.361
115-08-02-002-003-000	Multa Art. 42 decreto nº 900 de 1996. Ministerio de obras publicas	0	0	0	0.000
115-08-02-002-999-000	Otras Multas de Beneficio Fondo Comun Municipal	0	0	0	0.000
115-08-02-003-000-000	MULTAS LEY DE ALCOHOLES - DE BENEFICIO MUNICIPAL	6,520,000	2,151,506	4,368,494	32.999
115-08-02-004-000-000	MULTAS LEY DE ALCOHOLES - DE BENEFICIO SERVICIOS DE SALUD	2,000,000	1,434,324	565,676	71.716
115-08-02-005-000-000	REGISTRO DE MULTAS DE TRÁNSITO NO PAGADAS - DE BENEFICIO MUNICIPAL	15,000,000	3,926,481	11,073,519	26.177

NTA	DENOMINACION	PRESUPUESTO VIGENTE	ING. PERCIBIDO	SALDO	PORCENTAJI
115-08-02-006-000-000	REGISTRO DE MULTAS DE TRÁNSITO NO PAGADAS - DE BENEFICIO OTRAS MUNICIPALIDADES	25,000,000	23,482,804	1,517,196	93.93
115-08-02-007-000-000	MULTAS JUZGADO DE POLICÍA LOCAL - DE BENEFICIO OTRAS MUNICIPALIDADES	0	0	0	0.000
115-08-02-008-000-000	INTERESES	15,000,000	17,853,644	-2,853,644	119.02
115-08-03-000-000-000	PARTICIPACIÓN DEL FONDO COMÚN MUNICIPAL - ART. 38 D. L. Nº 3.063 , DE 1979	800,000,000	468,563,994	331,436,006	58.570
115-08-03-001-000-000	PARTICIPACIÓN ANUAL EN EL TRIENIO CORRESPONDIENTE	. 800,000,000	468,563,994	331,436,006	58.570
115-08-03-002-000-000	COMPENSACIONES FONDO COMÚN MUNICIPAL	0	0	0	0.000
115-08-03-003-000-000	APORTES EXTRAORDINARIOS	0	0	0	0.000
115-08-03-003-001-000	APORTES EXTRAORDINARIOS	0	0	0	
115-08-03-003-002-000	ANTICIPOS DE FONDO COMÚN MUNICIPAL POR LEYES ESPECIALES	0	0	0	0.000
115-08-04-000-000-000	FONDOS DE TERCEROS	1,000,000	1,848,321	-848,321	184.832
115-08-04-001-000-000	ARANCEL AL REGISTRO DE MULTAS DE TRÁNSITO NO PAGADAS	1,000,000	1,848,321	-848,321	184.832
115-08-04-003-000-000	COBROS JUDICIALES A FAVOR DE EMPRESAS DE CONCESIONARAS	0	0	0	0.000
115-08-04-999-000-000	OTROS FONDOS DE TERCEROS	0	0	0	0.000
115-08-99-000-000-000	OTROS	52,000,000	46,664,745	5,335,255	89.740
115-08-99-001-000-000	DEVOLUCIONES Y REINTEGROS NO PROVENIENTES DE IMPUESTOS	10,000,000	4,612,235	5,387,765	46.122
115-08-99-999-000-000	OTROS	42,000,000	42,052,510	-52,510	100.125
15-10-00-000-000	C X C VENTA DE ACTIVOS NO FINANCIEROS	0	0	0	0.000
115-10-01-000-000-000	TERRENOS	0	0	0	0.000
115-10-02-000-000-000	EDIFICIOS	0	0	0	0.000
115-10-03-000-000-000	VEHÍCULOS	0	0	0	0.000
115-10-04-000-000-000	MOBILIARIO Y OTROS	0	0	0	0.000
115-10-05-000-000-000	MÁQUINAS Y EQUIPOS	0	0	0	0.000
115-10-06-000-000-000	EQUIPOS INFORMÁTICOS	0	0	0	0.000
115-10-07-000-000-000	PROGRAMAS INFORMÁTICOS	0	0	0	0.000
115-10-99-000-000-000	OTROS ACTIVOS NO FINANCIEROS	0	0	0	0.000
5-11-00-000-000-000	C X C VENTAS DE ACTIVOS FINANCIEROS	0	0	0	0.000
115-11-01-000-000-000	VENTA O RESCATE DE TÍTULOS Y VALORES	0	0	0	0.000
115-11-01-001-000-000	DEPÓSITOS A PLAZO	0	0	0	0.000
115-11-01-003-000-000	CUOTAS DE FONDOS MUTUOS	0	0	0	0.000
115-11-01-005-000-000	LETRAS HIPOTECARIAS	0	0	0	0.000
115-11-01-999-000-000	OTROS	0	0	0	0.000
115-11-02-000-000-000	VENTA DE ACCIONES Y PARTICIPACIONES DE CAPITAL	0	0	0	0.000
115-11-99-000-000-000	OTROS ACTIVOS FINANCIEROS	0	0	0	0.000
15-12-00-000-000-000	C X C RECUPERACIÓN DE PRÉSTAMOS	9,000,000	7,012,259	1,987,741	77.914
115-12-02-000-000-000	HIPOTECARIOS	0	0	0	0.000
115-12-06-000-000-000	POR ANTICIPOS A CONTRATISTAS	0	0	0	0.000
115-12-07-000-000-000	POR ANTICIPOS POR CAMBIO DE RESIDENCIA	0	0	0	0.000
115-12-09-000-000-000	POR VENTAS A PLAZO	0	0	0	0.000
115-12-10-000-000-000	INGRESOS POR PERCIBIR	9,000,000	7,012,259	1,987,741	77.914
115-12-10-001-000-000	INGRESOS POR PERCIBIR PERMISOS DE CIRCULACION	8,000,000	6,149,777	1,850,223	76.872
115-12-10-001-001-000	DE BENEFICIO MUNICIPAL	2,910,000	2,312,084	597,916	79.453
115-12-10-001-002-000	DE BENEFICIO DE F.C.M	5,090,000	3.837.693	1,252,307	75.397
115-12-10-002-000-000	INGRESOS POR PERCIBIR PATENTES COMERCIALES	1,000,000	862,338	137,662	86.234

CUENTA	DENOMINACION	PRESUPUESTO VIGENTE	ING. PERCIBIDO	SALDO	PORCENTAJE
115-12-10-002-001-000	ING. POR PERC. PAT. COMERCIALES DE BENE. MUNICIPAL	1,000,000	862,338	137,662	86.234
115-12-10-003-000-000	MULTAS AÑOS ANTERIORES	0	0	0	0.000
115-12-10-004-000-000	O.B.N.U.P AÑOS ANTERIORES	0	0	0	0.000
115-12-10-005-000-000	ASEO AÑOS ANTERIORES	0	0	0	0.000
115-12-10-006-000-000	PROPAGANDA AÑOS ANTERIORES	0	144	-144	0.000
115-13-00-000-000	C X C TRANSFERENCIAS PARA GASTOS DE CAPITAL	561,600,000	147,293,836	414,306,164	26.228
115-13-01-000-000-000	DEL SECTOR PRIVADO	500,000	0	500.000	0.000
115-13-01-001-000-000	DE LA COMUNIDAD - PROGRAMA PAVIMENTOS PARTICIPATIVOS	0	0	0	0.000
115-13-01-999-000-000	OTRAS	500,000	0	500,000	0.000
115-13-03-000-000-000	DE OTRAS ENTIDADES PÚBLICAS	561,100,000	147,293,836	413,806,164	26.251
115-13-03-002-000-000	DE LA SUBSECRETARÍA DE DESARROLLO REGIONAL Y ADMINISTRATIVO	459,000,000	145,458,874	313,541,126	31.690
115-13-03-002-001-000	PROGRAMA MEJORAMIENTO URBANO Y EQUIPAMIENTO COMUNAL	459,000,000	145,458,874	313,541,126	31.690
115-13-03-002-002-000	PROGRAMA MEJORAMIENTO DE BARRIOS	. 0	0	0	0.000
115-13-03-002-999-000	OTRAS TRANSFERENCIAS PARA GASTOS DE CAPITAL DE LA SUBDERE	0	0	0	0.000
115-13-03-004-000-000	DE LA SUBSECRETARÍA DE EDUCACIÓN	0	0	0	0.000
115-13-03-004-001-000	INFRAESTRUCTURA EDUCACIONAL	0	0	0	0.000
115-13-03-004-002-000	Otras Aportes	0	0	0	0.000
115-13-03-005-000-000	DEL TESORO PÚBLICO	2,000,000	1,834,962	165,038	91.748
115-13-03-005-001-000	PATENTES MINERAS LEY N° 19.143	2,000,000	1,834,962	165,038	91.748
115-13-03-005-002-000	CASINOS DE JUEGOS LEY Nº 19.995	0	0	0	0.000
115-13-03-005-003-000	PATENTES GEOTÉRMICAS LEY N° 19,657	0	0	0	0.000
115-13-03-005-999-000	OTRAS TRANSFERENCIAS PARA GASTOS DE CAPITAL DEL TESORERO PÚBLICO	0	0	0	0.000
115-13-03-006-000-000	DE LA JUNTA NACIONAL DE JARDINES INFANTILES	0	0	0	0.000
115-13-03-006-001-000	CONVENIO PARA CONSTRUCCIÓN, ADECUACIÓN Y HABILITACIÓN DE ESPACIOS DEPORTIVOS	0	0	0	0.000
115-13-03-099-000-000	DE OTRAS ENTIDADES PÚBLICAS	100,100,000	0	100,100,000	0.000
115-13-04-000-000-000	DE EMPRESAS PUBLICAS NO FINANCIERAS	0	0	0	0.000
115-13-04-001-000-000	DE ZONA FRANCA DE IQUIQUE S.A	0	0	0	0.000
115-13-06-000-000-000	DE GOBIERNOS EXTRANJEROS	0	0	0	0.000
115-13-06-001-000-000	DONACIONES DEL GOBIERNO DEL JAPON	0	0	0	0.000
115-14-00-000-000-000	ENDEUDAMIENTO	0	0	0	0.000
115-14-01-000-000-000	ENDEUDAMIENTO INTERNO	0	0	0	0.000
115-14-01-002-000-000	EMPRÉSTITOS	0	0	0	0.000
115-14-01-003-000-000	CRÉDITOS DE PROVEEDORES	0	0	0	0.000
115-15-00-000-000-000	SALDO INICIAL DE CAJA	1,001,861,000	1,001,861,000	0	100.000
TOTALES		7,722,945,000	4.634.858.503	3,088,086,497	60.014

## I. MUNICIPALIDAD DE ALGARROBO DIRECCION DE ADMINISTRACION Y FINANZAS Area MUNICIPAL

PAGINA Nº 1

NO INCLUYE DEVENGADOS NULOS CON FECHA DE TOPE POSTERIOR

	Monto Pendiente	76,391	180,880	461,720	261,800	47,775	20,000	173,931	115,430	1,146,572	44,539	50,607	48,908
	Valor Cuenta	76,391	180,880	461,720	261,800	47,775	20,000	173,931	115,430	1,146,572	44,539	50,607	48,908
	Cuenta	215-34-07-002-000-000	215-34-07-002-000-000	215-34-07-002-000-000	215-34-07-002-000-000	215-34-07-002-000-000	215-34-07-002-000-000	215-34-07-002-000-000	215-34-07-002-000-000	215-34-07-002-000-000	215-34-07-002-000-000	215-34-07-002-000-000	215-34-07-002-000-000
00.40.00	Fecha Emisión												
1111010 0107/00/7010 0:40:30	N° Doc.												
aidiiii	Tipo Doc.												
Ş	Glosa	PAGA FACTURA NRO. 6532634	PAGA FACTURA NRO. 6533159 DE FECHA 22/12/2011	PAGA FACTURA NRO. 623842 DE FECHA 14/09/2007	PAGA FACTURA NRO. 635207 DE FECHA 11/12/2007	PAGA BOLETA 666644 DE FECHA 20/10/2005	PAGA FACTURA NRO. 98 DE FECHA 06/12/2007	PAGA FACTURA NRO. 304116 DE FECHA 07/11/2005, Y FACTURA 55549	PAGA FACTURA NRO. 623834 DE FECHA 13/09/2007	PAGA SUBVENCION ESPECIAL A LA ASOCIOACION DE FUNCIONARIOS DE LA EDUCACION SEGUN D.A. 2134 DE FECHA 03/09/2004	PAGA FACTURA NJRO. 4029939 DE FECHA 04/08/2006	PAGA FACTURA NRO. 14004079	PAGA FACTURA NRO. 14031694 DE FECHA 19/12/2007
	Nombre	PROVEEDORES INTEGRALES PRISA S.A.	PROVEEDORES INTEGRALES PRISA S.A.	EMPRESA EL MERCURIO DE VALPARAISO S.A.P.	EMPRESA EL MERCURIO DE VALPARAISO S.A.P.	LIGA CHILENA CONTRA LA EPILEPSIA	LAURA PACHECO FRIAS	ILOP S.A	EMPRESA EL MERCURIO DE VALPARAISO S.A.P.	DE	LIBERTY COMPANIA DE SEGUROS GENERALES SA	ONAL	EMPRESA NACIONAL DE TELECOMUNICACIONE S S.A.
	Kut	096556940-5	096556940-5	096705640-5	096705640-5	070335000-3	006356503-2	080478200-1	096705640-5	0.0001600-9	099061000-2	092580000-7	092580000-7
Deale	Fecha	01/01/2018	01/01/2018	01/01/2018	01/01/2018	01/01/2018	01/01/2018	01/01/2018	01/01/2018	01/01/2018	01/01/2018	01/01/2018	01/01/2018
D	Devengado	28	59	09	61	62	63	64	99	99	19	89	69

PAGINA Nº 2

NO INCLUYE DEVENGADOS NULOS CON FECHA DE TOPE POSTERIOR

## DEVENGADOS NO PAGADOS CON FECHA TOPE DESDE 01/01/2018 HASTA 30/06/2018

94,910 49,010 50,053 46,485 549,780 46,485 14,500 24,600 46,485 1,173,164 Pendiente Monto 94,910 50,765 49,010 Valor Cuenta 549,780 46,485 46,485 14,500 24,600 50,053 46,485 1,173,164 215-34-07-002-000-000 215-34-07-002-000-000 215-34-07-002-000-000 215-34-07-002-000-000 215-34-07-002-000-000 215-34-07-002-000-000 215-34-07-002-000-000 215-34-07-002-000-000 215-34-07-002-000-000 215-34-07-002-000-000 215-34-07-002-000-000 Cuenta Emisión Impreso: 13/08/2018 8:40:38 Fecha N° Doc. Tipo Doc. PAGA FACTURA NRO. 13890527 DE FECHA 01/052009 PAGA FACTURA NRO. 1418 DE FECHA PAGA FACTURA NRO. 13976286 DE FECHA PAGA FACTURA NRO. 13919510 PAGA FACTURA NRO. 92453 DE FECHA PAGA FACTURA NRO. 2668 DE FECHA 01/02/2009 PAGA FACTURA NRO PAGA FACTURA NRO. PAGA FACTURA NRO. PAGA FACTURA NRO 30/11/2005 PAGA FACTURA NRO. 895 DE FECHA 13739264 DE FECHA 13739264 DE FECHA 13950845 DE FECHA 13862379 DE FEHCA Glosa 01/09/2009 01/08/2009 01/05/2005 01/05/2009 01/01/2009 18/05/2009 18/05/2009 TELECOMUNICACIONE TELECOMUNICACIONE TELECOMUNICACIONE TELECOMUNICACIONE TELECOMUNICACIONE TELECOMUNICACIONE TELECOMUNICACIONE TELECOMUNICACIONE **EMPRESA NACIONAL EMPRESA NACIONAL** SABINA DEL CARMEN TORREALBA VARGAS **EMPRESA NACIONAL EMPRESA NACIONAL EMPRESA NACIONAL EMPRESA NACIONAL EMPRESA NACIONAL** S S.A.
CARLOS GALLARDO
BERROETA Nombre S TELESTAR S A NEFEX S.A. SS.A. SS.A. SS.A. 092580000-7 092580000-7 092580000-7 8-08/18996 092580000-7 076429360-6 092580000-7 092580000-7 004457340-7 092580000-7 005682926-1 Rut 01/01/2018 01/01/2018 01/01/2018 01/01/2018 01/01/2018 01/01/2018 01/01/2018 01/01/2018 01/01/2018 01/01/2018 01/01/2018 Fecha Devengado 70 73 71 72 74 75 9/ 11 78 6/ 80

Monto	Pendiente	242,000	006'66	64,260	3,994,631	45,000	889,416	620,288	107,954	337,698	238,000	919,806	293,454	2,257,000	899,996
Valor Cuenta		242,000	006'66	64,260	3,994,631	45,000	889,416	620,288	107,954	337,698	238,000	919,806	293,454	2,257,000	899'996
Cuenta		215-34-07-002-000-000	215-34-07-002-000-000	215-34-07-002-000-000	215-34-07-002-000-000	215-34-07-002-000-000	215-34-07-002-000-000	215-34-07-002-000-000	215-34-07-002-000-000	215-34-07-002-000-000	215-34-07-002-000-000	215-34-07-002-000-000	215-34-07-002-000-000	215-34-07-002-000-000	215-34-07-002-000-000
Fecha	Emisión				09/08/2005		15/04/2005	22/01/2008	18/08/2008	11/09/2010					
c. N° Doc. Fecha				8813	130		37737	37763	377112	37711271	3778247				
Tipo Doc.				ORDEN DE	FACTURA (1)		ORDEN DE COMPRA (1)	ORDEN DE COMPRA (1)	ORDEN DE COMPRA (1)	ORDEN DE COMPRA (1)	ORDEN DE COMPRA (1)				
Glosa		PAGA FACTURA NRO. 1459 DE FECHA 31/08/08	PAGA FACTURA NRO. 1409 DE FECHA 27/06/2008	ORDEN DE COMPRA N° 8813	PAGO DE FACTURA Nº 130 DE FECHA 09/08/2005	PAGO DE ORDEN DE COMPRA Nº 377-305 DE FECHA 12/09/2006	PAGO DE ORDEN DE COMPRA Nº 377-37 DE FECHA 15/04/2005		PAGO DE FACTURA Nº 377-112 DE FECHA 18/08/2008	PAGO DE ORDEN DE COMPRA N° 377-11271- SE08 DE FECHA 11/09/2010-	PAGO DE ORDEN DE COMPRA Nº 377-8247	DEUDA AÑOS ANTERIORES	DEUDA AÑOS ANTERIORES	DEUDA AÑOS ANTERIORES	DEUDA AÑOS ANTERIORES
Nombre		SABINA DEL CARMEN TORREALBA VARGAS	SABINA DEL CARMEN TORREALBA VARGAS	NICOLAS CANESSA	CONSTRUCTORA S/S LOURDES S.A.	ALDO ROJAS	IMPORTACIONES Y EXPORTACIONES TECNODATA	PLASTIC OMNIUM S.A	INDUSTRIA METALURGICA ACONCAGUA LIMITADA	ANDERSEN TECNOLOGIAS Y MAQUINARIAS S.A.	EMPRESA PERIODISTICA LA NACION S.A. EN LIQUIDACION	VILLAR HERMANOS S.A	DISTRIBUIDORA COMERCIAL Y	SERVIU REGION DE VALPARAISO	RENACER
Rut		004457340-7	004457340-7	010159521-8	096871920-3	009833270-7	096504550-3	096753590-7	083732700-8	096775270-3	090694000-0	081756300-7	078362150-9	061817000-4	
Fecha		01/01/2018	01/01/2018	01/01/2018	01/01/2018	01/01/2018	01/01/2018	01/01/2018	01/01/2018	01/01/2018	01/01/2018	01/01/2018	01/01/2018	01/01/2018	01/01/2018
Devengado		81	82	83	84	85	98	87	88	68	06	91	92	93	94

Monto	93,118	50,817	178,500	337,616	94,198	210,630	300,000	129,089	25,135	24,950	24,950	24,978	24,978
Valor Cuenta	93,118	50,817	178,500	337,616	94,198	210,630	300,000	129,089	25,135	24,950	24,950	24,978	24,978
Cuenta	215-34-07-002-000-000	215-34-07-002-000-000	215-34-07-002-000-000	215-34-07-002-000-000	215-34-07-002-000-000	215-34-07-002-000-000	215-34-07-002-000-000	215-34-07-002-000-000	215-34-07-002-000-000	215-34-07-002-000-000	215-34-07-002-000-000	215-34-07-002-000-000	215-34-07-002-000-000
Fecha	05/01/2006			28/02/2005	10/08/2007	03/03/2006	21/06/2008	14/10/2004	03/04/2009	10/06/2009	10/06/2009	07/05/2009	07/05/2009
N° Doc.	3778			70	1824535	167183	3770	5542	9317	33136	33137	24470	24469
Tipo Doc.	ORDEN DE COMPRA (1)			FACTURA (1)	FACTURA (1)	FACTURA (1)	CORREDORE S DE BOLSA SURA S A	FACTURA (1)	FACTURA (1)	FACTURA (1)	FACTURA (1)	FACTURA (1)	FACTURA (1)
Glosa	PAGO DE ORDEN DE COMPRA Nº 377-8 DE FECHA 05/01/2006	PAGA FACTURA 14058956	PAGA FACTURA NRO. 4287 DE FECHA 19/12/2007	PAGO DE FACTURA Nº 70 DE FECHA 28/02/2005	PAGO DE FACTURA Nº 1824535 DE FECHA 10/08/2007	PAGO DE FACTURA Nº 167183 DE FECHA 03/03/06	PAGO DE BOLETA Nº 3770 DE FECHA 21/06/08	PAGO DE FACTURA № 5542 DE FECHA 14/10/2004	CTURA Nº	PAGO DE FACTURA Nº 33136 DE FECHA 10/06/2009	CHA	CHA	PAGO DE FACTURA № 24469 DE FECHA 07/05/2009
Nombre	SOCIEDAD DE SERVICIOS COMPUTACIONALES	EMPRESA NAC. DE TELECOMUNICACIONE S S.A.	JAVIER NAVARRO MARTINEZ	TRUST COMPUTACION LTDA	UNIVERSIDAD TECNOLOGICA DE CHILE	VITEPAL LTDA.	POLICIA DE INVESTIGACIONES DE CHILE.	MARCIAL ALFREDO ZAMORANO CASTILLO	PROSEGUR ACTIVASERVICIOS LTDA	PROSEGUR ACTIVASERVICIOS LTDA	PROSEGUR ACTIVASERVICIOS LTDA	PROSEGUR ACTIVASERVICIOS LTDA	PROSEGUR ACTIVASERVICIOS LTDA
Rut	096680180-8		010545590-9	077997050-7	087152900-0	083206500-5	060506011-0	009975890-2	076880070-7	076880070-7	076880070-7	076880070-7	076880070-7
Fecha	01/01/2018	01/01/2018	01/01/2018	01/01/2018	01/01/2018	01/01/2018	01/01/2018	01/01/2018	01/01/2018	01/01/2018	01/01/2018		01/01/2018
Devengado	95	96	97	86	66	100	101	102	103	104	105	901	107

	Monto	24,927	167,200	82,517	178,500	856,200	2,427,274	44,444	310,165	583,100	289,101	297,500	11,050	300,000	49,587
	Valor Cuenta	24,927	167,200	82,517	178,500	. 856,200	2,427,274	44,444	310,165	583,100	289,101	297,500	11,050	300,000	49,587
	Cuenta	215-34-07-002-000-000	215-34-07-002-000-000	215-34-07-002-000-000	215-34-07-002-000-000	215-34-07-002-000-000	215-34-07-002-000-000	215-34-07-002-000-000	215-34-07-002-000-000	215-34-07-002-000-000	215-34-07-002-000-000	215-34-07-002-000-000	215-34-07-002-000-000	215-34-07-002-000-000	215-34-07-002-000-000
00.40.00	Fecha	10/09/2009	13/10/2005	22/12/2006	02/11/2001	15/05/2008	05/01/2011	15/05/2006	22/04/2009	13/02/2008	30/04/2008				
Impleso : 12/00/2019 0:40:30	Nº Doc.	73317	14913	15883	2875	00506	943817	1182	112141	68	108464	176	243		777540
andim a	Tipo Doc.	FACTURA (1)	FACTURA (1)	FACTURA (1)	FACTURA (1)	FACTURA (1)	FACTURA (1)	DECRETO ALCALDICIO (1)	FACTURA (1)	FACTURA (1)	FACTURA (1)	ORDEN DE COMPRA (1)	ORDEN DE COMPRA (1)		FACTURA (1)
	Glosa	PAGO DE FACTURA Nº 73317 DE FECHA 10/09/2009	PAGO DE FACTURA Nº 14913 DE FECHA 13/10/2005	PAGO DE FACTURA Nº 15883 DE FECHA 22/12/2006	PAGO DE FACTURA Nº 2875 DE FECHA 02/11/2001	PAGO DE FACTURA Nº 90500 DE FECHA 15/05/2008	PAGO DE FACTURA Nº 943817 DE FECHA 05/01/2011	PAGO DE DECRETO ALCALDICIO Nº 1182 DE FECHA 15/05/2006	PAGO DE FACTURA Nº 112141 DE FECHA 22/04/2009	PAGO DE FACTURA Nº 89 DE FECHA 13/02/2008	PAGO DE FACTURA Nº 108464 DE FECHA 30/04/2012	PAGO FR ORDEN DE COMPRA Nº 377-176- SE10	PAGO DE ORDEN DE COMPRA Nº 377-243- SE10	DEUDA AÑOS ANTERIORES	PAGO DE FACTURA Nº 777540
	Nombre	PROSEGUR ACTIVASERVICIOS LTDA	POSTAL SERVICE S.A.	POSTAL SERVICE S.A.	JAVIER NAVARRO MARTINEZ	MARIA VERONICA ROJAS CERDA	RENTA NAC. COMP. DE SEG. GRALES DE CHILE	BERNARDO ROSELLO GARCIA	SOC. PERS. Y MAG. DE DOC. AMF SEG. S.A.	SOLUCIONES GENERALES LTDA	SOC. PERS. Y MAG. DE DOC. AMF SEG. S.A.	COMERCIALIZADORA E IMPORTADORA SIETE LTD	VICTOR LUIS MUNOZ FLORES	I. MUNICIPALIDAD DE ARICA	SOC. ALARCON HERMANOS LIMITADA
D-4	Kut	076880070-7	078441790-5	078441790-5	010545590-9	007341306-0	094510000-1	006956681-2	089652800-9	076387890-2	089652800-9	077286700-k	007390322-k	069010100-9	079848500-8
Packs	recna	01/01/2018	01/01/2018	01/01/2018	01/01/2018	01/01/2018	01/01/2018	01/01/2018	01/01/2018	01/01/2018	01/01/2018	01/01/2018	01/01/2018	01/01/2018	01/01/2018
Domondo	Devengado	801	109	110	Ξ	112	113	114	115	116	117	118	119	120	121

Devengado	Fecha	Rut	Nombre	Glosa	Tipo Doc.	c. N° Doc. Fecha	Fecha	Cuenta	Valor Cuenta	Monto
122	01/01/2018	099231000-6	HDI SEGUROS S.A.	PAGO DE FACTURA Nº 191950 DE FECHA 30/11/2006.	FACTURA (I)	191950	30/11/2006	215-34-07-002-000-000	489,928	Pendiente 489,928
123	01/01/2018	092580000-7	EMPRESA NACIONAL DE TELECOMUNICACIONE	FACTURAS VARIAS AÑOS ANTERIORES				215-34-07-002-000-000	643,937	643,937
124	01/01/2018	099231000-6	HDI SEGUROS S.A.	PAGO DE FACTURA Nº 137691	FACTURA (1)	137691		215-34-07-002-000-000	489,928	489,928
125	01/01/2018	070889300-5	CONF.NACIONAL DE FUNC. MUNICIPALES DE CHILE	ORDEN DE COMPRA 9441 DE FECHA 16-03- 2005. INSCRIPCION SEMINARIO NACIONAL DE MODERNIZACION				215-34-07-002-000-000	58,000	58,000
126	01/01/2018	099231000-6	HDI SEGUROS S.A.	PAGO DE FACTURA Nº 137684 DE FECHA 04/08/2006.	FACTURA (1)	137684	04/08/2006	215-34-07-002-000-000	392,452	392,452
127	01/01/2018	096509130-0	COMERCIALIZADORA EL FARO S.A.	PAGO DE FACTURA № 728 DE FECHA 06/04/2008 -	FACTURA (1)	728	06/04/2008	215-34-07-002-000-000	29,750	29,750
128	01/01/2018	096509130-0	COMERCIALIZADORA EL FARO S.A.	PAGO DE FACTURA Nº 725 DE FECHA 14/02/2008	FACTURA (1)	725	14/02/2008	215-34-07-002-000-000	29,500	59,500
129	01/01/2018	096509130-0	COMERCIALIZADORA EL FARO S.A.	PAGO DE FACTURA Nº 729 DEL AÑO 2008	FACTURA (I)	729		215-34-07-002-000-000	95,000	95,000
130	01/01/2018	096509130-0	COMERCIALIZADORA EL FARO S.A.	PAGO DE FACTURA Nº 726 DE FECHA 16/02/2008	FACTURA (1)	726	16/02/2008	215-34-07-002-000-000	17,850	17,850
131	01/01/2018	096509130-0	COMERCIALIZADORA EL FARO S.A.	PAGO DE FACTURA Nº 718 DE FECHA 31/10/2007.	FACTURA (1)	718	31/10/2007	215-34-07-002-000-000	48,000	48,000
132	01/01/2018	096827370-1	COSEMAR S.A	PAGO DE FACTURA Nº 3725 DE FECHA 28/02/2008 -	FACTURA (1)	3725	28/02/2008	215-34-07-002-000-000	5,120,000	5,120,000
133	01/01/2018	089652800-9	SOC. PERS. Y MAG. DE DOC. AMF SEG. S.A.	PAGO DE FACTURA Nº 10825 DE FECHA 24/04/2008	FACTURA (1)	10825	24/04/2008	215-34-07-002-000-000	288,336	288,336

Monto	113,213	64,500	101,150	93,118	90,440	20,000	71,960	260,610	97,199	69,972	69,020	7,600
Valor Cuenta	113,213	64,500	101,150	93,118	90,440	20,000	71,960	260,610	661,76	69,972	69,020	7,600
Cuenta	215-34-07-002-000-000	215-34-07-002-000-000	215-34-07-002-000-000	215-34-07-002-000-000	215-34-07-002-000-000	215-34-07-002-000-000	215-34-07-002-000-000	215-34-07-002-000-000	215-34-07-002-000-000	215-34-07-002-000-000	215-34-07-002-000-000	215-34-07-002-000-000
Fecha Emisión		24/09/2005	08/11/2005	06/01/2006	26/12/2006	30/11/2007	07/09/2007	28/08/2009	28/04/2008	09/07/2007	28/12/2005	05/10/2007
N° Doc.		629	52	38128	445	632436	130	200087	2565	42099	466	21118
Tipo Doc.		FACTURA (1)	FACTURA (1)	FACTURA (1)	ORDEN DE COMPRA (1)	FACTURA (1)	FACTURA (1)	FACTURA (1)	FACTURA (1)	FACTURA (1)	FACTURA (1)	FACTURA (1)
Glosa	ARRIENDO DE CONTENEDOR PARA VENTA DE PERMISOS DE CIRCULACION POR EL MES DE MARZO DEL 2006.	PAGO DE FACTURA Nº 659 DE FECHA 24/09/2005	PAGA FACTURA N° 52 DE FECHA 08/11/2005	PAGO DE FACTURA Nº 38128 DE FECHA 06/01/2006	PAGO DE ORDEN DE COMPRA Nº 377-445 DE FECHA 26/12/2006	°N V		ž	PAGO DE FACTURA Nº 1565 DE FECHA 28/04/2008	CHA	CTURA N°	CTURA N°
Nombre	SOLUCIONES MODULARES Y ESTRUCTURAS L'TDA.	SOC. DE INV. Y COMERCIO B & S LTDA	SOC COMERCIALIZADORA BOXMUSIC LTDA	SOCIEDAD DE SERVICIOS COMPUTACIONALES	STUEDEMANN S.A	EMPRESA EL MERCURIO DE VALPARAISO S.A.P.	ESTABLECIMIENTO BAZAR FELIPE S.A.	EDUARDO GREVE Y CIA. LIMITADA	CARLOS MANUEL VALENZUELA MOLINA	MAESTRANZA VIC- MAR LTDA	СЕВЕСОМ	RIVAS Y LAGOS LTDA
Kut	6/1003950-9	077847760-2	076356250-6	096680180-8	096502540-5	096705640-5	076660850-7	079890370-5	007040217-3	078637890-7	009267246-8	079998300-1
Fecha	8107/10/10	01/01/2018	01/01/2018	01/01/2018	01/01/2018	01/01/2018	01/01/2018			01/01/2018	01/01/2018	01/01/2018
Devengado	<del>1</del> 01	135	136	137	138	139	140	141	142	143	144	145

## DEVENGADOS NO PAGADOS CON FECHA TOPE DESDE 01/01/2018 HASTA 30/06/2018

143,942 33,915 73,780 77,350 142,800 89,250 108,665 392,700 76,487 100,000 Monto Pendiente 376,135 351,050 159,250 33,915 77,350 143,942 89,250 108,665 351,050 100,000 73,780 392,700 159,250 376,135 Valor Cuenta 142,800 76,487 215-34-07-002-000-000 215-34-07-002-000-000 215-34-07-002-000-000 215-34-07-002-000-000 215-34-07-002-000-000 215-34-07-002-000-000 215-34-07-002-000-000 215-34-07-002-000-000 215-34-07-002-000-000 215-34-07-002-000-000 215-34-07-002-000-000 215-34-07-002-000-000 215-34-07-002-000-000 Cuenta 11/12/2006 19/04/2007 24/07/2005 06/11/2006 07/12/2007 06/02/2007 03/04/2007 24/04/2007 08/05/2009 10/07/2007 01/02/2008 16/05/2007 Impreso: 13/08/2018 8:40:38 Emisión Fecha 41378 118 3357 44 799028 41191 1328 704 128 21097 13134188 068 798715 Nº Doc. FACTURA (1) Tipo Doc. PAGO DE FACTURA Nº 890 DE FECHA PAGO DE FACTURA Nº PAGO DE FACTURA Nº PAGO DE FACTURA Nº PAGO DE FACTURA Nº 13134188 DE FECHA 799028 DE FECHA 21097 DE FECHA 41378 DE FECHA 41191 DE FECHA 1328 DE FECHA 3357 DE FECHA 704 DE FECHA 118 DE FECHA 128 DE FECHA 44 DE FECHA 10/07/2007.-07/12/2007.-24/04/2007.-08/05/2009.-03/04/2007.-16/05/2007.-06/02/2007.-11/12/2006.-19/04/2007. 798715.-BASUALTO CROVETTO Y FOSCHINO TELECOMUNICACIONE RINA EUGENIA BORGE ECHEVERRIA DUARTE INSTITUTO NACIONAL DE ESTADISTICAS ALFOMBRAS CRISTIAN BERNARDO **EMPRESA NACIONAL BARRACAS JANSSEN** BARRACAS JANSSEN LIMITADA MAESTRANZA VIC-MAR LTDA.-CARMEN GLORIA LOPEZ RODRIGUEZ MAESTRANZA VIC JUAN LUIS ROJAS DISTRIBUIDORA NACIONAL DE MAR LTDA .-ENGELBERT CHRISTIAN MATURANA LIMITADA PODESTA GOMEZ 082127600-4 082127600-4 005840017-3 077895230-0 006893175-4 078637890-7 078637890-7 008538490-2 076667090-3 060703000-6 092580000-7 016935864-8 015713788-3 Rut 01/01/2018 01/01/2018 01/01/2018 01/01/2018 01/01/2018 01/01/2018 01/01/2018 01/01/2018 01/01/2018 01/01/2018 01/01/2018 01/01/2018 01/01/2018 Fecha Devengado 156 146 147 148 149 152 153 158 150 151 154 155 157

Monto	100,000	100,000	100,000	100,000	2,668,312	900,000	495,635	235,620	589,050	930,000	671,160	144,000
Valor Cuenta	100,000	100,000	100,000	100,000	2,668,312	000,000	495,635	235,620	589,050	930,000	671,160	144,000
Cuenta	215-34-07-002-000-000	215-34-07-002-000-000	215-34-07-002-000-000	215-34-07-002-000-000	215-34-07-002-000-000	215-34-07-002-000-000	215-34-07-002-000-000	215-34-07-002-000-000	215-34-07-002-000-000	215-34-07-002-000-000	215-34-07-002-000-000	215-34-07-002-000-000
Fecha	14/08/2007	18/12/2006	10/08/2007	21/02/2007	08/02/2008		28/07/2007	29/11/2007	13/05/2008	11/05/2007	06/06/2007	18/12/2007
c. No Doc. Fecha	13172664	12877707	13171194	12960578	1794		277800	512	2809	18205	182601	638853
Tipo Doc.	FACTURA (1)	FACTURA (1)	FACTURA (1)	FACTURA (1)	FACTURA (1)	FACTURA (1)	FACTURA (1)	FACTURA (1)	FACTURA (1)	FACTURA (I)	FACTURA (1)	FACTURA (I)
Glosa	PAGO DE FACTURA Nº 13172664 DE FECHA 14/08/2007	PAGO DE FACTURA Nº 12877707 DE FECHA 18/12/2006	PAGO DE FACTURA Nº 13171194 DE FECHA 10/08/2007,-	PAGO DE FACTURA Nº 12960578 DE FECHA 21/02/2007,-	PAGO DE FACTURA № 1794 DE FECHA 08/02/2008		277800 DE FACTURA N° 277800 DE FECHA 28/07/2007	PAGO DE FACTURA Nº 1512 DE FECHA 29/11/2007,-	CTURA Nº	CHA	CTURA N°	PAGO DE FACTURA N° F 638853 DE FECHA 18/12/2007
Nombre	EMPRESA NACIONAL DE TELECOMUNICACIONE S S.A.	EMPRESA NACIONAL DE TELECOMUNICACIONE S S.A.	EMPRESA NACIONAL DE TELECOMUNICACIONE S S.A.	EMPRESA NACIONAL DE TELECOMUNICACIONE S S.A.	COMERCIAL MAJESA LTDA.	EMPRESA NACIONAL DE TELECOMUNICACIONE S S.A.	CIDEF COMERCIAL S.A.	EDICIONES DREAMWORLD JAG LTDA.	CALZADOS ANTONELLI	FUNDACION DE VIVIENDAS HOGAR DE CRISTO	FUNDACION DE VIVIENDAS HOGAR DE CRISTO	SOC. ALARCON HERMANOS LIMITADA
Rut	092580000-7	092580000-7	092580000-7	092580000-7	076065970-3	092580000-7	079780600-5	077822320-1	077917300-3	070016130-7	070016130-7	079848500-8
Fecha	01/01/2018	01/01/2018	01/01/2018	01/01/2018	01/01/2018	01/01/2018	01/01/2018	01/01/2018	01/01/2018	01/01/2018		01/01/2018
Devengado	159	160	191	162	163	164	165	166	167	891	169	170

Monto	54,740	178,150	307,020	102,935	14,400	237,238	211,900	49,156	529,673	140,000	140,000	900,111	23,314	21,300
Valor Cuenta	54,740	178,150	307,020	102,935	14,400	237,238	211,900	49,156	529,673	140,000	140,000	900,111	23,314	21,300
Cuenta	215-34-07-002-000-000	215-34-07-002-000-000	215-34-07-002-000-000	215-34-07-002-000-000	215-34-07-002-000-000	215-34-07-002-000-000	215-34-07-002-000-000	215-34-07-002-000-000	215-34-07-002-000-000	215-34-07-002-000-000	215-34-07-002-000-000	215-34-07-002-000-000	215-34-07-002-000-000	215-34-07-002-000-000
Fecha Emisión							31/01/2008			06/01/2012	10/05/2008			10/12/2012
N° Doc.	117	540		32		321	364	834		257	185			6901
Tipo Doc.	ORDEN DE COMPRA (1)	ORDEN DE COMPRA (1)		ORDEN DE COMPRA (1)		ORDEN DE COMPRA (1)	DECRETO ALCALDICIO (1)	ORDEN DE COMPRA (1)		COMPROBAN TE CONTABLE (1)	COMPROBAN TE CONTABLE (1)			ORDEN DE COMPRA (1)
Glosa	PAGO DE ORDEN DE COMPRA Nº 377-117	PAGO DE ORDEN DE COMPRA Nº 377-540	FACTURA AÑO ANTERIOR	PAGO DE ORDEN DE COMPRA Nº 377-32	PAGO DE ORDEN DE COMPRA Nº 377-243		PAGO DE DECRETO ALCALDICIO Nº 364 DE FECHA 31/01/2008	PAGO DE ORDEN DE COMNPRA Nº 377-834 DEL AÑO 2011 -	DIFERENCIA	PAGO DE COMPROBANTE DE INGRESO N° 257 DE FECHA 14/01/2009.	PAGO DE COMPROBANTE DE INGRESO 185 DE FECHA 10/05/2008 O.C.	DEUDA TEATRO	DEUDA AÑOS ANTERIORES	L, DE
Nombre	MANUEL HERNANDEZ HUERTA	HYUNDAI VEHICULOS COMERCIALES CHILE S.A.	COMERCIAL DE REPUESTOS MANUEL AURELIO MU	COMERCIAL DE REPUESTOS MANUEL AURELIO MU	VICTOR LUIS MUNOZ FLORES	CLAUDIO ENRIQUE SALAS CARRASCO	COMPANIA ELECTRICA DEL LITORAL S.A.	PROVEEDORES INTEGRALES PRISA S.A.	I. MUNICIPALIDAD DE ALGARROBO	I. MUNICIPALIDAD DE CABILDO	I. MUNICIPALIDAD DE CABILDO	BERNARDO ARRIAZA BELMAR	KAISER	LIGA CHILENA CONTRA LA EPILEPSIA
KUI	011360213-9	076758790-2	076057076-1	076057076-1	007390322-k	010048752-7	091344000-5	096556940-5	069061600-9	069050200-3	069050200-3	006066705-5		070335000-3
recita	01/01/2018	01/01/2018	01/01/2018	01/01/2018	01/01/2018	01/01/2018	01/01/2018	01/01/2018	01/01/2018		01/01/2018	01/01/2018		01/01/2018
Devengano	1/1	172	173	174	175	176	771	178	179	180	181	182	183	184

Monto	520,000	1,785,000	750,557	347,034	27,425	1,148,130	481,695	560,921	89,845	092'66	13,992,376	38,080	128,258	47,600
Valor Cuenta	520,000	1,785,000	750,557	347,034	27,425	1,148,130	481,695	560,921	89,845	092,66	13,992,376	38,080	128,258	47,600
Cuenta	215-34-07-002-000-000	215-34-07-002-000-000	215-34-07-002-000-000	215-34-07-002-000-000	215-22-08-002-000-000	215-22-04-007-000-000	215-29-06-001-000-000	215-24-01-008-000-000	215-22-04-008-000-000	215-29-06-001-000-000	215-22-02-002-000-000	215-22-07-002-000-000	215-22-03-001-000-000	215-22-04-011-000-000
Fecha	21/11/2014	28/09/2007	28/12/2017	30/10/2017	18/01/2018	26/01/2018	02/03/2018	15/02/2018	20/04/2018	12/04/2018	10/04/2018	27/04/2018	23/05/2018	23/05/2018
N° Doc.	5103	627291	824	8081	369	7617732	106937	105631	7885	291	75492	106	2141492	2141492
Tipo Doc.	DECRETO ALCALDICIO (1)	FACTURA (1)	FACTURA	FACTURA (1)	FACTURA (1)	FACTURA (1)	FACTURA (1)	FACTURA (1)	FACTURA (1)	ORDEN DE	FACTURA (1)	FACTURA (1)	FACTURA (1)	FACTURA (1)
Glosa	PAGA DEVOLUCION SEGUN D.A. 5103 DE FECHA 21/11/2014	PAGA FACTURA N° 627291 DE FECHA 28/09/2007	PAGO POR LA ADQUISICION DE ADHESIVOS.	ADQUISICION DE COLACIONES	SERVICIO MONITOREO ALARMA	ADQUISICION GUANTES DE CABRITILLA	ADQUISICION EQUIPOS COMPUTACIONALES	ADQUISICIÓN DE TELEVISORES	LA NRO.	ION DE	ION DE ES	SE DEVENGA FACTURA NRO. 901 DE FECHA 30/04/2018		SE DEVENGA FACTURA NRO. 2141492 DE FECHA 23/05/2018
Nombre	JAIME GUTIERREZ RODRIGUEZ	EMPRESA EL MERCURIO DE VALPARAISO S.A.P.	HECTOR GONZALO PRIETO ALVAREZ	SERVICIOS INTEGRADOS SIDAPT LIMITADA	ALARMAS DEL PACIFICO LTDA.	DIMERC S.A.	COMPUTACION INTEGRAL S.A.	COMPUTACION INTEGRAL S.A.	RODRIGO ANDRES ALDAY RODRIGUEZ	COMPUTACION INTEGRAL S.A.	SODEXO SOLUCIONES DE MOTIVACION CHILE S.A.	HECTOR GONZALO PRIETO ALVAREZ	PORSCHE INTER AUTO CHILE S.P.A.	PORSCHE INTER AUTO CHILE S.P.A.
Kut	005836234-4	096705640-5	012580810-7	076299358-9	076943630-8	096670840-9	0-026689970-0	0-026689960	016558483-k	0-026689960	096556930-8	012580810-7	076178493-5	076178493-5
Fecha	01/01/2018	01/01/2018	01/01/2018	01/01/2018	30/01/2018	12/02/2018	21/03/2018	28/03/2018	16/05/2018	01/06/2018	01/06/2018	01/06/2018		01/06/2018
Devengado	185	186	230	259	284	401	629	694	. 1021	1140	1143	1151	1154	1154

### DEVENGADOS NO PAGADOS CON FECHA TOPE DESDE 01/01/2018 HASTA 30/06/2018

Pendiente 92,926 324,402 181,818 214,200 319,372 1,363,635 3,559,052 331,603 3,750,880 136,919 200,000 Monto 181,818 214,200 92,926 1,363,635 3,559,052 324,402 319,372 3,750,880 136,919 Valor Cuenta 331,603 200,000 215-22-06-002-000-000 215-22-08-005-000-000 215-22-08-005-000-000 215-22-11-003-000-000 215-22-06-005-000-000 215-22-04-011-000-000 215-22-07-002-000-000 215-22-04-007-000-000 215-22-03-001-000-000 215-22-12-003-000-000 215-22-04-001-000-000 Cuenta 23/05/2018 23/05/2018 02/06/2018 24/05/2018 2142970 31/05/2018 01/01/2018 05/06/2018 05/06/2018 01/06/2018 29/05/2018 23/05/2018 Impreso: 13/08/2018 8:40:38 Emisión 36740 36739 373 922 19365 7824 2141492 120 10174084 376 No Doc. FACTURA (1) FACTURA (1) FACTURA (1) FACTURA (1) FACTURA(1) FACTURA (1) FACTURA (1) FACTURA (1) FACTURA (1) FACTURA (1) COMPRA (1) Tipo Doc. PROVISION SERVICIO BOLSAS DE BASURA SERVICIO DE COFFE 2141492 DE FECHA MANTENCION DE SEMAFOROS COMPUTACIONAL MANTENCIÓN DE MANTENCION DE ADQUISICION DE ADQUISICION DE MATERIALES DE ADQUISICION DE ESTANQUE DE ARRIENDO DE MANTENCIÓN MATERIAL DE SE DEVENGA SERVICIO DE SE DEVENGA SEMAFOROS PETROLEO IMPRENTA SOFWARE SERVICIO SERVICIO 23/05/2018 PORSCHE INTER AUTO CHILE S.P.A. INTEGRALES PRISA S.A. PORSCHE INTER AUTO CHILE S.P.A. ORDENES BECERRA GORDILLO ROMERO CAS CHILE S.A DE 1 PETRINOVIC Y CIA LTDA. HECTOR GONZALO AUTOMATICA Y REGULACION S.A. PRIETO ALVAREZ REGULACION S.A. **AUTOMATICA Y** Nombre PROVEEDORES GABRIELA PAZ SANTIAGO 096670840-9 DIMERC S.A. 087606700-5 087606700-5 076178493-5 096525030-1 079534260-5 012580810-7 013666728-9 076178493-5 009159069-7 096556940-5 Rut 12/06/2018 12/06/2018 12/06/2018 12/06/2018 12/06/2018 12/06/2018 12/06/2018 12/06/2018 12/06/2018 01/06/2018 12/06/2018 Fecha Devengado 1154 1228 1229 1230 1234 1236 1231 1232 1233 1235 1237

## DEVENGADOS NO PAGADOS CON FECHA TOPE DESDE 01/01/2018 HASTA 30/06/2018

Devengado	Fecha	Rut	Nombre	Glosa	Tipo Doc.	N° Doc.	ic. No Doc. Fecha	Cuenta	Valor Cuenta	Monto
1237	12/06/2018	076178493-5	PORSCHE INTER AUTO CHILE S.P.A.	SE DEVENGA MANTENCIÓN DE VEHÍCULO	FACTURA (1)	2142970	31/05/2018	215-22-04-011-000-000	38,939	Pendiente 38,939
1237	12/06/2018	076178493-5	PORSCHE INTER AUTO CHILE S.P.A.	SE DEVENGA MANTENCIÓN DE VEHÍCULO	FACTURA (1)	2142970	31/05/2018	215-22-06-002-000-000	92,926	92,926
1238	12/06/2018	076408775-5	SOCIEDAD COMERCIAL ASTUDILLO LIMITADA	SE DEVENGA ADQUISICION DE MATERIALES DE FERRFTFRIA	ORDEN DE COMPRA (1)	76207	01/06/2018	215-22-04-010-000-000	92,150	92,150
1239	12/06/2018	076408775-5	SOCIEDAD COMERCIAL ASTUDILLO LIMITADA	SE DEVENGA ADQUISICION DE UREA Y MATAMALEZA	FACTURA (1)	76208	01/06/2018	215-22-04-006-000-000	950,950	950,950
1240	12/06/2018	096670840-9	DIMERC S.A.	SE DEVENGA MATERIALES DE ASEO	FACTURA (1)	7823810	31/05/2018	215-22-04-007-000-000	422,208	422,208
1241	12/06/2018	8-050616960	ACEPTA S.A.	SE DEVENGA ADQUISICIÓN DE FIRMA ELECTRÓNICA AVANZADA	FACTURA (1)	464068	07/05/2018	215-22-08-999-000-000	104,811	104,811
1242	12/06/2018	076287853-4	COMERCIAL AGUSTIN LIMITADA	SE DEVENGA ADQUISICION DE ESTUFAS	FACTURA (1)	19102	05/06/2018	215-22-04-013-000-000	246,127	246,127
1243	12/06/2018	078906980-8	COMERCIAL MUNOZ Y CIA. LIMITADA	SE DEVENGA ADQUISICION DE CON TENEDORES	FACTURA (1)	111278	07/06/2018	215-22-04-999-000-000	3,806,316	3,806,316
1245	12/06/2018	096556940-5	PROVEEDORES INTEGRALES PRISA S.A.	SE DEVENGA ADQUISICION MATERIAL DE OFICINA	FACTURA (1)	10192440	07/06/2018	215-22-04-001-000-000	390,208	390,208
1303	26/06/2018	010018628-4	SILVIA VICTORIA VEGA VALIENTE	PAGO DE HONORARIOS POR PRESTACION DE SERVICIOS CORRESPONDIENTE A PRESENTACION DE DOCUMENTAL Y CHARLA RECONOCIENDO NUESTROS PUEBLOS ORIGINARIOS	BOLETA DE HONORARIO S ELECTRONIC A	38	22/06/2018	215-21-04-004-000-000	11,111	11,11

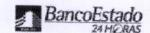
## DEVENGADOS NO PAGADOS CON FECHA TOPE DESDE 01/01/2018 HASTA 30/06/2018

Postando	L				Turbi	Impreso: 13/08/2018 8:40:38	18 8:40:38			
Devengado		Kut		Glosa	Tipo Doc.	N° Doc.	Fecha	Cuenta	Valor Cuenta	Monto
1304	26/06/2018	018053573-k	CATALINA VALESKA STIERLING ROMERO	PAGO DE HONORARIOS POR PRESTACION DE	BOLETA DE HONORARIO S	27	7	215-21-04-004-000-000	400,000	400,000
				SERVICIOS COMO	ELECTRONIC					
				MONITORA EN PROGRAMA FUTBOL	A					
				CALLE MES DE JUNIO DE 2018						
1305	27/06/2018	016757750-4	SANDRA MARIANELA	PAGO DE	BOLETA DE	49	18/06/2018	215-21-04-004-000-000	300 000	300 000
			MORAGUES MUÑOZ	HONORARIOS POR	HONORARIO			000-000-000-00-00-00-00-00-00-00-00-00-	000,000	200,000
				SERVICIOS COMO	S FI ECTRONIC					
				PSICOLOGA Y	A					
				MONITORA PARA EL DESARROLLO DEL					11/5	
				PROGRAMA DE LA						
				DIRECCION DE						
				DESARROLLO						
				"FUTBOL CALLE" MES						
				DE JUNIO DE 2018.						
1308	27/06/2018	017406716-3	DIEGO ANDRES RETAMALES BRAVO	PAGO DE BOLETA DE HONORARIOS NRO 4	BOLETA DE HONORARIO	4	25/06/2018	215-21-04-004-000-000	444,444	444,444
				DE FECHA 25/06/2018	S					
				POR PRESTACION DE	ELECTRONIC					
				SERVICIOS COMO	А					
				APOYO TECNICO AL						
				MEDIO AMBIENTE						
1310	27/06/2018	6-695805200	PAULINO GERARDO	PAGO DE BOLETA DE	BOLETA DE	26	25/06/2018	215-21-04-004-000-000	665,500	665,500
			MAINMUDEZ BAKKUS	DF FFCHA 25/06/2018	HONORARIO					
				POR PRESTACION DE	ELECTRONIC					
				SERVICIOS	A					
				CORRESPONDIENTE A						
				EN EL						
				DEPARTAMENTO DE						
				MEDIO AMBIENTE.						

## DEVENGADOS NO PAGADOS CON FECHA TOPE DESDE 01/01/2018 HASTA 30/06/2018

	Monto	479,063	4,073,003	86,691,134 86,691,134
	Valor Cuenta	479,063	4,073,003	86,691,134
	Cuenta	215-26-01-000-000-000	15/01/2018 215-24-03-099-000-000	Total
8 8:40:38	Fecha	22/06/2018	15/01/2018	
Impreso: 13/08/2018 8:40:38	N° Doc.	3754	061	
Impre	Tipo Doc.	DECRETO ALCALDICIO (1)	DECRETO ALCALDICIO (1)	
	Glosa	PAGA DEVOLUCION POR ERROR EN PAGO ERRONEO DE LA PATENTE COMERCIAL ROL N°200-1385.	PAGO DE CUOTAS SEGUN CONVENIO DE COLABORACION, CORRESPONDIENTE A LOS MESES DE ENERO A MOYO DE 2018.	
	Nombre	27/06/2018 096594690-k INMOV. Y COM. STA.MAGDALENA S.A.	28/06/2018 070816800-9 CORPORACION DE ASISTENCIA JUDICIAL DE LA REGION DE VALPARAISO	
	Rut	096594690-k	070816800-9	168
	Fecha	27/06/2018	28/06/2018	bantes
	Devengado	1315	1320	N° de Comprobantes

### Certificado de Saldo en Cuenta Corriente



Identificación de la Cuenta	Razón Social	RUT
256-0-900004-2	I MUNICIPALIDAD DE ALGARROBO	69.061.600-9

Usuario Conectado	Rol	Fecha - Hora
THIARE MELISA VERGARA CUETO	Usuario	11/08/2018 - 12:05:05

BancoEstado certifica que el saldo de la Cuenta Corriente arriba detallada asciende a:

Período de cierre	Junio 2018
Saldo \$	57.954.293





### CONFRONTACION DE SALDOS AL 30 DE JUNIO DE 2018 CUENTA № 25609000042

Saldo de Caja al 31/03/2018	-312.561	
Ingresos	77.834.729	
SUB TOTAL	77.522.168	39.042.704
Gastos	38.479.464	-
TOTALES IGUALES	39.042.704	39.042.704

### CONCILIACION BANCARIA AL 30 DE JUNIO DE 2018

Saldo Cartola Bancaria al 30/06/2018		57.954.293
Saldo de Caja al 30/06/2018	39.042.704	-
Depósitos no incorporados	316.446	
Cheques no cobrados	18.599.028	
Impto Cheque Protestado	-3.615	
Diferencia en cheques pagados por el		
banco	-270	- 000
SALDOS IGUALES	57.954.293	57.954.293



			PROYECTOS FRIL ABRIL-MAYO-JUNIO 2018			Control of the contro
FECHA	Nº DECRETO	Nº CHEQUE	NOMBRE	GIROS	DEPOSITOS	SALDO
						-312.561
06/04/2018			CONSTRUCCION PLAZA BORDEMAR		2.107.448	1.794.887
16/04/2018	675	8338070	CONSTRUCTORA ORESA	2.107.448		-312.561
14/05/2018			RECINTO PARA LA PROMOCION PRODUCTIVA SECTOR EL PEUMAL		17.772.988	17.460.427
18/05/2018	874	8338072	CONSTRUCTORA CO TERRITORIO LTDA.	17.772.988		-312.561
28/05/2018			CONSTRUCCION MULTICANCHA PARQUE RESIDENCIAL	E STATE OF	39.355.265	39.042.704
22/06/2018			RECINTO PARA LA PROMOCION PRODUCTIVA SECTOR EL PEUMAL		18.599.028	57.641.732
29/06/2018	1242	8338073	BANCO DE CHILE	18.599.028		39.042.704
						39.042.704
						39.042.704
			TOTAL	38,479,464	77.834.729	

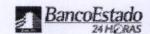
	Diferencias en Cheques pagados por el Banco	48.00
1514351	Ing. Y Const. Ksolutions Ltda.	-270
	Total	-270

	DEPOSITOS NO INCORPORADOS PROYECTOS FRIL ABRIL-MAYO-JUNIO 2018	And There is a construction
FECHA	NOMBRE	MONTO
20/07/2016	Trasnferencia de Pereira	300
16/11/2016	Deposito en Efectivo	3.584
25/11/2016	Deposito en Efectivo	312.562
	TOTAL	316.446

A LANGE BURNEY		PROYECTO	S FRIL ABRIL-MAYO-JUNIO 2018	
FECHA	DECRETO	CHEQUE	NOMBRE	MONTO
29/06/2018	1242	8338073	BANCO DE CHILE	18.599.028

		PROYECTOS FRIL	ABRIL-MAYO-JUNIO 2018	
FECHA	DECRETO	CHEQUE	NOMBRE	MONTO

### Certificado de Saldo en Cuenta Corriente



Identificación de la Cuenta	Razón Social	RUT	
256-0-900005-1	I MUNICIPALIDAD DE ALGARROBO	69.061.600-9	

Usuario Conectado	Rol	Fecha - Hora
THIARE MELISA VERGARA CUETO	Usuario	11/08/2018 - 12:05:28

BancoEstado certifica que el saldo de la Cuenta Corriente arriba detallada asciende a:

Período de cierre	Junio 2018
Saldo \$	1.284.159.020





CONCILIACION BANCARIA AL 30/06/2018 CUENTA Nº 25609000051	3	
Saldo de Caja al 30/06/2018		1.001.465.245
Saldo de Caja al 31/05/2018	918.047.238	7041171
Ingresos del mes de Junio 2018	589.024.718	
Subtotal	1.507.071.956	1.001.465.245
Gastos del mes de Junio 2018	505.606.711	
lgualdad	1.001.465.245	1.001.465.245
Saldo de Cartola al 30/06/2018		1.284.159.020
Saldo de Caja al 30/06/2018	1.001.465.245	
Cheques No Cobrados al 30/06/2018	103.399.004	
Depósitos no incorporados al 30/06/2018	88.886.518	
Recaudación Transbank en banco no incorporado 2010 Internet	3.171.284	
Recaudación Transbank en banco no incorporado 2011 Internet	2.651.598	
Recaudación Transbank del banco no incorporado a Junio 2018 Internet	80.770.784	
Recaudación de aseo del Banco no incorporada a Junio de 2018	12.901.855	
Recaudación Registro Civil no incorporada a Junio de 2018	27.226.307	
Recaudacion Permisos de Circulación por el Banco no ingresada a Mayo 2018	5.271.189	
Permiso de circulacion 14/08/2014	-384.274	
Depósito no rebajado en cartola banco 30/09/2013	-141.652	
Depósito mal registrado (14/02/2014)	-90.000	
Tesoreria General por convenio al 30/12/2011	1.000	
Comisiones Banco de Chile	1.095.449	
Corrección cheque mal digitado 25/04/2013	-14.474	
Corrección cheque mal digitado 21/01/2016	-10.111	
Diferencias en depósitos	941.589	
Contabilizacion es mayor que lo rescatado por Internet según Banco Estado 08-11-11	-342.501	
Diferencia en Transbank	200.943	
Diferencia en transbank 26 de Febrero 2015	21.515	
Diferencia en transbank 14 de Agosto 2015	211.105	
Diferencia en Transbank Marzo 2015	-548.770	
Diferencia en Transbank Abril 2015	-25.584.341	A Love College N
Diferencia en Transbank Mayo 2015	-2.817.992	W. Barrellon and The Control of the
Diferencia en Transbank Junio 2015	-22.469	
Diferencia en Transbank Agosto 2015	-2.006.424	
Diferencia en Transbank Agosto 2015 Ingresada en Libreta	2.006.424	
Permiso de Circulacion para Devolver	-39.281	
Deposito Banco Chile	-122.993	
Cargo del Banco Comisión por recaudación a Octubre 2011	-1.451.685	
Recaudación aseo domiciliario Banco Chile	-1.008.000	
Cheques devueltos protestados no incorporados	-10.877.332	
Ventas con Tarjeta de Crédito no incorporado por el banco Junio 2018	-600.490	
Igualdad de Saldos Banco y Libreta al 30 de Junio de 2018	1.284.159.020	1.284.159.020



JUNIO 2018					
FECHA	DECRETO	CHEQUE	NOMBRE	MONTO	
26/02/2010	161	9946635	I.M. Huechuraba		
24/03/2010	172	393603	I.M. Quillota	130.8	
26/03/2010	318	63705	I.M.A.P. circulacion diferencia	9.5	
17/05/2010	591	373879	I.M. Pirque	311.14	
17/05/2010 29/06/2010	593	373863	I.M. Quilpue	44.78	
08/09/2010	606 613	675654	I.M. Quinta Normal	47.22	
26/11/2010	1105	1168955 1904446	Autopista Cons. Vespucio Sur	49.06	
26/11/2010	1402	1904446	I.M. Maria Pinto	46.33	
23/12/2010	1409	2128358	I.M. Pudahuel Maria Jose Arellano	144.32	
28/12/2010	1415	2128366	Comerc. de Articulos de Ferreteria	15.50	
25/01/2011	45	2553936	Victor Muñoz	30.94	
24/02/2011	211	2801559	I.M. de Las Condes	304.26	
17/08/2011	948	4107621	I.M. Melipilla	255.86	
17/08/2011	951	4107624	I.M. de La Pintana	122.84	
17/11/2011		4766916	I.M. Iquique	22.37	
17/11/2011	1397	4766933	I.M. Vitacura	41.72	
17/11/2011	1400	4766937	I.M. Huechuraba	51.20 55.74	
21/12/2011 21/12/2011	1548	4945800	I.M. Paine	155.55	
04/05/2012	1556	5095007	I.M. San Joaquín	39.09	
18/06/2012	607 840	6147303	Tesgral ley de alc.	52.02	
18/06/2012	847	6437537	I. M. de Lo Barnechea	217.39	
18/06/2012	862	6437544 6437559	I. M. de Las Condes	54.49	
10/07/2012	992	6593578	I. M. de San Antonio	16.54	
09/08/2012	-	6725782	Juan Cortes Toledo	31.35	
17/10/2012	1422	7419630	I. Municipalidad de San Joaquín (por anulacion ch del 17/05/2010)  Lorenzo Aravena	41.51	
7/11/2012	1636	7627133	I. M. de Pudahuel	5.70	
7/11/2012	1627	7627164	I.M. Independencia	39.57	
8/02/2013	170	8368542	I. M. de San Vicente de Tagua Tagua	130.00	
8/02/2013	172	8368544	I. M. de Santo Domingo	18.822	
9/02/2013	177	8368549	I. M. de Alto Hospicio	10.250	
20/02/2013		8368571	I. M. de Quilicura	24.059 27.90°	
8/02/2013	291	8541022	Cristopher Villegas Alarcon	9.100	
0/03/2013	222	8588417	I.M de la Ligua	70.06	
4/04/2013	603	8769275	I.M de La Cisterna	345.178	
8/08/2013 8/08/2013	1337	9570966	I.Municipal del Bosque	17.923	
8/08/2013	1344 1355	9570972	I.Municipal de Melipilla	20.323	
4/09/2013	1509	9570978	I.Municipal de Viña de Mar	20.323	
4/09/2013	1511	9835535 9835537	I.Municipalidad de la Calera	67.817	
4/09/2013	1512	9835538	I.Municipalidad de Curico I.Municipalidad de Estacion Central	31.689	
4/09/2013	1514	9835540	I.Municipalidad de Estacion Central  I.Municipalidad de Longavi	31.445	
/12/2013	1348		I. Municipalidad de Pte. Alto	10.141	
6/03/2014	514	The second secon	I. Municipalidad de Providencia	158.163	
7/03/2014	543		I. Municipalidad de Providencia	175.302	
/03/2014	545	1471459	I. Municipalidad de La Florida	45.000	
/05/2014	911	1816798	I. Municipalidad de Caldera	60.430 77.935	
/07/2014	1434	2259450	I.M. de Antofagasta	24.204	
/08/2014 /08/2014	1500		Ampuero Urruselqui M.	15.189	
/08/2014	1715	2406539	I.Municipalidad de El Tabo	122.835	
/09/2014	1715		Clinica San Julian S.A	50.000	
/02/2015	113	2489251	I.Municipalidad de El Tabo	5.406	
/02/2015	144	3504592 3616209	Sonia Aranda Maldonado	95.200	
/02/2015	148		Instituto Nacional de Jueces de Policia Local	10.000	
/02/2015	161		I. Municipalidad de Machali	25.005	
/03/2015	399		I. Municipalidad de San Miguel Maria Paola Ladron de Guebara	25.103	
/05/2015	836		Municipalidad de Puchuncavi	200.000	
				328.799	

25/05/2015 28/05/2015	839 864	4222882	I.Municipalidad de Rengo	54.53
29/05/2015	004	4354108	Transbank S.A	1.504.689
06/11/2015	1928	F054004	P.O.C	5.27
10/11/2015	1941	5251924	Cia. Electrica El Litoral S.A	65.38
26/11/2015	2078	5251956	I.M de Providencia	90.92
10/12/2015	2120	4989598 5402167	Tesgral	80.00
6/12/2015	2224	5581515	I.M de Algarrobo I.M de Huasco	782.09
5/01/2016	35	5484366	I.M de Puente Alto	27.02
7/03/2016	353	5759301		29.33
7/03/2016	356	5759304	I.M de Calera de Tango I.M de Melipilla	26.24
4/05/2016	678	6663364	Fondo Nacional de Salud	121.16
7/05/2016	750	6570139	Obispado de Valparaiso	112.09
9/05/2016	800	6366001	IM. De La Florida	190.96
9/05/2016	806	6366008	IM. De Maipu	150.73
8/07/2016	1291	7036902	Thalia Reveco	308.93
8/07/2016	1226	7036904	Rene Basualto	240.573
8/07/2016	1230	7036908	Rene Basualto	190.080
8/07/2016	1233	7036910	Patricio Araya	310.000
9/07/2016	1381	7210262	Metlife Chile Seguros de vida S.A	400.000
2/08/2016	1480	6994829	Cec Chile Spa	28.152
2/08/2016	1463	6994835	Inmobiliaria e Inversiones Trideca Ltda.	420.000
2/08/2016	1470	6994838	I.M de Macul	450.000
1/08/2016	1631	7115960	Silvia Pinto	45.907
8/09/2016	1708	7330518	Transbank S.A	2.614
5/09/2016	1810	7330565	I.M de Huechuraba	399.238
0/09/2016	1.939	7260707	I.Municipalidad de Algarrobo	32.199
7/10/2016	132	7541815	I.Municipalidad de Huechuraba	23.184
5/11/2016	2.233	7541897	Gilblas Gonzalez	99.607
3/11/2016	2.285	7792612	I.Municipalidad de Puchuncavi	63.427
3/11/2016	2.274	7792634	Fondo Nacional de Salud	93.614
0/12/2016	2.597	7957521	I.M de Independencia	88.095
0/12/2016	2.599	7957525	I.M de la Florida	73.740 166.938
0/12/2016	2.609	7957535	I.M de Recoleta	24.234
0/12/2016	2.611	7957537	I.M de San Bernardo	1.190.691
0/12/2016	2.613	7957539	I.M de Santiago	242.319
0/12/2016	2.614	7957540	I.M de Vitacura	437.053
0/01/2017	49	7611212	I.M de Huasco	56.131
3/02/2017	277	8361659	I.M de Quilicura	47.680
9/03/2017	426	8416202	I.M de Puente Alto	420.923
1/03/2017	392	8480862	Miguel Aedo	36.661
/03/2017	392	8480863	Felipe Machuca	36.502
/03/2017	392	8480868	Nicolas Berrios	36.661
/03/2017	392	8480869	Nadia Correa	36.661
/03/2017	392	8480888	Alexis Sanhueza	19.437
2/04/2017	2.629	8416291	Cucarro Producciones Ltda.	300.000
/04/2017	528	8710119	Miguel Rojas	50.000
/04/2017	535	8710120	Miguel Rojas	68.290
/04/2017	537	8710121	Miguel Rojas	40.456
/04/2017	538	8710122	Miguel Rojas	60.000
/04/2017	539	8710125	Antonio Erazo	5.723.900
/06/2017	837	8553558	Tesgral	41.984
/06/2017	808	8553572	I.Municipalidad de San Clemente	266.160
/06/2017	955	8766984	Fundacion Arturo Lopez Perez	194.300
/07/2017	1.196	8893867	I.Municipalidad de El Tabo	27.536
/08/2017	1.341	8893743	Energia Casablanca S.A.	693.780
/08/2017	1.347	8893744	I.M de Puente Alto	39.010
/09/2017	1.453	8582218	Jaime Castillo	219.854
/10/2017	1.900	9672811	Copec S.A	11.999.999
/10/2017	1.924	9672856	I.M de lo Espejo	797.931
/12/2017	2.256	9511515	I.M de Quilicura	59.793
	321	602505	Monica Alvarez	340.000
7/02/2018	321	602536	Diego Gomez	450.000

05/03/2018	352	743106	Maria Garcia	
26/03/2018	492	743200	Manuel Yenzen	1.700.00
05/04/2018	577	691842	Thiare Vergara	90.00
30/04/2018	719	751009	Miguel Rojas	113.28
30/04/2018	721	751011	Tesgral	74.00
30/04/2018	708	751014	Manuel Yenzen	23.97
22/05/2018	870	860305	Thiare Vergara	359.99
25/05/2018	917	860318	I.M de Buin	60.41
25/05/2018	920	860321	I.M de Chanco	171.04
25/05/2018	921	860322	I.M de las Huechuraba	109.24
25/05/2018	925	860326	I.M del Olivar	251.98
25/05/2018	926	860327	I.M de Providencia	107.02
25/05/2018	928	860329	I.M de Putre	515.64
25/05/2018	931	860332	I.M de Quilicura	78.14
25/05/2018	934	860335	I.M de Valparaiso	59.01
28/05/2018	959	860339	Parroquia la Purificacion de Nuestra Señora	27.38
31/05/2018	992	860358	Jose Luis Rojas	350.000
01/06/2018	1.001	860363	Patricia Vasquez	144.800
05/06/2018	1.003	860377	H.D.I Seguros	735.473
08/06/2018	1.039	860390	Milen Duarte	147.855
13/06/2018	1.127	860399	I.M de Maipu	430.000
14/06/2018	1.053	860400	Transbank S.A	28.585
14/06/2018	1.132	1278602	Costanera Norte	8.387.897
18/06/2018	1.115	1278610	Luis Barraza	7.449
22/06/2018	1.185	961101	Abigail Manriquez	219.132
22/06/2018	1.185	961102	Adriana Ramirez	100.000
22/06/2018	1.185	961103	Alejandra Alfaro	100.000
2/06/2018	1.185	961104	Alexandra Romero	100.000
22/06/2018	1.185	961105	Alis Perez	100.000
22/06/2018	1.185	961106	Andres Fariña -	100.000
22/06/2018	1.185	961107	America Berrios	100.000
22/06/2018	1.185	961108	Angela Berrios	100.000
22/06/2018	1.185	961109	Angelo Perez	100.000
22/06/2018	1.185	961110	Anita Catalan	100.000
22/06/2018	1.185	961111	Valentina Cartes	100.000
22/06/2018	1.185	961112	Arantzazu Ceballos	
22/06/2018	1.185	961113	Azul Montecinos	100.000
22/06/2018	1.185	961114	Barbara Navarrete	100.000
22/06/2018	1.185	961115	Barbara Aguilera	100.000
22/06/2018	1.185	961116	Bastian Beltran	100.000
22/06/2018	1.185	961117	Benjamin Venega	100.000
22/06/2018	1.185	961118	Benjamin Maldonado	100.000
22/06/2018	1.185	961119	Boris Aranda	100.000
22/06/2018 22/06/2018	1.185	961120	Camila Gonzalez	100.000
22/06/2018	1.185	961121	Camila Arredondo	100.000
22/06/2018	1.185	961122	Camila Pacheco	100.000
2/06/2018	1.185 1.185	961123	Camilo Sebastian	100.000
22/06/2018	1.185	961124	Carlas Rojas	100.000
22/06/2018	1.185	961125	Carlas Rojas	100.000
22/06/2018	1.185	961126	Carlos Contreras	100.000
22/06/2018	1.185	961127 961128	Carlos Hernandez	100.000
22/06/2018	1.185	961128	Carolina Villaviannia	100.000
22/06/2018	1.185	961130	Caroline Villavicencio Catalina Rivera	100.000
22/06/2018	1.185	961131	Catalina Rivera  Catalina Guzman	100.000
22/06/2018	1.185	961132	Chistian Lopez	100.000
22/06/2018	1.185	961133	Claudio Lopez	100.000
22/06/2018	1.185	961134	Claudio Lopez Claudio Arratia	100.000
22/06/2018	1.185	961136	Constanza Neira	100.000
22/06/2018	1.185	961137	Contanza Neira Contanza Pizarro	100.000
22/06/2018	1.185	961138	Contanza Pizarro  Contanza Valdivia	100.000
22/06/2018	1.185	961139	Contanza Valdivia Contanza Caballero	100.000
22/06/2018	1.185	961140	Contanza Caballero Contanza Gonzalez	100.000
		-31110	STRUITED GOTIZATEZ	100.000

00/00/00/00				
22/06/2018	1.185	961141	Contanza Javiera	100.000
22/06/2018	1.185	961142	Contanza Espinoza	100.000
22/06/2018	1.185	961143	Contanza Cortes	100.000
22/06/2018 22/06/2018	1.185	961144	Contanza Reyes	100.000
22/06/2018	1.185	961145	Cristian Olguin	100.000
22/06/2018	1.185	961146	Cristobal Cuello	100.000
22/06/2018	1.185	961147	Daniela Hernandez	100.000
22/06/2018	1.185	961148	Daniela Ordenes	100.000
22/06/2018	1.185 1.185	961149	Daniela Tobar	100.000
22/06/2018	1.185	961150 961151	Daniela Rojas	100.000
22/06/2018	1.185	961151	Daniela Vasquez	100.000
22/06/2018	1.185	961153	Daniksa Roya	100.000
22/06/2018	1.185	961154	David Rojas Denisse Sepulveda	100.000
22/06/2018	1.185	961155	Diego Goměz	100.000
22/06/2018	1.185	961156	Diego Peña	100.000
22/06/2018	1.185	961157	Emily Valenzuela	100.000
22/06/2018	1.185	961158	Estefany Lagos	100.000
22/06/2018	1.185	961159	Estefany Barahona	100.000
22/06/2018	1.185	961160	Fabrizio Cuevas	100.000
22/06/2018	1.185	961161	Felipe Ibarra	100.000
22/06/2018	1.185	961162	Felipe Collao	100.000
22/06/2018	1.185	961163	Felipe Godoy	100.000
22/06/2018	1.185	961164	Felipe Aguilar	100.000
22/06/2018	1.185	961165	Felipe Rivera	100.000
22/06/2018	1.185	961166	Fernando Diaz	100.000
22/06/2018	1.185	961167	Francisca Carrasco	100.000
2/06/2018	1.185	961168	Francisca Diaz	100.000
22/06/2018	1.185	961169	Francisca Rebolledo	100.000
22/06/2018	1.185	961170	Francisco Contreras	100.000
22/06/2018	1.185	961171	Francisco Caceres	100.000
22/06/2018 22/06/2018	1.185	961172	Franco Herrera	100.000
22/06/2018	1.185 1.185	961173	Gabriela Bahamondez	100.000
22/06/2018	1.185	961174	Gabriela Madrid	100.000
22/06/2018	1.185	961175 961176	Giovany Sepulveda	100.000
22/06/2018	1.185	961177	Giselle Zambrano	100.000
22/06/2018	1.185	961178	Guillermo Gonzalez Hernan Hormazabal	100.000
22/06/2018	1.185	961179	Hugo Mardonez	100.000
22/06/2018	1.185	961180	Ignacio Neira	100.000
22/06/2018	1.185	961181	Isabella Stahichreit	100.000
22/06/2018	1.185	961182	Jaqueline Jara	100.000
22/06/2018	1.185	961183	Javiera Aviles	100.000
22/06/2018	1.185	961184	Javiera Saavedra	100.000
22/06/2018	1.185	961185	Javiera Marambio	100.000 100.000
22/06/2018	1.185	961186	Javiera Gutierrez	100.000
22/06/2018	1.185	961187	Javiera Alvarado	100.000
2/06/2018	1.185	961188	Javiera Ignacia	100.000
22/06/2018	1.185	961189	Javiera Gallardo	100.000
22/06/2018	1.185	961190	Jenifer Salinas	100.000
22/06/2018 22/06/2018	1.185	961191	Jimena Guerrero	100.000
22/06/2018	1.185 1.185	961192	Joaquin Large Malian	100.000
22/06/2018	1.185	961193 961194	Jorge Melian	100.000
22/06/2018	1.185	961194	Jorge Cea	100.000
22/06/2018	1.185	961196	Jose Gallardo Jose Cartes	100.000
22/06/2018	1.185	961197	Juan Tobar	100.000
22/06/2018	1.185	961198	Juan Galaz	100.000
22/06/2018	1.185	961199	Julio Nuñez	100.000
22/06/2018	1.185	961200	Javiera Alvarado	100.000
22/06/2018	1.185	1396301	Julio Epinoza	100.000
22/06/2018	1.185	1396302	Julio Viveros	100.000 100.000
22/06/2018	1.185	1396303	Julio Castillo	100 000

22/06/2010	4.405	1 400000		
22/06/2018	1.185	1396304	Jeremias Vasquez	100.000
22/06/2018	1.185	1396305	Karen Franco	100.000
22/06/2018	1.185	1396306	Karen Pontigo	100.000
22/06/2018	1.185	1396307	Karina Beltran	100.000
22/06/2018	1.185	1396308	Karina Bravo	100.000
22/06/2018	1.185	1396309	Katherine Coronado	100.000
22/06/2018	1.185	1396310	Kevin Aranda	100.000
22/06/2018	1.185	1396311	Leyla sandoval	100.000
22/06/2018	1.185	1396312	Lilian Fernandez	100.000
22/06/2018	1.185	1396313	Lilian Pino	100.000
22/06/2018	1.185	1396314	Lissette Elizondo	100.000
22/06/2018	1.185	1396315	Luciano Rubilar	100.000
22/06/2018	1.185	1396317	Luis Gables	100.000
22/06/2018	1.185	1396318	Luis Parra	100.000
22/06/2018	1.185	1396319	Luis Pizarro	100.000
22/06/2018	1.185	1396320	Luis Quesada	100.000
22/06/2018	1.185	1396321	Lucas Diaz	100.000
22/06/2018	1.185	1396322	Luz Catalan	100.000
22/06/2018	1.185	1396323	Maite Ponce	100.000
22/06/2018	1.185	1396324	Manuel Ballesteros	
22/06/2018	1.185	1396325	Manuel Plaza	100.000
22/06/2018	1.185	1396326	Marcela Guerrero	100.000
22/06/2018	1.185	1396327	Marcela Olguin	100.000
22/06/2018	1.185	1396327	Marcelo Ribano	100.000
22/06/2018	1.185	1396328	Marco Canio	100.000
22/06/2018	1.185	1396329		100.000
22/06/2018	1.185		Marcos Lopez	100.000
2/06/2018	1.185	1396331	Margot Rodriguez	100.000
22/06/2018	1.185	1396332	Maria Catalan	100.000
22/06/2018		1396333	Maria Montero	100.000
22/06/2018	1.185	1396334	Maria Hidalgo	100.000
	1.185	1396335	Maria Castillo	100.000
22/06/2018	1.185	1396336	Maria Madrid	100.000
22/06/2018	1.185	1396337	Maria Gallardo	100.000
22/06/2018	1.185	1396338	Maria Retamales	100.000
22/06/2018	1.185	1396339	Maria Villavicencio	100.000
22/06/2018	1.185	1396340	Mariana Catalan	100.000
22/06/2018	1.185	1396341	Marlene Guzman	100.000
22/06/2018	1.185	1396342	Martina Carvajal	100.000
22/06/2018	1.185	1396343	Matias Maldonado	100.000
22/06/2018	1.185	1396344	Matias Pacheco	100.000
22/06/2018	1.185	1396345	Mayte Bravo	100.000
22/06/2018	1.185	1396346	Miguel Coronado	100.000
22/06/2018	1.185	1396347	Miguel Aedo	100.000
22/06/2018	1.185	1396348	Maria Correa	100.000
22/06/2018	1.185	1396349	Manuel Muñoz	100.000
22/06/2018	1.185	1396350	Nayare Santi	100.000
22/06/2018	1.185	1396351	Nicolas Rojas	100.000
22/06/2018	1.185	1396352	Nicolas Fernandez	100.000
22/06/2018	1.185	1396353	Nicolas Silva	100.000
22/06/2018	1.185	1396354	Nicolas Cartes	100.000
22/06/2018	1.185	1396355	Noemi Ortiz	100.000
22/06/2018	1.185	1396356	Oscar Olguin	100.000
22/06/2018	1.185	1396357	Pablo Ballesteros	100.000
22/06/2018	1.185	1396358	Paolo Sanchez	100.000
22/06/2018	1.185	1396359	Pascal Acuña	100.000
22/06/2018	1.185	1396360	Patricio Tapia	100.000
22/06/2018	1.185	1396361	Paula Marin	100.000
22/06/2018	1.185	1396362	Paula Uribe	100.000
22/06/2018	1.185	1396363	Pedro Hernandez	100.000
22/06/2018	1.185	1396364	Pia Olivares	100.000
22/06/2018	1.185	1396365	Pia Cubillos	100.000
22/06/2018	1.185	1396366	Polette Ojeda	100.000
22/06/2018	1.185	1396367	Robinson Sepulveda	100.000

			TOTAL	103,399,004
29/06/2018	1.185	1396391	Luciano Gutierrez	100.00
29/06/2018	1.235	1278650	Cia. De Petroleos de Chile S.A	19.999.14
29/06/2018	1.231	1278649	Stericycle Urbano S.P.A	9.260.98
29/06/2018	1.230	1278648	Servicio Registro Civil	2.896.92
29/06/2018	1.227	1278647	Miguel Rojas	72.00
29/06/2018	1.224	1278646	Rosa Azocar	500.00
29/06/2018	1.222	1278645	Gabriela Provoste	300.00
29/06/2018	1.220	1278644	Fabila Aranda	300.00
29/06/2018	1.215	1278643	Manuel Yentzen	120.00
28/06/2018	1.214	1278642	Pullman Bus	300.00
28/06/2018	1.213	1278641	Valeria Cerda	300.00
28/06/2018	1.212	1278640	Juaquin Viveros	300.00
28/06/2018	1.211	1278639	Camila Mangiola	300.00
28/06/2018	1.210	1278638	Justina Barra	500.00
25/06/2018	1.197	1278636	Vespusio Norte	27.22
25/06/2018	1.196	1278635	Vespusio Sur	5.15
22/06/2018	1.185	1396390	Johana Godoy	100.00
22/06/2018	1.185	1396389	Jessica Opazo	100.00
22/06/2018	1.185	1396388	Yerco Marchant	100.00
22/06/2018	1.185	1396387	Viviana Alfaro	100.00
22/06/2018	1.185	1396386	Vanessa Contreras	100.00
22/06/2018	1.185	1396385	Vanessa Muñoz	100.00
22/06/2018	1.185	1396384	Valeria Fernandez	100.0
22/06/2018	1.185	1396383	Valeria Bascuñan	100.00
22/06/2018	1.185	1396382	Valentina Lopez	100.00
22/06/2018	1.185	1396381	Valentino Gutierrez	100.00
22/06/2018	1.185	1396380	Valentina Zuñiga	100.00
22/06/2018	1.185	1396379	Trinidad Garcia	100.00
22/06/2018	1.185	1396378	Thiare Godoy	100.00
22/06/2018	1.185	1396377	Tamara Sepulveda	100.00
22/06/2018	1.185	1396376	Sofhia Carrasco	100.00
22/06/2018	1.185	1396375	Secia Chaparro	100.00
22/06/2018	1.185	1396374	Sebastian Quezada	100.00
22/06/2018	1.185	1396373	Sebastian Cartes	100.00
22/06/2018	1.185	1396372	Sebastian Oylvin	100.00
22/06/2018	1.185	1396371	Sebastian Vasquez	100.00
22/06/2018	1.185	1396369	Sara Aravena	100.00

	DEPOSITOS NO INCORPORADOS JUNIO 2018	
FECHA	DETALLE	DEPOSITOS
26/03/2010	Deposito en Efectivo	3
19/04/2010	Convenio ab var Subdere Fdo.	66.426
28/05/2010	Transferencia por internet	3.000
	Transferencia por internet	2.500
	Mayor Valor en Deposito	143
	Deposito en Efectivo	18.752
31/08/2010	Conve. Tesoreria General Dif.	1.000
	Transferencia por internet	142.570
21/09/2010	Deposito en Efectivo	14.000
30/09/2010	Deposito en Efectivo	18.752
30/09/2010	Deposito en Efectivo	15.000
06/10/2010	Deposito con documentos	43.771
29/10/2010	Deposito en efectivo	18.752
03/11/2010	Deposito en Efectivo	86.143
18/11/2010	Deposito	14.000
	Deposito	18.752
29/11/2010	Deposito	15.000
29/11/2010	Deposito	14.000
30/11/2010	Deposito Abono Arauco	14.000
04/01/2011	Deposito Servi Ñuñoa Santiago Efect.	18.752
06/01/2011	Santiago C. Matriz Transferencia Internet	142.148
25/01/2011	Santiago C. Matriz Transferencia Internet	18.752
09/02/2011	Dif. En deposito mayor valor	4
23/02/2011	Dif. En deposito mayor valor	600
03/05/2011	Deposito Transferencia	147.481
23/05/2011	Deposito Tesgral. Devolucion Salud	43.295
01/06/2011	Tesgra. Devolucion Servicio De Salud	229.109
10/06/2011	Deposito Transferencia	32.004
30/06/2011	Deposito Transferencia	14.000
25/07/2011	Transferencia por internet	54.117
15/12/2011	Transferencia Fdos. Internet	50.000
30/12/2011	Deposito en efectivo	60.772
30/12/2011	Transferencia Fdos. Internet	6.281
03/01/2012	Transferencia Fdos. Internet	36.000
27/01/2012	Deposito conv. Tesoreria General	61.822
	Diferencia en deposito al cierre Pdte.	10
	Deposito conv. Tesoreria General	46.320
21/03/2012	Transferencia Fdos. Internet	102.933
	Transferencia Fdos. Internet	11.287
	Conv. Prov. Registro civil	206.853
22/03/2012	Conv. Prov. Registro civil	29.493
22/03/2012	Conv. Prov. Registro civil	28.180
23/03/2012	Transferencia Fdos. Internet	63.972
	Deposito conv. Tesoreria General	24.028
29/03/2012	Deposito conv. Tesoreria General	341.060
05/04/2012	Transferencia Fdos. Internet	15.500
	Transferencia Fdos. Internet	25.705
	Transferencia Fdos. Internet	28.202
	Trans. Fondos por internet	14.779
14/05/2012	Transferencia Fdos. Internet	14.532
25/05/2012	Conv. Prov. Registro civil	29.360
18/06/2012	Trans. Fondos por internet	14.532

DEPOSITOS NO INCORPORADOS  JUNIO 2018			
FECHA	DETALLE	DEPOSITOS	
18/06/2012	Trans. Fondos por internet	14.532	
18/06/2012	Trans. Fondos por internet	14.532	
29/06/2012	Deposito con documentos	116.935	
09/07/2012	Trans. Fondos por internet	3.000	
13/07/2012	Trans. Fondos por internet	6.000	
19/07/2012	Trans. Fondos por internet	97.818	
27/07/2012	Trans. Fondos por internet	14.532	
03/09/2012	Deposito en efectivo	1	
28/09/2012	Deposito en efectivo	15.622	
01/10/2012	Trans. Fondos por internet	14.532	
22/10/2012	Deposito en efectivo	73.252	
	Deposito con documentos	140.000	
30/11/2012	Trans. Fondos por internet	14.532	
07/12/2012	Cheque mal digitado	14.532	
07/12/2012	Trans. Fondos por internet	14.838	
12/12/2012	Deposito en efectivo	36.626	
27/12/2012	Trans. Fondos por internet	14.532	
28/12/2012	Cheque mal digitado	14.000	
	Cheque mal digitado	14.000	
14/01/2013	Deposito con documentos	34.461	
17/01/2013	Cheque mal digitado	14.000	
21/01/2013	Trans. Fondos por internet	160.000	
21/01/2013	Trans. Fondos por internet	20.725	
21/01/2013	Trans. Fondos por internet	20.220	
31/01/2013	Deposito con documentos	320.040	
05/02/2013	Trans. Fondos por internet	26.181	
08/02/2013	Trans. Fondos por internet	29.169	
20/03/2013	Deposito en efectivo	36.000	
	Deposito en efectivo	36.000	
	Deposito en efectivo	36.000	
03/04/2013	Abono por traspaso	14.532	
03/04/2013	Abono por traspaso	14.532	
03/04/2013	Abono por traspaso	14.532	
	Abono por traspaso	14.532	
	Trans. Fondos por internet	14.747	
25/04/2013	Cheque mal digitado	14.747	
02/05/2013	Trans. Fondos por internet	14.747	
02/05/2013	Trans. Fondos por internet	14.747	
02/05/2013	Trans. Fondos por internet	14.747	
	Trans. Fondos por internet	14.747	
	Trans. Fondos por internet	16.452	
	Trans. Fondos por internet	28.000	
	Deposito en efectivo	37.782	
	Trans. Fondos por internet	29.326	
23/05/2013	Trans. Fondos por internet	35.194	
23/05/2013	Trans. Fondos por internet	35.194	
27/05/2013	Trans. Fondos por internet	29.736	
27/05/2013	Trans. Fondos por internet	23.096	
28/05/2013	Trans. Fondos por internet	56.405	
31/05/2013	Deposito con documentos	36.682	
05/06/2013	Deposito en efectivo	34.200	
10/06/2013	Trans. Fondos por internet	16.452	

DEPOSITOS NO INCORPORADOS JUNIO 2018			
FECHA	DETALLE	DEPOSITOS	
24/06/2013	Abono pago proveedores	87.249	
02/07/2013	Trans. Fondos por internet	27.275	
11/07/2013	Trans. Fondos por internet	43.231	
26/07/2013	Trans. Fondos por internet	25.194	
05/08/2013	Cheque mal digitado	14.000	
28/08/2013	Regularizacion de saldo	14.747	
	Deposito en efectivo	36.682	
	Trans. Fondos por internet	29.494	
13/09/2013	Cheque mal digitado	14.747	
17/09/2013	Cheque mal digitado	14.747	
24/09/2013	Trans. Fondos por internet	14.747	
24/09/2013	Cheque mal digitado	14.747	
26/09/2013	Trans. Fondos por internet	14.747	
01/10/2013	Deposito con documentos	141.652	
03/10/2013	Trans. Fondos por internet	50.388	
04/10/2013	Trans. Fondos por internet	61.783	
16/10/2013	Cheque mal digitado	14.532	
25/10/2013	Trans. Fondos por internet	202.640	
	Traspasos varios	14.747	
	Traspasos varios	14.747	
12/11/2013	Trans. Fondos por internet	203.655	
	Deposito con documentos	14.747	
	Trans. Fondos por internet	14.747	
11/12/2013	Deposito en efectivo	23.089	
	Trans. Fondos por internet	14.742	
03/02/2014	Trans. Fondos por internet	62.990	
14/02/2014	Deposito en efectivo	33.087	
	Deposito en efectivo	45.648	
14/03/2014	Trans. Fondos por internet	43.961	
28/03/2014	Deposito en efectivo	22.646	
28/03/2014	Deposito en efectivo	11.335	
01/04/2014	Deposito en efectivo	11	
07/04/2014	Trans. Fondos por internet	62.990	
07/04/2014	Deposito en efectivo	45.648	
	Trans. Fondos por internet	60.756	
30/04/2014	Deposito en efectivo	22.646	
	Deposito en efectivo	11.335	
	Trans. Fondos por internet	60.756	
06/05/2014	Cheque mal digitado	15.189	
	Deposito en efectivo	45.648	
27/05/2014	Trans. Fondos por internet	56.894	
30/05/2014	Deposito en efectivo	22.646	
10/06/2014	Deposito con documentos	47.000	
19/06/2014	Deposito en efectivo	11.325	
	Deposito en efectivo	22.646	
	Deposito en efectivo	11.335	
04/07/2014	Deposito con documentos	45.648	
28/07/2014	Abono pago proveedores	2.832.420	
	Abono pago proveedores	805.858	
28/07/2014	Deposito en efectivo	22.646	
	Deposito en efectivo	11.335	
31/07/2014	Abono pago proveedores	414.298	

DEPOSITOS NO INCORPORADOS  JUNIO 2018			
FECHA	DETALLE	DEPOSITOS	
	Trans. Fondos por internet	3.000	
08/08/2014	Deposito en efectivo	50	
	Deposito con documentos	47.000	
	Trans. Fondos por internet	84.440	
	Deposito en efectivo	22.646	
	Deposito en efectivo	11.335	
	Deposito en efectivo	19.090	
	Deposito con documentos	48.000	
	Deposito en efectivo	15.190	
	Trans. Fondos por internet	31.986	
	Deposito en efectivo	22.646	
	Trans. Fondos por internet	15.189	
	Deposito en efectivo	11.335	
	Deposito con documentos	45.648	
	Trans. Fondos por internet	15.000	
	Trans. Fondos por internet	2.000	
	Deposito en Efectivo	11.335	
	Deposito en Efectivo	22.646	
	Deposito con documentos	45.648	
	Deposito en efectivo	22.121	
	Transferencia Internet	15.189	
	Transferencia Internet	3.000	
	Deposito en Efectivo	15.571	
	Deposito en Efectivo	15.190	
	Deposito en Efectivo	9.545	
	Deposito en Efectivo	9.545	
	Deposito en Efectivo	9.545	
	Deposito con documentos	45.648	
	Transferencia Internet	15.189	
	Transferencia Internet	31.495	
	Transferencia Internet	27.706	
	Transferencia Internet	23.462	
	Deposito con documentos	22.132	
	Transferencia Internet	49.794	
	Transferencia Internet	68.167	
	Transferencia Internet	17.804	
	Deposito con documentos	91.296	
	Transferencia Internet	3.100	
	Transferencia Internet	31.986	
	Deposito en Efectivo	23.089	
	Deposito en Efectivo	24.712	
	Transferencia Internet	3.100	
	Deposito en Efectivo	155.500	
	Transferencia Internet	18.744	
	Deposito en Efectivo	3.100	
	Transferencia Internet	17.804	
	Transferencia Internet	3.100	
	Deposito en Efectivo	15.895	
	Transferencia Internet	20.000	
	Deposito en efectivo	37.433	
	Deposito en efectivo	25.875	
	Deposito en efectivo	25.875	

DEPOSITOS NO INCORPORADOS  JUNIO 2018			
FECHA	DETALLE	DEPOSITOS	
27/04/2015	Deposito en efectivo	15.895	
28/04/2015	Deposito con documentos	130.000	
29/04/2015	Deposito en efectivo	24.712	
30/04/2015	Transferencia Internet	40.000	
30/04/2015	Transferencia Internet	28.346	
30/04/2015	Deposito en efectivo	15.895	
30/04/2015	Deposito en efectivo	5.278	
30/04/2015		5.278	
30/04/2015	Deposito en efectivo	2.739	
30/04/2015	Deposito en efectivo	2.739	
04/05/2015	Transferencia Internet	15.895	
12/05/2015	Transferencia Internet	34.034	
18/05/2015	Deposito en efectivo	25.000	
19/05/2015	Transferencia Internet	11.096	
28/05/2015	Deposito en efectivo	8.871	
29/05/2015	Abono Proveedores	41.462	
01/06/2015	1	20.000	
03/06/2015	The state of the s	116.040	
08/06/2015	Transferencia Internet	17.804	
10/06/2015	Deposito en efectivo	24.712	
25/06/2015	Transferencia Internet	27.020	
25/06/2015	Transferencia Internet	15.895	
26/06/2015	Transferencia Internet	46.648	
26/06/2015	Correccion de cheque mal digitado	30.630	
30/06/2015	Deposito en efectivo	16.230	
30/06/2015	Deposito en efectivo	8.871	
30/06/2015	Deposito en efectivo	5.278	
30/06/2015	Deposito en efectivo	2.739	
01/07/2015	Transferencia Internet Bravo	25.000	
01/07/2015	Transferencia Internet Oyarzun	24.148	
01/07/2015	Transferencia Internet Vidal	20.000	
	Transferencia Internet Caviere	15.895	
	Deposito en efectivo	24.712	
02/07/2015	Deposito en efectivo	15.895	
03/07/2015	Transferencia Internet Henriquez	15.895	
03/07/2015	Transferencia Internet Ahumada	13.346	
	Transferencia Internet Saenz	17.804	
20/07/2015	Deposito en efectivo	30.000	
22/07/2015	Transferencia Internet Mesa	21.102	
22/07/2015	Transferencia Internet Vidal	20.000	
	Abono Proveedores	87.981	
29/07/2015	Transferencia Internet Marin	46.648	
	Transferencia Internet Valenzuela	26.363	
	Transferencia Internet Carrasco	38.937	
	Transferencia Internet Bravo	26.714	
30/07/2015	Deposito en efectivo	24.762	
	Transferencia Internet Yes	229.500	
	Deposito en efectivo	24.712	
31/07/2015	Deposito en efectivo	5.278	
	Deposito en efectivo	2.739	
	Transferencia Internet	9.983	
04/08/2015	Transferencia Internet Ahumada	13.346	

	DEPOSITOS NO INCORPORADO JUNIO 2018	)S
FECHA	DETALLE	Inches
	Transferencia Internet Serrano	DEPOSITOS
17/08/2015	Transferencia Internet Andrade	4.398
18/08/2015		29.010
26/08/2015		28.435
27/08/2015	Transferencia Internet	8.871
28/08/2015	Transferencia Internet de Vidal	12.074
31/08/2015		40.000
31/08/2015		25.857
31/08/2015		5.278
01/09/2015		2.739
01/09/2015		46.648
01/09/2015		13.346
03/09/2015	The state of the s	30.378
08/09/2015	- P ito Di. Elective	24.712
17/09/2015		9.983
17/09/2015	T THE THE THE THE THE THE THE THE THE TH	15.895
25/09/2015	Deposito en Efectivo	25.604
		15.895
28/09/2015	Transferencia Internet Rojas	34.971
		24.762
28/09/2015	The state of the s	15.895
29/09/2015		46.648
30/09/2015	Deposito en Efectivo	15.190
30/09/2015	Deposito en Efectivo	5.278
30/09/2015		2.739
01/10/2015	Transferencia Internet Henriquez	15.895
01/10/2015	Transferencia Internet Gonzalez	15.895
05/10/2015	Deposito en Efectivo	24.712
08/10/2015	Transferencia Internet Prado	25.495
15/10/2015	Transferencia Internet Otro Banco	29.010
15/10/2015	Deposito en Efectivo	3.100
21/10/2015	Transferencia Internet Banco Estado	12.074
26/10/2015	Deposito en Efectivo	11.503
27/10/2015	Transferencia Internet Cabello	30.000
27/10/2015	Transferencia Internet Valenzuela	26.363
27/10/2015	Deposito en Efectivo	24.712
27/10/2015	Deposito en Efectivo	8.871
	Deposito en Efectivo	5.278
	Deposito en Efectivo	2.739
	Abono Proveedores	1.696.210
	Depositos con Documentos	47.912
	Transferencia Internet Maldonado	17.264
	Transferencia Internet Maldonado	15.895
	Traspasos varios	15.895
	Deposito en Efectivo Abono	15.895
		3.100
	Transferencia Internet Fuenza	22.192
	Transferencia Internet Fuenza	15.895
	Transferencia Internet Robinson	15.895
	Deposito en Efectivo	15.895
	Transferencia Internet Otro Banco	15.895
	Transferencia Internet Otro Banco Transferencia Internet Madrid	15.895
_5, 1 1/2015	Transferencia internet Madrid	15.895

	DEPOSITOS NO INCORPORADOS JUNIO 2018	
FECHA	DETALLE	DEPOSITOS
23/11/2015	Transferencia Internet Cabello	30.000
	Transferencia Internet Otro Banco	15.895
24/11/2015	Transferencia Internet Manzan	37.842
	Transferencia Internet Gonzalez	15.895
24/11/2015	Transferencia Internet Nuñez	14.194
25/11/2015	Transferencia Internet Canelo	15.895
26/11/2015	Transferencia Internet Orellana	15.895
26/11/2015	Deposito en Efectivo	5.278
26/11/2015	Deposito en Efectivo	2.739
27/11/2015	Deposito en Efectivo	24.762
30/11/2015	Transferencia Internet Monnare	15.895
30/11/2015	Transferencia Internet Otro Banco	39.122
	Transferencia Internet Otro Banco	25.857
30/11/2015	Transferencia Internet Meza	15.895
30/11/2015	Transferencia Internet Otro Banco	13.631
01/12/2015	Depósito en Efectivo	24.712
02/12/2015	Correccion de cheque mal digitado	15.895
14/12/2015	Transferencia Internet Rojas	34.971
18/12/2015	Deposito con documentos	47.912
22/12/2015	Transferencia Internet Barahona	12.215
28/12/2015	Deposito en Efectivo	24.712
28/12/2015	Deposito en Efectivo	8.871
	Transferencia Internet Marin	46.648
	Transferencia Internet Ahumada	13.346
12/01/2016	Transferencia Internet Perez	25.857
13/01/2016	Deposito en Efectivo	5.278
13/01/2016	Deposito en Efectivo	2.739
20/01/2016	Deposito en Efectivo	40.000
21/01/2016	Deposito con Documentos	47.912
21/01/2016	Correccion de cheque mal digitado	11.111
22/01/2016	Deposito con Documentos	74.653
25/01/2016	Transferencia Internet otro Banco	21.102
	Transferencia Internet de la	27.020
28/01/2016	Deposito en Efectivo	8.871
	Deposito en Efectivo	37.000
	Deposito en Efectivo	24.712
01/02/2016	Transferencia Internet Ahrend	15.000
01/02/2016	Transferencia Internet otro Banco	13.346
	Transferencia Banco Estado	76.500
	Transferencia Banco Estado	25.495
	Transferencia Internet Cabello	30.000
	Transferencia Internet Maureira	179.820
	Transferencia Internet Rojas	34.971
22/02/2016	Transferencia Internet Rojas	34.971
23/02/2016	Deposito con Documentos	47.912
26/02/2016	Deposito en Efectivo	8.871
	Transferencia Internet Ahumada	13.346
29/02/2016	Transferencia Banco Estado de la	27.024
29/02/2016	Transferencia Internet Ramart	24.713
	Transferencia Internet Lorca	38.876
01/03/2016	Deposito en Efectivo	24.712
01/03/2016	Deposito en Efectivo	37.000

DEPOSITOS NO INCORPORADOS  JUNIO 2018			
FECHA	DETALLE	DEPOSITOS	
07/03/2016	Transferencia Internet Ahrend	8.000	
10/03/2016	Deposito con Documentos	47.912	
18/03/2016	Deposito en Efectivo	35.000	
22/03/2016	Deposito en Efectivo	15.885	
23/03/2016	Deposito en Efectivo	8.871	
31/03/2016	Transferencia Internet Ahumada	13.345	
01/04/2016	Transferencia Internet Ramart	24.716	
11/04/2016	Deposito con Documentos	47.912	
13/04/2016	Transferencia Internet Capllon	17.582	
15/04/2016	Transferencia Internet Prado	25.495	
18/04/2016	Abono	17.584	
19/04/2016	Transferencia Internet Lukasch	15.000	
28/04/2016	Transferencia Internet Martinez	17.584	
28/04/2016	Deposito con Documentos	68.908	
29/04/2016	Transferencia Internet Lukasch	2.584	
02/05/2016	Transferencia Internet otro Banco	32.290	
03/05/2016	Transferencia Internet Gonzalo	15.895	
04/05/2016	Deposito con Documentos	17.584	
17/05/2016	Deposito con Documentos	47.912	
17/05/2016	Deposito con Documentos	17.584	
19/05/2016	Transferencia Internet Schneid	60.000	
24/05/2016	Transferencia Internet Farias	16.448	
31/05/2016	Transferencia Internet Gutierrez	32.290	
02/06/2016	Transferencia Internet Benites	4.500	
10/06/2016	Transferencia Internet Villarroel	4.500	
14/06/2016	Transferencia Internet Gutierrez	17.584	
23/06/2016	Deposito con Documentos	47.584	
23/06/2016	Deposito con Documentos	17.584	
29/06/2016	Transferencia Internet Farias	16.448	
30/06/2016	Transferencia Internet Manzan	37.842	
30/06/2016	Transferencia Internet Gutierrez	32.290	
	Transferencia Internet Hidalgo	79.001	
20/07/2016	Deposito en Efectivo	15.895	
22/07/2016	Deposito con Documentos	140.956	
25/07/2016	Transferencia Internet Farias	16.448	
	Transferencia Internet Morales	70.000	
29/07/2016	Deposito con Documentos	47.912	
29/07/2016	Transferencia Internet Gutierrez	32.290	
17/08/2016	Transferencia Internet Hidalgo	79.001	
18/08/2016	Deposito con Documentos	47.912	
25/08/2016	Transferencia Internet Manzan	37.842	
31/08/2016	Transferencia Internet Gutierrez	32.290	
05/09/2016	Transferencia Internet Rioseco	28.584	
	Transferencia Internet Capllon	17.582	
	Transferencia Internet Cardemin	20.100	
	Transferencia Internet Horment	4.500	
	Transferencia Internet banco de Cid	4.500	
	Deposito con Documentos	176.972	
23/09/2016	Transferencia Internet Hidalgo	79.001	
	Transferencia Internet Manzan	37.842	
03/10/2016	Transferencia Internet otro Banco	17.584	
03/10/2016	Transferencia Internet otro Banco	32.290	

	DEPOSITOS NO INCORPORADOS JUNIO 2018	
FECHA	DETALLE	DEPOSITOS
05/10/2016	Transferencia Internet Araya	17.584
07/10/2016	Transferencia Internet Maldonado	
11/10/2016	Transferencia Internet Star	20.000 712.299
11/10/2016		583.934
11/10/2016	Transferencia Internet otro Banco	
13/10/2016	Deposito con Documentos	17.584 47.912
13/10/2016	Deposito con Documentos	17.584
25/10/2016	Transferencia Internet Chacana	20.849
26/10/2016	Transferencia Internet Manzan	37.838
02/11/2016	Transferencia Internet otro Banco	67.769
02/11/2016	Transferencia Internet otro Banco	
08/11/2016	Transferencia Internet Capllon	32.290 17.582
14/11/2016	Deposito con Documentos	47.912
21/11/2016	Transferencia Internet Rodriguez	
24/11/2016	Transferencia Internet Chacana	500
25/11/2016	Transferencia Algarrobo	20.849 520.060
29/11/2016	Transferencia Internet Toro	17.584
01/12/2016	Transferencia Internet Gutierrez	32.290
01/12/2016	Transferencia Internet Gutierrez	17.584
07/12/2016	Transferencia Internet Araya	17.584
14/12/2016	Deposito con Documentos	17.584
	Abono Proveedores	406.699
	Transferencia Internet otro Banco	32.290
01/02/2017	Transferencia Internet Gutierrez	32.290
17/02/2017	Transferencia Internet 69.072.400-6	83.006
21/02/2017	Transferencia Internet Herrera	61.246
02/03/2017	Transferencia Internet de Gutierrez	32.290
16/03/2017	Deposito con Documentos	49.221
29/03/2017	Transferencia Internet de Gutierrez	32.288
11/04/2017	Transferencia Internet de I.M de Santiago	144.266
11/04/2017	Transferencia Internet de I.M de Santiago	30.618
18/04/2017	Transferencia Internet de Larrondo	9.000
11/05/2017	Transferencia Internet de Araya	17.584
12/05/2017	Deposito con Documentos	18.827
21/06/2017	Pago Cheque	45.000
29/06/2017	Correccion de cheque mal digitado	18.827
29/06/2017	Transferencia Internet Araya	17.584
07/07/2017	Transferencia Internet otro Banco	27.265
19/07/2017	Deposito con Documento	18.827
31/07/2017	Transferencia Internet Metalurgica	1.226.432
31/07/2017	Deposito con Documento	4.287.106
09/08/2017	Transferencia Internet Errazuri	25.772
10/08/2017	Transferencia Internet Errazuri	77.316
10/08/2017	Transferencia Internet Errazuri	25.772
24/08/2017	Deposito con Documento (a)	313.406
29/08/2017	Transferencia Internet Karl	18.800
30/08/2017	Transferencia Internet otro Banco	7.000
30/08/2017	Transferencia Internet Bustamante	4.700
07/09/2017	Transferencia Internet Argia	14.100
	Transferencia Internet otro Banco	17.584
	Transferencia Internet otro Banco	1
04/10/2017	Deposito con Documento	18.827

	DEPOSITOS NO INCORPORADO JUNIO 2018	OS .
FECHA	DETALLE	DEPOSITOS
06/10/2017	Deposito en efectivo	170.248
27/11/2017	Transferencia Internet otro Banco	18.827
30/11/2017	Transferencia Internet Yes	3.742.357
05/12/2017	Transferencia Internet otro Banco	67.553
06/12/2017	Deposito con Documento	13.512.578
07/12/2017	Pagos Varios Banco Chile	1.867.680
07/12/2017	Transferencia Internet Lobovsk	216.445
13/12/2017	Abono Proveedores 61.202.000-0	219.230
18/12/2017	Transferencia Internet otro Banco	17.584
28/12/2017	Transferencia Internet Rodriguez	282.114
28/12/2017	Transferencia Internet Calabrera	282.114
29/12/2017	Abono	1.412.195
05/01/2018	Pagos Varios Banco Chile	2.010.185
17/01/2018	Pagos Varios Banco Chile	833.050
01/02/2018	Transferencia Internet otro Banco	47.302
07/02/2018	Pagos Varios Banco Chile	2.012.195
20/02/2018	Transferencia Internet adriaso	9.400
21/02/2018	Transferencia Internet Rojas	14.100
23/02/2018	Transferencia Internet Vivanco	9.400
05/03/2018	Pagos Varios Banco Chile	2.021.077
14/03/2018	Transferencia Internet Larrondo	3.800
16/03/2018	Pagos Varios Banco Chile	10.490.931
16/03/2018	Correccion de cheque mal digitado	1.700.000
23/03/2018	Transferencia Internet Ramirez	70.000
28/03/2018	Transferencia Internet	3.432.368
	Transferencia Internet sergio	5.000.000
06/04/2018	Pagos Varios Banco Chile	2.022.517
23/04/2018	Transferencia Internet Venegas	4.700
26/04/2018	Transferencia Internet Peña	3.900
02/05/2018	Transferencia Internet Lazo	20.502
04/05/2018	pagos Varios Banco Chile	2.019.637
10/05/2018	Transferencia Internet Araya	17.584
23/05/2018	Transferencia Internet Gutierrez	19.109
05/06/2018	Abono	2.031.856
15/06/2018	Transferencia Banco Tercero	18.827
20/06/2018	Transferencia Internet Musalem	99.283
21/06/2018	Transferencia Internet Martinez	18.827
25/06/2018	Transferencia Otro Banco	30.781
27/06/2018	Transferencia Otro Banco	211.415
28/06/2018	Abono Proveedores 61.601.000-k	4.355.185
28/06/2018	Transferencia Internet Ateca	4.754
28/06/2018	Transferencia Internet Azu	4.754
28/06/2018	Transferencia Internet Moncada	4.700
29/06/2018	Transferencia Internet Garcia	9.508
29/06/2018	Transferencia Internet Vidal	19.016
	TOTAL	88.886.518

### RECAUDACION PERMISOS DE CIRCULACION PAGADOS EN EL BANCO FECHA OPERACION DETALLE MONTO 22/08/2013 4005331 ABONO RECAUDACION POR CAJA 31.331 06/09/2013 4005331 ABONO RECAUDACION POR SERVIESTADO 22.316 29/08/2013 4105331 ABONO RECAUDACION POR CAJA 111.941 14/03/2014 4005331 ABONO RECAUDACION POR CAJA 60.359 18/03/2014 4005331 ABONO RECAUDACION POR CAJA 40.936 24/03/2014 4105331 ABONO RECAUDACION POR CAJA 110.217 25/03/2014 4105331 ABONO RECAUDACION POR CAJA 24.100 25/03/2014 4005331 ABONO RECAUDACION POR CAJA 20.468 26/03/2014 4005331 ABONO RECAUDACION POR CAJA 20.468 27/03/2014 4105331 ABONO RECAUDACION POR CAJA 274.779 27/03/2014 4005331 ABONO RECAUDACION POR CAJA 53.039 27/03/2014 4105331 ABONO RECAUDACION POR CAJA 26.039 28/03/2014 4005331 ABONO RECAUDACION POR CAJA 251.428 28/03/2014 4105331 ABONO RECAUDACION POR CAJA 220.537 28/03/2014 4005331 ABONO RECAUDACION POR CAJA 178.358 4105331 ABONO RECAUDACION POR CAJA 150.417 31/03/2014 31/03/2014 4105331 ABONO RECAUDACION POR CAJA 110.278 4005331 ABONO RECAUDACION POR CAJA 31/03/2014 61,404 31/03/2014 4005331 ABONO RECAUDACION POR CAJA 20.468 4105331 ABONO RECAUDACION POR CAJA 01/04/2014 300.765 01/04/2014 4005331 ABONO RECAUDACION POR CAJA 50.439 4105331 ABONO RECAUDACION POR CAJA 81.160 25/08/2014 26/08/2014 4005331 ABONO RECAUDACION POR CAJA 149.457 26/08/2014 4105331 ABONO RECAUDACION POR CAJA 90.683 27/08/2014 4005331 ABONO RECAUDACION POR CAJA 27.420 4105331 ABONO RECAUDACION POR CAJA 28/08/2014 147.316 4105331 ABONO RECAUDACION POR CAJA 43.528 28/08/2014 28/08/2014 4005331 ABONO RECAUDACION POR CAJA 28.999 29/08/2014 4005331 ABONO RECAUDACION POR CAJA 15.584 01/09/2014 4105331 ABONO RECAUDACION POR CAJA 363.790 4005331 ABONO RECAUDACION POR CAJA 01/09/2014 132.061 01/09/2014 4005331 ABONO RECAUDACION POR CAJA 66.568 4105331 ABONO RECAUDACION POR CAJA 65.954 01/09/2014 02/09/2014 4005331 ABONO RECAUDACION POR CAJA 112.426 73.756 4105331 ABONO RECAUDACION POR CAJA 02/09/2014 65.800 04/09/2014 4105331 ABONO RECAUDACION POR CAJA 08/09/2014 4005331 ABONO RECAUDACION POR CAJA 39.535 12/09/2014 4105331 ABONO RECAUDACION POR CAJA 44.143 4005331 ABONO RECAUDACION POR CAJA 27.258 04/12/2014 09/03/2015 4005331 ABONO RECAUDACION POR CAJA 86.396 16/03/2015 4005331 ABONO RECAUDACION POR CAJA 21.599 17/03/2015 4005331 ABONO RECAUDACION POR CAJA 56.325 24/03/2015 4005331 ABONO RECAUDACION POR CAJA 70.481 4005331 ABONO RECAUDACION POR CAJA 25/03/2015 24.700 27/03/2015 4105331 ABONO RECAUDACION POR CAJA 50.481 4005331 ABONO RECAUDACION POR CAJA 30/03/2015 10.800 31/03/2015 4005331 ABONO RECAUDACION POR CAJA 265.996 31/03/2015 4005331 ABONO RECAUDACION POR CAJA 48.422 25/08/2015 4005331 ABONO RECAUDACION POR CAJA 48.796 31/08/2015 4005331 ABONO RECAUDACION POR CAJA 63.284 18/02/2016 4005331 ABONO RECAUDACION POR CAJA 29.827

RECAUDACION ASEO CAJA EFECTIVO					
FECHA	JUNIO 2018				
	Nº OPERACION	DETALLE	MONTO		
02/05/2017	4005332	M.A. aseo rec. Caja efectivo	56.481		
02/05/2017	4005332	M.A. aseo rec. Caja efectivo	38.218		
02/05/2017	4005332	M.A. aseo rec. Caja efectivo	19.109		
03/05/2017	4005332	M.A. aseo rec. Caja efectivo	57.045		
03/05/2017	4005332	M.A. aseo rec. Caja efectivo	19.109		
03/05/2017	4005332	M.A. aseo rec. Caja efectivo	57.327		
05/05/2017	4005332	M.A. aseo rec. Caja efectivo	76.436		
05/05/2017	4005332	M.A. aseo rec. Caja efectivo	37.936		
08/05/2017	4005332	M.A. aseo rec. Caja efectivo	19.109		
08/05/2017	4005332	M.A. aseo rec. Caja efectivo	19.109		
09/05/2017	4005332	M.A. aseo rec. Caja efectivo	37.936		
09/05/2017	4005332	M.A. aseo rec. Caja efectivo	19.109		
10/05/2017	4005332	M.A. aseo rec. Caja efectivo	57.327		
10/05/2017	4005332	M.A. aseo rec. Caja efectivo	37.936		
10/05/2017	4005332	M.A. aseo rec. Caja efectivo	36.693		
15/05/2017	4005332	M.A. aseo rec. Caja efectivo	18.827		
16/05/2017	4005332	M.A. aseo rec. Caja efectivo	75.590		
17/05/2017	4005332	M.A. aseo rec. Caja efectivo	37.936		
22/05/2017	4005332	M.A. aseo rec. Caja efectivo	19.109		
23/05/2017	4005332	M.A. aseo rec. Caja efectivo	94.417		
23/05/2017	4005332	M.A. aseo rec. Caja efectivo	18.827		
24/05/2017	4005332	M.A. aseo rec. Caja efectivo	19.109		
26/05/2017	4005332	M.A. aseo rec. Caja efectivo	37.936		
30/05/2017	4005332	M.A. aseo rec. Caja efectivo			
30/05/2017	4005332	M.A. aseo rec. Caja efectivo	19.109		
31/05/2017	4005332	M.A. aseo rec. Caja efectivo	18.827		
31/05/2017	4005332	M.A. aseo rec. Caja efectivo	37.936		
02/06/2017	4005332	M.A. aseo rec. Caja efectivo	18.827		
05/06/2017	4005332	M.A. aseo rec. Caja efectivo	19.109		
05/06/2017	4005332	M.A. aseo rec. Caja efectivo	18.827		
06/06/2017	4005332	M.A. aseo rec. Caja efectivo	18.827		
06/06/2017	4005332	M.A. aseo rec. Caja efectivo	37.654		
07/06/2017	4005332	M.A. aseo rec. Caja efectivo	18.827		
07/06/2017	4005332	M.A. aseo rec. Caja efectivo	37.654		
09/06/2017	4005332	M.A. aseo rec. Caja efectivo	19.109		
09/06/2017	4005332	M.A. aseo rec. Caja efectivo	18.827		
12/06/2017	4005332	M.A. aseo rec. Caja efectivo	18.827		
12/06/2017	4005332	M.A. aseo rec. Caja efectivo	94.417		
13/06/2017	40053321	M.A. aseo rec. Caja electivo	18.827		
13/06/2017	40053321	M.A. aseo rec. Caja electivo	75.590		
14/06/2017	40053321	M.A. aseo rec. Caja efectivo	18.827		
14/06/2017	4005321	M.A. aseo rec. Caja efectivo	56.481		
15/06/2017	4005332	M.A. aseo rec. Caja efectivo	18.827		
15/06/2017	4005332	M.A. aseo rec. Caja efectivo	37.936		
16/06/2017	4005332	M.A. aseo rec. Caja efectivo	18.827		
16/06/2017	4005332	M.A. aseo rec. Caja efectivo	18.827		
19/06/2017	4005332	M.A. aseo rec. Caja efectivo	18.827		
19/06/2017	4005332	M.A. aseo rec. Caja efectivo	56.481		
10/00/2017	4005332	M.A. aseo rec. Caja efectivo	18.827		

RECAUDACION ASEO CAJA EFECTIVO JUNIO 2018			
FECHA	Nº OPERACION	DETALLE	MONTO
20/06/2017		M.A. aseo rec. Caja efectivo	
20/06/2017	4005332	M.A. aseo rec. Caja efectivo	56.481
20/06/2017	4005332	M.A. aseo rec. Caja efectivo	37.654
20/06/2017	4005332	M.A. aseo rec. Caja efectivo	37.654
21/06/2017	4005332	M.A. aseo rec. Caja efectivo	18.827
21/06/2017	4005332	M.A. aseo rec. Caja efectivo	75.590
21/06/2017	4005333	M.A. aseo rec. Caja efectivo	74.065
22/06/2017	4005332	M.A. aseo rec. Caja efectivo	18.827 75.308
22/06/2017	4005332	M.A. aseo rec. Caja efectivo	
23/06/2017	4005332	M.A. aseo rec. Caja efectivo	18.827
23/06/2017	4005332	M.A. aseo rec. Caja efectivo	56.763
23/06/2017	4005332	M.A. aseo rec. Caja efectivo	37.654
27/06/2017	4005332	M.A. aseo rec. Caja efectivo	18.827 94.135
27/06/2017	4005332	M.A. aseo rec. Caja efectivo	56.481
27/06/2017	4005332	M.A. aseo rec. Caja efectivo	37.654
28/06/2017	4005332	M.A. aseo rec. Caja efectivo	112.962
28/06/2017	4005332	M.A. aseo rec. Caja efectivo	56.481
28/06/2017	4005332	M.A. aseo rec. Caja efectivo	18.827
28/06/2017	4005332	M.A. aseo rec. Caja efectivo	18.827
29/06/2017	4005332	M.A. aseo rec. Caja efectivo	225.924
29/06/2017	4005332	M.A. aseo rec. Caja efectivo	37.654
29/06/2017	4005332	M.A. aseo rec. Caja efectivo	18.827
30/06/2017	4005332	M.A. aseo rec. Caja efectivo	131.789
30/06/2017	4005332	M.A. aseo rec. Caja efectivo	56.481
03/07/2017	4005332	M.A. aseo rec. Caja efectivo	95.263
03/07/2017	4005332	M.A. aseo rec. Caja efectivo	36.411
03/07/2017	4005332	M.A. aseo rec. Caja efectivo	18.827
07/07/2017	4005332	M.A. aseo rec. Caja efectivo	19.109
07/07/2017	4005332	M.A. aseo rec. Caja efectivo	19.109
10/07/2017	4005332	M.A. aseo rec. Caja efectivo	76.436
10/07/2017	4005332	M.A. aseo rec. Caja efectivo	18.827
11/07/2017	4005332	M.A. aseo rec. Caja efectivo	19.109
12/07/2017	4005332	M.A. aseo rec. Caja efectivo	19.109
13/07/2017	4005332	M.A. aseo rec. Caja efectivo	19.109
14/07/2017	4005332	M.A. aseo rec. Caja efectivo	19.109
17/07/2017	4005332	M.A. aseo rec. Caja efectivo	19.109
18/07/2017	4005332	M.A. aseo rec. Caja efectivo	19.109
18/07/2017	4005332	M.A. aseo rec. Caja efectivo	18.827
18/07/2017	4005332	M.A. aseo rec. Caja efectivo	282
19/07/2017	4005332	M.A. aseo rec. Caja efectivo	19.109
20/07/2017	4005332	M.A. aseo rec. Caja efectivo	19.109
25/07/2017	4005332	M.A. aseo rec. Caja efectivo	38.218
27/07/2017	4005332	M.A. aseo rec. Caja efectivo	19.109
07/08/2017	4005332	M.A. aseo rec. Caja efectivo	19.109
08/08/2017	4005332	M.A. aseo rec. Caja efectivo	56.481
09/08/2017	4005332	M.A. aseo rec. Caja efectivo	18.827
10/08/2017	4005332	M.A. aseo rec. Caja efectivo	18.827
18/08/2017	4005332	M.A. aseo rec. Caja efectivo	37.654

RECAUDACION ASEO CAJA EFECTIVO JUNIO 2018			
FECHA	Nº OPERACION		MONTO
31/08/2017	4005332	M.A. aseo rec. Caja efectivo	18.827
23/08/2017	4005332	M.A. aseo rec. Caja efectivo	56.763
24/08/2017	4005332	M.A. aseo rec. Caja efectivo	19.109
28/08/2017	4005332	M.A. aseo rec. Caja efectivo	18.827
28/08/2017	4005332	M.A. aseo rec. Caja efectivo	18.827
30/08/2017	4005332	M.A. aseo rec. Caja efectivo	18.827
04/09/2017	4005332	M.A. aseo rec. Caja efectivo	56.481
05/09/2017	4005332	M.A. aseo rec. Caja efectivo	18.827
06/09/2017	4005332	M.A. aseo rec. Caja efectivo	18.827
07/09/2017	4005332	M.A. aseo rec. Caja efectivo	18.827
08/09/2017	4005332	M.A. aseo rec. Caja efectivo	37.654
11/09/2017	4005332	M.A. aseo rec. Caja efectivo	75.308
11/09/2017	4005332	M.A. aseo rec. Caja efectivo	18.827
12/09/2017	4005332	M.A. aseo rec. Caja efectivo	37.654
12/09/2017	4005332	M.A. aseo rec. Caja efectivo	37.654
13/09/2017	4005332	M.A. aseo rec. Caja efectivo	113.244
13/09/2017	4005332	M.A. aseo rec. Caja efectivo	18.827
14/09/2017	4005332	M.A. aseo rec. Caja efectivo	75.308
14/09/2017	4005332	M.A. aseo rec. Caja efectivo	18.827
15/09/2017	4005332	M.A. aseo rec. Caja efectivo	18.827
15/09/2017	4005332	M.A. aseo rec. Caja efectivo	18.827
20/09/2017	4005332	M.A. aseo rec. Caja efectivo	150.616
20/09/2017	4005332	M.A. aseo rec. Caja efectivo	149.373
20/09/2017	4005332	M.A. aseo rec. Caja efectivo	18.827
21/09/2017	4005332	M.A. aseo rec. Caja efectivo	150.616
21/09/2017	4005332	M.A. aseo rec. Caja efectivo	37.654
21/09/2017	4005332	M.A. aseo rec. Caja efectivo	18.827
21/09/2017	4005332	M.A. aseo rec. Caja efectivo	18.827
22/09/2017	4005332	M.A. aseo rec. Caja efectivo	131.789
22/09/2017	4005332	M.A. aseo rec. Caja efectivo	18.827
25/09/2017	4005332	M.A. aseo rec. Caja efectivo	112.962
26/09/2017	4005332	M.A. aseo rec. Caja efectivo	112.962
26/09/2017	4005332	M.A. aseo rec. Caja efectivo	75.308
26/09/2017	4005332	M.A. aseo rec. Caja efectivo	37.654
26/09/2017	4005332	M.A. aseo rec. Caja efectivo	18.827
27/09/2017	4005332	M.A. aseo rec. Caja efectivo	94.417
27/09/2017	4005332	M.A. aseo rec. Caja efectivo	56.481
27/09/2017	4005332	M.A. aseo rec. Caja efectivo	56.481
28/09/2017	4005332	M.A. aseo rec. Caja efectivo	75.308
28/09/2017		M.A. aseo rec. Caja efectivo	36.411
28/09/2017	4005332	M.A. aseo rec. Caja efectivo	18.827
28/09/2017	4005332	M.A. aseo rec. Caja efectivo	18.827
29/09/2017	4005332	M.A. aseo rec. Caja efectivo	75.308
29/09/2017	4005332	M.A. aseo rec. Caja efectivo	56.763
29/09/2017	4005332	M.A. aseo rec. Caja efectivo	37.654
29/09/2017	4005332	M.A. aseo rec. Caja efectivo	18.827
02/10/2017	4005332	M.A. aseo rec. Caja efectivo	75.872
02/10/2017	4005332	M.A. aseo rec. Caja efectivo	38.218

RECAUDACION ASEO CAJA EFECTIVO JUNIO 2018			
FECHA	Nº OPERACION	DETALLE	LMONTO
03/10/2017		M.A. aseo rec. Caja efectivo	MONTO
03/10/2017		M.A. aseo rec. Caja efectivo	19.109
04/10/2017	100002	M.A. aseo rec. Caja efectivo	19.109
05/10/2017	.00000	M.A. aseo rec. Caja efectivo	19.109
10/10/2017	100000	M.A. aseo rec. Caja efectivo	19.109
10/10/2017	4005332	M.A. aseo rec. Caja efectivo	56.763
10/10/2017	4005332	M.A. aseo rec. Caja efectivo	37.654
11/10/2017	4005332	M.A. aseo rec. Caja efectivo	282
11/10/2017	4005332	M.A. aseo rec. Caja efectivo	37.936
13/10/2017	4005332	M.A. aseo rec. Caja efectivo	19.109
17/10/2017	4005332	M.A. aseo rec. Caja efectivo	18.827
20/10/2017	4005332	M.A. aseo rec. Caja efectivo	37.654
23/10/2017	4005332	M.A. aseo rec. Caja efectivo	18.827
30/10/2017	4005332	M.A. aseo rec. Caja efectivo	19.109
06/11/2017	4005332	M.A. aseo rec. Caja efectivo	37.936
06/11/2017	4005332	M.A. aseo rec. Caja efectivo	18.827
07/11/2017	4005332	M.A. aseo rec. Caja efectivo	18.827
08/11/2017	4005332	M.A. aseo rec. Caja efectivo	18.827
09/11/2017	4005332	M.A. aseo rec. Caja efectivo	37.654
09/11/2017	4005332	M.A. aseo rec. Caja efectivo	18.827
09/11/2017	4005332	M.A. aseo rec. Caja efectivo	18.827
	4005332	M.A. aseo rec. Caja efectivo	18.827
10/11/2017 10/11/2017	4005332	M.A. aseo rec. Caja efectivo	37.654
	4005332	M.A. aseo rec. Caja efectivo	37.654
13/11/2017	4005332	M.A. aseo rec. Caja efectivo	37.654
13/11/2017	4005332	M.A. aseo rec. Caja efectivo	18.827
14/11/2017	4005332	M.A. aseo rec. Caja efectivo	37.654
14/11/2017	4005332	M.A. aseo rec. Caja efectivo	18.827
15/11/2017	4005332	M.A. aseo rec. Caja efectivo	37.654
15/11/2017	4005332	M.A. aseo rec. Caja efectivo	18.827
16/11/2017	4005332	M.A. aseo rec. Caja efectivo	18.827
16/11/2017	4005332	M.A. aseo rec. Caja efectivo	18.827
16/11/2017	4005332	M.A. aseo rec. Caja efectivo	18.827
17/11/2017	4005332	M.A. aseo rec. Caja efectivo	37.654
17/11/2017	4005332	M.A. aseo rec. Caja efectivo	18.827
17/11/2017	4005332	M.A. aseo rec. Caja efectivo	18.827
20/11/2017		M.A. aseo rec. Caja efectivo	37.654
	4005332	M.A. aseo rec. Caja efectivo	18.827
21/11/2017	4005332	M.A. aseo rec. Caja efectivo	18.827
21/11/2017	4005332	M.A. aseo rec. Caja efectivo	18.827
21/11/2017	4005332	M.A. aseo rec. Caja efectivo	37.654
22/11/2017	4005332	M.A. aseo rec. Caja efectivo	37.654
22/11/2017	4005332	M.A. aseo rec. Caja efectivo	18.827
23/11/2017	4005332	M.A. aseo rec. Caja efectivo	37.654
23/11/2017	4005332	M.A. aseo rec. Caja efectivo	37.654
23/11/2017	4005332	M.A. aseo rec. Caja efectivo	18.827
24/11/2017	4005332	M.A. aseo rec. Caja efectivo	37.654
24/11/2017	4005332	M.A. aseo rec. Caja efectivo	18.827
27/11/2017	4005332	M.A. aseo rec. Caja efectivo	94.135

RECAUDACION ASEO CAJA EFECTIVO JUNIO 2018			
FECHA	Nº OPERACIÓN		MONTO
27/11/2017		M.A. aseo rec. Caja efectivo	
28/11/2017		M.A. aseo rec. Caja efectivo	55.238 150.901
28/11/2017	4005332	M.A. aseo rec. Caja efectivo	
29/11/2017		M.A. aseo rec. Caja efectivo	75.308
29/11/2017	4005332	M.A. aseo rec. Caja efectivo	113.526
29/11/2017	4005332	M.A. aseo rec. Caja efectivo	75.308
29/11/2017		M.A. aseo rec. Caja efectivo	37.654
29/11/2017	4005332	M.A. aseo rec. Caja efectivo	18.827 18.827
30/11/2017	4005332	M.A. aseo rec. Caja efectivo	56.763
30/11/2017	4005332	M.A. aseo rec. Caja efectivo	
30/11/2017	4005332	M.A. aseo rec. Caja efectivo	56.481 18.827
01/12/2017	4005332	M.A. aseo rec. Caja efectivo	38.218
07/12/2017	4005332	M.A. aseo rec. Caja efectivo	76.436
11/12/2017	4005332	M.A. aseo rec. Caja efectivo	38.218
13/12/2017	4005332	M.A. aseo rec. Caja efectivo	38.218
18/12/2017	4005332	M.A. aseo rec. Caja efectivo	19.109
18/12/2017	4005332	M.A. aseo rec. Caja efectivo	19.109
19/12/2017	4005332	M.A. aseo rec. Caja efectivo	76.436
20/12/2017	4005332	M.A. aseo rec. Caja efectivo	19.109
28/12/2017	4005332	M.A. aseo rec. Caja efectivo	222.531
02/01/2018	4005332	M.A. aseo rec. Por Serviestado	38.218
08/01/2018	4005332	M.A. aseo rec. Caja efectivo	19.109
10/01/2018	4005332	M.A. aseo rec. Caja efectivo	19.109
17/01/2018	4005332	M.A. aseo rec. Por Serviestado	19.109
24/01/2018		M.A. aseo rec. Por Serviestado	19.109
25/01/2018	4005332	M.A. aseo rec. Caja efectivo	19.109
25/01/2018	4005332	M.A. aseo rec. Por Serviestado	19.109
22/03/2018	4005332	M.A. aseo rec. Por Serviestado	19.109
23/03/2018	4005332	M.A. aseo rec. Caja efectivo	19.109
28/03/2018		M.A. aseo rec. Caja efectivo	38.218
07/06/2018	4005332	M.A. aseo rec. Caja efectivo	19.109
08/06/2018	4005332	M.A. aseo rec. Caja efectivo	189.962
08/06/2018	4005332	M.A. aseo rec. Caja efectivo	76.154
11/06/2018	4005332	M.A. aseo rec. Caja efectivo	341.424
11/06/2018	4005332	M.A. aseo rec. Caja efectivo	57.045
11/06/2018		M.A. aseo rec. Caja efectivo	18.827
12/06/2018		M.A. aseo rec. Caja efectivo	417.014
12/06/2018	4005332	M.A. aseo rec. Caja efectivo	170.571
13/06/2018	4005332	M.A. aseo rec. Caja efectivo	132.635
13/06/2018	4005332	M.A. aseo rec. Caja efectivo	37.936
14/06/2018		M.A. aseo rec. Caja efectivo	189.116
14/06/2018		M.A. aseo rec. Caja efectivo	152.308
14/06/2018		M.A. aseo rec. Caja efectivo	37.654
15/06/2018		M.A. aseo rec. Caja efectivo	114.372
15/06/2018		M.A. aseo rec. Caja efectivo	94.981
18/06/2018	4005332	M.A. aseo rec. Caja efectivo	113.526
18/06/2018	4005332	M.A. aseo rec. Caja efectivo	56.763
19/06/2018	4005332	M.A. aseo rec. Caja efectivo	56.763

RECAUDACION ASEO CAJA EFECTIVO JUNIO 2018			
FECHA	Nº OPERACION	DETALLE	MONTO
19/06/2018	4005332	M.A. aseo rec. Caja efectivo	37.936
20/06/2018		M.A. aseo rec. Caja efectivo	56.763
21/06/2018	4005332	M.A. aseo rec. Caja efectivo	151.462
21/06/2018	4005332	M.A. aseo rec. Caja efectivo	56.481
21/06/2018	4005332	M.A. aseo rec. Caja efectivo	37.936
22/06/2018	4005332	M.A. aseo rec. Caja efectivo	56.763
25/06/2018	4005332	M.A. aseo rec. Caja efectivo	132.353
25/06/2018	4005332	M.A. aseo rec. Caja efectivo	56.763
25/06/2018	4005332	M.A. aseo rec. Caja efectivo	18.827
25/06/2018	4005333	M.A. aseo rec. Caja efectivo	18.827
26/06/2018	4005332	M.A. aseo rec. Caja efectivo	245.315
26/06/2018	4005332	M.A. aseo rec. Caja efectivo	94.699
27/06/2018	4005332	M.A. aseo rec. Caja efectivo	94.417
27/06/2018		M.A. aseo rec. Caja efectivo	94.135
28/06/2018		M.A. aseo rec. Caja efectivo	188.834
28/06/2018		M.A. aseo rec. Caja efectivo	75.308
28/06/2018		M.A. aseo rec. Caja efectivo	37.654
28/06/2018		M.A. aseo rec. Caja efectivo	18.827
29/06/2018		M.A. aseo rec. Caja efectivo	75.590
29/06/2018		M.A. aseo rec. Caja efectivo	75.308
29/06/2018		M.A. aseo rec. Caja efectivo	56.481
		TOTAL	12.901.855

	REGISTRO CIVIL JUNIO 2018	
FECHA	DETALLE	MONTO
30/03/2017	Conv. Registro Civil	144.685
30/03/2017	Conv. Registro Civil	35.964
31/03/2017	Conv. Registro Civil	174.045
03/04/2017	Conv. Registro Civil	36.873
07/04/2017	Conv. Registro Civil	36.946
12/04/2017	Conv. Registro Civil	36.144
26/04/2017	Conv. Registro Civil	73.746
28/04/2017	Conv. Registro Civil	36.946
02/05/2017	Conv. Registro Civil	36.144
09/05/2017	Conv. Registro Civil	181.777
31/05/2017	Conv. Registro Civil	258.662
02/06/2017	Conv. Registro Civil	36.910
02/06/2017	Conv. Registro Civil	36.398
12/06/2017	Conv. Registro Civil	222.564
12/06/2017	Conv. Registro Civil	148.192
12/06/2017	Conv. Registro Civil	111.282
12/06/2017	Conv. Registro Civil	73.820
12/06/2017	Conv. Registro Civil	73.820
16/06/2017	Conv. Registro Civil	111.282
27/06/2017	Conv. Registro Civil	259.436
27/06/2017	Conv. Registro Civil	185.470
29/06/2017	Conv. Registro Civil	111.282
30/06/2017	Conv. Registro Civil	444.576
30/06/2017	Conv. Registro Civil	370.940
30/06/2017	Conv. Registro Civil	289.186
30/06/2017	Conv. Registro Civil	74.188
30/06/2017	Conv. Registro Civil	37.094
03/07/2017	Conv. Registro Civil	964.444
03/07/2017	Conv. Registro Civil	482.222
03/07/2017	Conv. Registro Civil	445.128
03/07/2017	Conv. Registro Civil	333.478
03/07/2017	Conv. Registro Civil	222.639
03/07/2017	Conv. Registro Civil	74.188
04/07/2017	Conv. Registro Civil	482.038
11/07/2017	Conv. Registro Civil	445.353
11/07/2017	Conv. Registro Civil	371.390
11/07/2017	Conv. Registro Civil	111.357
28/07/2017	Conv. Registro Civil	883.325
31/07/2017	Conv. Registro Civil	442.353
31/07/2017	Conv. Registro Civil	185.770
01/08/2017	Conv. Registro Civil	779.199
01/08/2017	Conv. Registro Civil	704.786
01/08/2017	Conv. Registro Civil	296.868
01/08/2017	Conv. Registro Civil	36.910
02/08/2017	Conv. Registro Civil	853.162
02/08/2017	Conv. Registro Civil	408.558
02/08/2017	Conv. Registro Civil	185.620
02/08/2017	Conv. Registro Civil	148.601

02/08/2017	Conv. Registro Civil	74.263
03/08/2017	Conv. Registro Civil	260.183
07/08/2017	Conv. Registro Civil	703.171
07/08/2017	Conv. Registro Civil	37.310
08/08/2017	Conv. Registro Civil	259.808
08/08/2017	Conv. Registro Civil	148.750
28/08/2017	Conv. Registro Civil	334.369
29/08/2017	Conv. Registro Civil	371.985
29/08/2017	Conv. Registro Civil	334.186
30/08/2017	Conv. Registro Civil	519.401
30/08/2017	Conv. Registro Civil	74.487
01/09/2017	Conv. Registro Civil	704.309
01/09/2017	Conv. Registro Civil	74.412
29/09/2017	Conv. Registro Civil	335.115
29/09/2017	Conv. Registro Civil	261.634
29/09/2017	Conv. Registro Civil	186.738
29/09/2017	Conv. Registro Civil	185.993
02/10/2017	Conv. Registro Civil	593.998
02/10/2017	Conv. Registro Civil	72.288
31/10/2017	Conv. Registro Civil	261.076
31/10/2017	Conv. Registro Civil	260.593
31/10/2017	Conv. Registro Civil	224.466
31/10/2017	Conv. Registro Civil	185.806
31/10/2017	Conv. Registro Civil	149.383
02/11/2017	Conv. Registro Civil	928.633
02/11/2017	Conv. Registro Civil	625.552
02/11/2017	Conv. Registro Civil	594.184
02/11/2017	Conv. Registro Civil	261.749
02/11/2017	Conv. Registro Civil	260.254
02/11/2017	Conv. Registro Civil	111.730
02/11/2017	Conv. Registro Civil	73.828
02/11/2017	Conv. Registro Civil	
02/11/2017	Conv. Registro Civil	37.430
01/12/2017		37.430
01/12/2017	Conv. Registro Civil Conv. Registro Civil	37.430
04/12/2017		37.280
06/12/2017	Conv. Registro Civil	37.354
07/12/2017	Conv. Registro Civil	37.094
	Conv. Registro Civil	631.644
11/12/2017 11/12/2017	Conv. Registro Civil	223.791
11/12/2017	Conv. Registro Civil	37.280
13/12/2017	Conv. Registro Civil	37.280
28/12/2017	Conv. Registro Civil	219.230
02/01/2018	Conv. Registro Civil Conv. Registro Civil	74.523
02/01/2018	Conv. Registro Civil	37.430
09/01/2018		37.429
09/01/2018	Conv. Registro Civil	297.087
09/01/2018	Conv. Registro Civil	37.430
09/01/2018	Conv. Registro Civil	37.094
	Conv. Registro Civil	37.094
08/02/2018	Conv. Registro Civil	148.376
22/02/2018	Conv. Registro Civil	74.783
06/03/2018	Conv. Registro Civil	37.094

1964 B	TOTAL	27.226.307
		70.002
28/06/2018	Conv. Registro Civil	75.682
28/06/2018	Conv. Registro Civil	113.523
28/06/2018	Conv. Registro Civil	150.988
12/06/2018	Conv. Registro Civil	37.841
12/06/2018	Conv. Registro Civil	37.84
12/06/2018	Conv. Registro Civil	37.84
12/06/2018	Conv. Registro Civil	37.84
12/06/2018	Conv. Registro Civil	75.68
12/06/2018	Conv. Registro Civil	75.68
12/06/2018	Conv. Registro Civil	113.52
12/06/2018	Conv. Registro Civil	227.04
12/06/2018	Conv. Registro Civil	37.84
30/05/2018	Conv. Registro Civil	75.08
30/05/2018	Conv. Registro Civil	75.68
30/05/2018	Conv. Registro Civil Conv. Registro Civil	112.95
30/05/2018		37.84
09/05/2018	Conv. Registro Civil Conv. Registro Civil	74.96
04/05/2018	Conv. Registro Civil	34.45
02/05/2018	Conv. Registro Civil	75.26
02/05/2018	Conv. Registro Civil	112.69
02/05/2018	Conv. Registro Civil	142.46
02/05/2018	Conv. Registro Civil	184.55
02/05/2018	Conv. Registro Civil	296.73
30/04/2018 02/05/2018		37.5
30/04/2018	- John Collin	75.26
02/04/2018	The state of the s	149.3
02/04/2018,	9.0.0	151.6
02/04/2018	- Giotio Olvii	185.7
21/03/2018	3 3.111	74.7
07/03/2018	3.0	37.42
07/00/00/1		

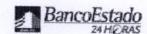
DEPOS	DEPOSITO CON DIFERENCIA JUNIO 2018			
FECHA	DETALLE	MONTO		
04/05/2012	Convenio Registro Civil	35		
16/05/2012	Transferencias (Aseo)	11		
01/07/2013	Transferencias (Aseo)	100		
13/08/2013	Deposito	-9 721		

	CHEQUES PROTESTADOS DEVUELTOS JUNIO 2018				
	N° CHEQUE	DETALLE	MONTO		
23/03/201		Cheque no identificado	-499.587		
13/05/201		Cheque no identificado	-143.331		
03/04/2012		Cheque no identificado	-680.445		
03/04/2012		Cheque no identificado	-627.405		
03/04/2012		Cheque no identificado	-538.659		
03/04/2012		Cheque no identificado	-253.620		
03/04/2012		Cheque no identificado	-75.288		
17/04/2012		Cheque no identificado	-116.935		
25/04/2012		Cheque no identificado	-340.463		
15/11/2012	2	Cheque no identificado	-505.434		
01/03/2013	3	Cheque no identificado	-37.872		
04/04/2013	3	Cheque no identificado	-195.163		
29/11/2013	3	Cheque no identificado	-3.000		
26/02/2014		Cheque no identificado	-3.000		
01/04/2014	4	Cheque no identificado	-210.210		
14/05/2014		Cheque no identificado	-111.277		
27/10/2014	4	Cheque no identificado	-123.700		
02/02/2015	5	Cheque no identificado	-32.400		
23/02/2015		Cheque no identificado	-32.400		
06/04/2015	5	Cheque no identificado	-998.154		
06/04/2015	5	Cheque no identificado	-844.753		
06/04/2015	5	Cheque no identificado	-491.795		
26/05/2015	5	Cheque no identificado	-436.160		
03/06/2015		Cheque no identificado	-588.651		
29/09/2015		Cheque no identificado	-300.031		
07/10/2015					
21/12/2015		Cheque no identificado	-312.087		
03/03/2016		Cheque no identificado	-17.200		
14/03/2016		Cheque no identificado	-253.452		
01/04/2016		Cheque no identificado	-149.264		
26/05/2016		Cheque no identificado	-629.075		
18/01/2017		Cheque no identificado	-74.604		
15/02/2017		Cheque no identificado	-92.458		
15/02/2017		Cheque no identificado	-217.769		
28/02/2017 28/02/2017		Cheque no identificado	-192.000		
28/02/2017 06/04/2017		Cheque no identificado	-441.138		
06/04/2017 06/04/2017		Cheque no identificado	-206.445		
21/08/2017		Cheque no identificado	-138.711		
25/08/2017 25/08/2017		Cheque no identificado	-356.729		
29/08/2017 29/08/2017		Cheque no identificado	-271.106		
		Cheque no identificado	-1.225.353		
01/09/2017 05/01/2018		Cheque no identificado	-69.923		
15/01/2018	)	Cheque no identificado	-82.222		

	RANSBAN	<b>K JUNIO 2018</b>	<b>中国人民国民政治</b>
TESOR	ERIA	BAN	ICO
FECHA	MONTO	FECHA	MONTO
01/06/2018	907.005	01/06/2018	1.908.17
		01/00/2010	350.72
04/06/2018	1.003.905	04/06/2018	19.10
	1.000.000	04/00/2018	1.098.32
			729.06
05/06/2018	930.850	05/06/2018	144.81
	000.000	03/00/2018	859.62
			287.49
06/06/2018	1.206.335	06/06/2018	116.03
00,00,2010	1.200.333	00/00/2018	488.34
			471.34
07/06/2018	763.953	07/00/00/0	57.14
0770072010	703.953	07/06/2018	864.50
			442.51
08/06/2018	2.024.240	00100100	136.92
00/00/2010	2.021.848	08/06/2018	465.03
			341.83
11/00/0010	500 151		75.309
11/06/2018	586.454	11/06/2018	642.503
			323.63
10/00/0010			65.31
12/06/2018	1.202.611	12/06/2018	1.474.143
			229.810
10/00/00/0			95.460
13/06/2018	503.765	13/06/2018	913.610
			421.505
			57.143
14/06/2018	845.282	14/06/2018	392.266
			315.073
			75.970
15/06/2018	723.608	15/06/2018	716.832
			111.499
18/06/2018	926.872	18/06/2018	205.802
			166.766
			100.117
19/06/2018	383.718	19/06/2018	686.328
			537.295
			91.477
20/06/2018	809.673	20/06/2018	288.920
	11 7 12		260.033
			94.136
21/06/2018	791.241	21/06/2018	640.582
			170.768
			75.970
22/06/2018	1.982.872	22/06/2018	489.656
			215.634
			187.918
25/06/2018	811.724	25/06/2018	1.019.197
			301.585
			56.481
26/06/2018	662.555	26/06/2018	1.039.646
			346.940
			141.582
27/06/2018	555.923	27/06/2018	111.002

Total Tesoreria	18.971.802	Total Banco	18.971.802
Pendiente		Internet	-4.932.669 (
Pendiente	-600.490		-1.754.384
TOTAL	19.572.292	TOTAL	25.658.855
TOTAL	19.572.292	TOTAL	25.658.855
			94.135
			456.080
29/06/2018	484.637	29/06/2018	1.351.608
		San Day San Line	113.135
			137.497
28/06/2018	1.467.461	28/06/2018	401.218
			151.278
	Luga Te		502.438

# Certificado de Saldo en Cuenta Corriente



Identificación de la Cuenta	Razón Social	RUT	
256-0-900006-9	I MUNICIPALIDAD DE ALGARROBO	69.061.600-9	

Usuario Conectado	Rol	Fecha - Hora
THIARE MELISA VERGARA CUETO	Usuario	11/08/2018 - 12:05:42

📕 BancoEstado certifica que el saldo de la Cuenta Corriente arriba detallada asciende a:

Período de cierre	Junio 2018
Saldo \$	21.302.629





# CONFRONTACION DE SALDOS AL 30 DE JUNIO 2018 CUENTA Nº 25609000069

TOTALES IGUALES	21.203.006	21.203.006
Gastos	8.436.078	
SUB TOTAL	29.639.084	
Ingresos	0	
Saldo de Caja al 31/03/2018	29.639.084	-
Saldo de Caja al 30/06/2018	-	21.203.006

# CONCILIACION BANCARIA AL 30 DE JUNIO 2018

Saldo Cartola Bancaria al 30/06/2018	21.302.629	
Saldo de Caja al 30/06/2018	21.203.006	
Depositos no incorporados	882.266	-
Abono contabilizado dos veces	-137.083	
No incorporado en cuenta corriente	-800.000	
Diferencia en cheques pagados	0	
Cheques No Cobrados	154.440	
SALDOS IGUALES	21.302.629	21,302,629



# LIBRETA BANCO CUENTA № 25609000069 FONDOS DE TERCEROS ABRIL-MAYO-JUNIO 2018

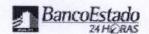
FECHA	Nº DECRETO	Nº CHEQUE	NOMBRE	GIROS	DEPOSITOS	SALDO
		TO INCOME THE PARTY OF THE PART				29.639.084
02/04/2018			TRANSFERENCIA	540,000		29.099.084
02/04/2018			TRANSFERENCIA	450.000		28.649.084
10/04/2018	598	7693903	I.M DE ALGARROBO 10%	106.658	The state of the s	28.542.426
11/04/2018			TRANSFERENCIA	959.918		27.582.508
11/04/2018			TRANSFERENCIA	43,500		27.539.008
18/04/2018			TRANSFERENCIA	12.609		27.526.399
30/04/2018	720	7693904	ENRIQUE ARCAYA	72.000		27.454.399
30/04/2018	726	7693905	CAROLINA DE VICENTE	540.000		26.914.399
30/04/2018	726	7693906	I.M DE ALGARROBO 10%	60.000		26.854.399
30/04/2018	727	7693907	ENRIQUE ARCAYA	450.000		26.404.399
30/04/2018	727	7693908	I.M DE ALGARROBO 10%	50.000		26.354.399
09/05/2018	783	7693909	I.M DE ALGARROBO 10%	106.658		26.247.741
10/05/2018			TRANSFERENCIA	959.918		25.287.823
15/05/2018			TRANSFERENCIA	224.981		25.287.823
23/05/2018	903	7693910	GABRIELA ORDENES	300.000		24.762.842
25/05/2018			TRANSFERENCIA	23.260		24.782.842
29/05/2018	955	7693911	I.M DE ALGARROBO 10%	60.000		24.739.582
30/05/2018		W. Borns	TRANSFERENCIA	540.000		24.679.582
31/05/2018	954	7693912	I.M DE ALGARROBO 10%	70.000		24.139.582
31/05/2018			TRANSFERENCIA	630.000		23.439.582
06/06/2018			TRANSFERENCIA	959.918		22.479.664
06/06/2018	1025	7693913	I.M DE ALGARROBO 10%	106.658		
29/06/2018			TRANSFERENCIA	630.000		22.373.006
29/06/2018			TRANSFERENCIA	540.000		21.743.006
				340.000		21.203.006
						21.203.000
			TOTAL	8,436,078	0	

	DEPOSITOS NO INCORPORADOS	<b>第二条数据数</b>
	ABRIL-MAYO-JUNIO 2018	
FECHA	NOMBRE	MONTO
30/11/2015	Deposito en efectivo	189.600
27/01/2016	Pago Cheque con Dep. en cta. Corriente	692.666
	TOTAL	882.266

ABRIL-MAYO-JUNIO 2018				
FECHA	DECRETO	CHEQUE	NOMBRE	MONTO
20/11/2015	2067	8338191	Mauricio Zuñiga	109.440
20/10/2016		7260818	Anthony Valencia	42.000
26/10/2016		7260826	Anthony Valencia	3.000
743 This 2014			TOTAL	154.44

	ABRIL-MAYO-JUNIO 2018	
FECHA	NOMBRE	MONTO
9106	TOTAL	

# Certificado de Saldo en Cuenta Corriente



Identificación de la Cuenta	Razón Social	RUT
256-0-900009-3	I MUNICIPALIDAD DE ALGARROBO	69.061.600-9

Usuario Conectado	Rol	Fecha - Hora
THIARE MELISA VERGARA CUETO	Usuario	11/08/2018 - 12:05:55

BancoEstado certifica que el saldo de la Cuenta Corriente arriba detallada asciende a:

Período de cierre	Junio 2018
Saldo \$	19.058.620





# CONFRONTACION DE SALDOS AL 30 DE JUNIO 2018 CUENTA Nº 25609000093

Saldo de Caja al 30/06/2018		17.082.967
Saldo de Caja al 31/03/2018	26.706.594	-
Ingresos	3.200.000	-
SUB TOTAL	29,906,594	17.082.967
Gastos	12.823.627	-
TOTALES IGUALES	17.082.967	17.082.967

# CONCILIACION BANCARIA AL 30 DE JUNIO DE 2018

Saldo Cartola Bancaria al 30/06/2	2018	19.058.620
Saldo de Caja al 30/06/2018	17.082.967	
Depositos no Incorporados	1.975.653	-
Cheques con diferencias	0	
Cheques No Cobrados	0	-
SALDOS IGUALES	19.058.620	19.058.620



# LIBRETA BANCO CUENTA Nº 25609000093 ABRIL-MAYO-JUNIO 2018

FECHA	Nº DECRETO	Nº CHEQUE	NOMBRE	GIROS DEPOSITO	SALDO
02/04/2018			I		26.706.59
10/04/2018	612	0276664	Transferencia	165.214	26.541.38
10/04/2018	579	8276664	I.M de Algarrobo 10%	30.000	26.511.38
10/04/2018	580	8276665	I.M de Algarrobo 10%	51.340	26.460.04
		8276666	I.M de Algarrobo 10%	45.000	26.415.040
10/04/2018	599	8276667	I.M de Algarrobo 10%	51.340	26.363.700
11/04/2018	581	8276669	I.M de Algarrobo 10%	45.000	26.318.70
11/04/2018			Transferencia	462.062	25.856.638
11/04/2018			Transferencia	462.062	25.394.57
11/04/2018			Transferencia	405.000	24.989.570
11/04/2018			Transferencia	405.000	24.584.576
11/04/2018			Transferencia	270.000	24.314.576
16/04/2018			Transferencia	599.999	23.714.57
18/04/2018			Transferencia	735.646	22.978.93
18/04/2018			Transferencia	250.000	22.728.93
07/05/2018			Convenio Ficha de Proteccion Social de Hogares	3.200.000	
09/05/2018	782	8276670	I.M de Algarrobo 10%	45.000	25.883.931
09/05/2018			Transferencia	924.124	24.959.807
10/05/2018	Account Million		Transferencia	405,000	24.959.807
15/05/2018			Transferencia	2.925.500	21.629.307
15/05/2018			Transferencia	1.049.497	20.579.810
15/05/2018			Transferencia	49.818	20.529.992
25/05/2018	902	8276671	Gabriela Ordenes	80.000	20.449.992
05/06/2018	1014		Kimberli Vasconcelo	127.500	20.322.492
06/06/2018			Transferencia	1.147.500	19.174.992
08/06/2018			Transferencia	233.597	18.941.395
11/06/2018			Transferencia	46.992	18.894.403
11/06/2018			Transferencia	924.124	17.970.279
11/06/2018			Transferencia	462.062	17.508.217
12/06/2018			Transferencia	405.000	17.103.217
15/06/2018		n - 1 - 1 - 1 - 1 - 1 - 1 - 1 - 1 - 1	Transferencia	20.250	17.103.217
				20.230	17.082.967
			TOTAL	12.823.627 3.200.000	

# CHEQUES NO COBRADOS AL MES DE ABRIL-MAYO-JUNIO 2018

FECHA	Nº DECRETO	Nº CHEQUE	NOMBRE	MONTO
	the delication of	TOT	TAL	0


DEPOSITOS NO INCORPORADOS AL MES DE							
ABRIL-MAYO-JUNIO 2018							
FECHA	NOMBRE	MONTO					
30/06/2015	DEPOSITO EN EFECTIVO	648.550					
17/12/2015	DEPOSITO	782.098					
19/01/2016	PAGO CHEQUE CON DEPOSITO EN CUENTA CORRIENTE	20.708					
22/06/2016	PAGO CHEQUE CON DEPOSITO EN CUENTA CORRIENTE	355.642					
22/06/2016	PAGO CHEQUE CON DEPOSITO EN CUENTA CORRIENTE	168.655					
<b>建筑工作</b> 表示。	TOTAL	1.975,653					

	ABRIL-MAYO-JUNIO 2018	
FECHA	NOMBRE	MONTO



I. MUNICIPALIDAD DE ALGARROBO DEPARTAMENTO CONTROL

SECTOR: SALUD







OFICIO:

078/2018/

ANT:

Informe Presupuestario económico - financiero

Dto. De Salud Algarrobo, mes de junio del 2018

MAT.:

Remite información que indica

Algarrobo, 09 de julio del 2018

DE:

DIANA VERA DIAZ

DIRECCION DEPARTAMENTO

DEPARTAMENTO DE SALUD ALGARROBO

A:

PAOLA MARIN MARIPAN JEFE UNIDAD DE CONTROL

I. MUNICIPALIDAD DE ALGARROBO

Junto con saludar muy cordialmente, mediante el presente, remito a usted información Presupuestaria, económica – financiera de Dpto. de Salud del mes de junio del 2018 que se singulariza a continuación:

- Consolidación bancaria cuenta banco estado 25609000085;
- Consolidación bancaria cuenta banco estado 25609000107;
- Balance de comprobación y saldos;
- Informe analítico de variación de ingresos y gastos;
- Informe agregado de variación de la ejecución financiera;
- Balance presupuestario de ingresos;
- Balance presupuestario de gastos;
- Deuda flotante;
- Comprobante de pago de cotizaciones Remuneraciones, periodo 06/2018.

Sin otro particular, le saluda muy atentamente a Ud.

DEPTO. DE SALUD

DIANA VERA DIAZ

DIRECCION DEPARTAMENTO

DEPARTAMENTO DE SALUD ALGARROBO

DVD/dvd.-

Distribución:

Control Archivo. (1) (2)

RECEPCIÓN 1 O

FECHA SALIVA.
OBSERVACIÓN Nº

I. MUNICIPALIDAD DE ALGARROBO

UNIDAD DE CONTROL

# MUNICIPALIDAD DE ALGARROBO - SALUD

CONSOLIDACION CUENTA 25609000085 BANCO ESTADO 30 DE JUNIO 2018

	113	DETALLE		PARCIAL	ALES	CUMULADO
1- SALDO S	SEGÚN CERT	IFICADO DEL BANCO			\$.	233.190.81
MAS						
2- GIROS O	CARGOS DE	EL BANCO NO CONTABILIZADOS			\$	624.46
		Diferencia sueldos	\$	227.724		621.16
06-12-2013	69550	Colegio de técnicos paramédicos dif. Libro mayor	\$	19.500		
27-03-2014	1360575	GABRIELA DEL CARMEN ARANEDA RODRIGUEZ	\$	29.333		
09-04-2014	1360642	LA ARAUCANA C.C.A.F.	\$	22.024		
17-04-2014	1360648	CHEQUE RECIVIDO EN CANJE DE BANCO	\$	121.509		
23-05-2014	1566720	INFOCAP	\$	80.000		
05-05-2014	1566656	MADELEINE ZAPATA DIFERENCIA	\$	9.000		
10-10-2014		ESVAL S.A.	\$	50		
24-11-2014	2787662	CHEQUE RECIVIDO EN CANJE DE BANCO	\$	42.067		
14-10-2016	6710198	STGO. PRINCIPAL	\$	69.950		
30-11-2016	7302266	ILUSTRE MUNICIPALIDAD DE ALGARROBO	\$	7		
		STRADOS POR EL BANCO			\$	71.403.72
AÑO 201	200	Tarjetas de crédito	\$	322.500		
31-01-201	20-1-1-1	Tarjetas de crédito	\$	84.400	186	
31-08-201		Tarjetas de debito	\$	190.400		
31-08-201	8	Efectivo	\$	372.748		
11 01 001		Programas año 2009	\$	69.253.553		
11-01-201	8	DOCUEMNTO DEVUELTO PROTESTADO	\$	1.180.119		
MENOS						
4. DEPOSIT	OS O ABONO	OS DEL BANCO NO CONTABILIZADOS				
8-6-13	56953	DANIELA PARRAGUEZ			\$	15.419.182
27-6-13	380	PROCESOS SANITARIOS S.A.	\$	15.000		
3-10-13	0	1 1 2 2 2 3 3 1 11,7 1 1 1 3 3 3.A.	\$	119.589		
1-11-13	0		\$	-531.564	PI-	
31-3-14	1077		\$	70.635		
12-8-14	1918718	ABONOCHEQUE PROTESTADO MOTIVO PROT CADUCADO	\$	46.939 4.500		
25-11-14	9010470	DEPOSITO CON DOCUMENTO	\$	4.500		
19-1-18	1782	PAGO DE CHEQUE CON DEPOSITO CUENTA	\$	10.782.906		
25-1-18	67860	COBRO QUE EXEDE DEL MONTO DE LA BOLETA	1	10.702.500		
9-1-18	67756	BOLETA DE RECAUDACION SIN INGRESO	\$	20.000		
6-5-18	1782	PAGO DE CHEQUE CON DEPOSITO CUENTA	\$	3.659.590		
28-6-18	1711	TRANSFERENCIA SISTEMA PAGO ALTO VALOR	\$	1.231.586		
- CHUEQUI	ES GIRADOS	Y NO COBRADOS			•	4 000 0
29/01/2016	5581648	LUIS ISMAEL BARRERA TURISMO E.I.R.L.	\$	690.000	\$	4.933.040
2010110010	5581692		\$	243.950		
29/01/2016	6710280	I. MUNICIPALIDAD DE ALGARROBO	\$	56.852		
	7302143	OSCAR MENARES Y CIA LTDA.	\$	323.600		
9-08-2016	7553396	OSCAR MENARES Y CIA LTDA.	\$	323.600		
9-08-2016 21/10/2016	7000000	ILUSTRE MUNICIPALIDAD DE ALGARROBO - DPTO. SALUD	\$	200.116		
9-08-2016 21/10/2016 30/12/2016	7553435		\$	-47.430		
29-08-2016 21/10/2016 30/12/2016 27/01/2017		I. MUNICIPALIDAD DE ALGARROBO - DPTO. SALUD	1 3	17.700		
29-08-2016 21/10/2016 30/12/2016 27/01/2017 14/09/2017 27/06/2018	7553435	ENERGIA CASABLANCA S.A.	\$	74 349		
9-08-2016 21/10/2016 80/12/2016 27/01/2017 14/09/2017 27/06/2018 27/06/2018	7553435 9040591	ENERGIA CASABLANCA S.A.  I. MUNICIPALIDAD DE ALGARROBO - DPTO. SALUD	\$	74.349 37.741		
9-08-2016 21/10/2016 30/12/2016 27/01/2017 14/09/2017 27/06/2018 27/06/2018 28/06/2018	7553435 9040591 917951 917946 917954	ENERGIA CASABLANCA S.A.  I. MUNICIPALIDAD DE ALGARROBO - DPTC. SALUD DENISSE AIDA TAPIA OJEDA	\$	37.741		
29-08-2016 21/10/2016 30/12/2016 27/01/2017 14/09/2017 27/06/2018 27/06/2018 28/06/2018	7553435 9040591 917951 917946	ENERGIA CASABLANCA S.A.  I. MUNICIPALIDAD DE ALGARROBO - DPTO. SALUD DENISSE AIDA TAPIA OJEDA ALEXANDER BELTRAN BAUTISTA	\$ \$	37.741 60.370		
29-08-2016 21/10/2016 30/12/2016 27/01/2017 14/09/2017 27/06/2018 27/06/2018 28/06/2018 28/06/2018 28/06/2018	7553435 9040591 917951 917946 917954	ENERGIA CASABLANCA S.A.  I. MUNICIPALIDAD DE ALGARROBO - DPTC. SALUD DENISSE AIDA TAPIA OJEDA	\$ \$ \$	37.741 60.370 1.890.000		
29-08-2016 21/10/2016 30/12/2016 27/01/2017 14/09/2017 27/06/2018 27/06/2018 28/06/2018 28/06/2018 28/06/2018	7553435 9040591 917951 917946 917954 917955	ENERGIA CASABLANCA S.A.  I. MUNICIPALIDAD DE ALGARROBO - DPTO. SALUD DENISSE AIDA TAPIA OJEDA ALEXANDER BELTRAN BAUTISTA	\$ \$ \$ \$	37.741 60.370 1.890.000 336.292		
29/01/2016 29-08-2016 21/10/2016 30/12/2016 27/01/2017 14/09/2017 27/06/2018 27/06/2018 28/06/2018 28/06/2018 28/06/2018 28/06/2018 28/06/2018	7553435 9040591 917951 917946 917954 917955 917956 917957 917958	ENERGIA CASABLANCA S.A.  I. MUNICIPALIDAD DE ALGARROBO - DPTO. SALUD DENISSE AIDA TAPIA OJEDA ALEXANDER BELTRAN BAUTISTA TELEFONICA MOVILES CHILE S.A.	\$ \$ \$	37.741 60.370 1.890.000		

FECHA 09-07-2018

O1/06/2018	111	1-02-01-	000-000-000 BANCOESTA							
			DANLUES I	ADO FONDO	S DE OPE	DACTON	J			
01/06/2018			SALDO ANTERIOR	DOTONDO	JS DE OF E	MACION		1,149,898,9	798,964,632	350,934,30
01/06/2018								40	790,904,032	330,934,30
02/0//2010	5		Ingresos día 01/06/2018 CON		0			8,065,010	0	358,999,31
02/06/2018	5	195			0			89,400	0	359,088,71
	5		Ingresos día 03/06/2018 REC		0		-3.7	155,800	0	
04/06/2018	5	197	Ingresos día 04/06/2018 REC		0		100000000000000000000000000000000000000	26,400	0	359,270,91
	5	198	8		0			27,398,811	0	386,669,72
	5	199	Ingresos día 07/06/2018 REC	1/1/5	0			26,400	0	386,696,12
	5	200	Ingresos día 08/06/2018 REC		0			20,000	0	386,716,12
	5	202	Ingresos dia 09/06/2018 RFC		0			122,400	0	
	4	509	Ingresos día 10/06/2018 REC		0			20,000	0	
	4		CANCELA PLANILLA SUPL	PLANILLA	3	454	751172	0	308,004	386,550,52
	4	511	CANCELA FACTURA Nº 63	FACTURA	6304798	462	751175	0	59,815	386,490,71
	4	512	CANCELA FACTURA Nº 41	FACTURA	417644	463	751176	0	592,277	385,898,43
-	4	513	CANCELA PAROSICIONES	FACTURA	417362	464	751177	0	62,454	
	4	514	CANCELA IMPOSICIONES		0	The state of the s	751173	0	23,366,480	
	4	515	CANCELA DESCHENTION 10		0		751174	0		359,565,17
	4		CANCELA DESCUENTOS V		0		751194	0	100,000	359,465,17
200	4	517	CANCELA DESCUENTOS V		0		751178	0	409,494	
	4		CANCELA DESCUENTOS V CANCELA DESCUENTOS V		0		751179	0	33,768	
	4	519	CANCELA DESCUENTOS V		0		751180	0	402,893	358,619,01
	4	520	CANCELA DESCUENTOS V		0		751181	0	7,500	358,611,51
The second secon	4		CANCELA DESCUENTOS V		0		751182	0	19,500	358,592,01
	4	522	CANCELA DESCUENTOS V		0		751183	0	227,800	358,364,21
	4	523	CANCELA DESCUENTOS V		0		751184	0	185,000	358,179,21
	4	524	CANCELA DESCUENTOS V		0		751185	0	3,991,514	354,187,70
	4	525	CANCELA DESCUENTOS V		0		751186	0	3,000	354,184,70
	4	526	CANCELA DESCUENTOS J		0		751195	0		354,150,70
	4	-	CANCELA D.A. N° 2964 DE	DECRETO	0		751187	0		354,099,88
	4		CANCELA D.A. N° 2891 DE	DECRETO	2964	459	751188	0	18,080	354,081,80
	4	529	CANCELA D.A. N° 2760 DE	DECRETO	2891	458	751189	0	9,040	354,072,76
	4	530	CANCELA D.A. N° 2760 DE	DECRETO	2760	457	751190	0		354,054,68
The second secon	4	531	CANCELA D.A. N° 2759 DE	DECRETO	2760	456	751191	0		354,036,60
	4	532	CANCELA ORDEN DE CO	DECRETO	2759	455	751192	0		353,928,12
	4	533	CANCELA ORDEN DE CO	ORDEN DE	2688139	476	751193	0	1,110,270	352,817,85
	4	536	CANCELA ORDEN DE CO	ORDEN DE	2688145	475	751196	0	321,300	352,496,55
10 10 0 0	4	537	CANCELA ORDEN DE CO	ORDEN DE	2688146	450	751197	0		352,170,25
	4	538	CANCELA ORDEN DE CO	ORDEN DE	268892	451	751198	0	600,000	351,570,25
	4	539	CANCELA ORDEN DE CO	ORDEN DE ORDEN DE	2688154	452	751199	0	65,014	351,505,24
-	4	540	CANCELA ORDEN DE CO	ORDEN DE	2688138	453	751200	0	69,020	351,436,22
/06/2018 4	4	541	CANCELA ORDEN DE CO	ORDEN DE	268898	465	917901	0	307,020	351,129,20
/06/2018 4	4	542	CANCELA ORDEN DE CO	ORDEN DE	2688179	461	917902	0	114,835	351,014,36
1/06/2018 4	4	543	CANCELA ORDEN DE CO	ORDEN DE	2688152	460	917903	0	165,060	350,849,30
	4	544	CANCELA ORDEN DE CO	ORDEN DE	2688161	466	917904	0	54,075	350,795,23
12 1 12 1 1 1 1 1 1	4	545	CANCELA ORDEN DE CO	ORDEN DE	2688157	467	917905	0		350,777,32
/06/2018 4	4	546	CANCELA ORDEN DE CO	ORDEN DE	2688156	468	917906	0	8,282	350,769,03
/06/2018 4	_	547	CANCELA ORDEN DE CO	ORDEN DE	2688144	469	917907	0	276,499	350,492,53
/06/2018 4	4	548	CANCELA ORDEN DE CO	ORDEN DE	2688162	470	917908	0	282,030	350,210,50
/06/2018 4	4	549	CANCELA ORDEN DE CO	ORDEN DE	2688160	472	917909	0	465,176	349,745,33
/06/2018 4		550	CANCELA ORDEN DE CO	ORDEN DE	2688159	473	917910	0	416,500	349,328,83
/06/2018   5	_	203	Ingresos día 11/06/2018 REC	ORDEN DE	2688177	471	917911	0		349,076,95
/06/2018 4		534	CANCELA ORDEN DE CO	ORDEN DE	2699421	100	015011	45,400	0	349,122,35
/06/2018   5	_	204	Ingresos día 12/06/2018 REC	ORDEN DE	2688421	132	917912	0	173,168	348,949,190
	5	205	Ingresos día 13/06/2018 CON		0			50,000		348,999,190
100/2010 13			Ingresos día 13/06/2018 REC		0		C	100,000	0	349,099,190

Fecha 14/06/2018	T	Comp		Tipo Doc.	Numero	Rel.	Cheque	Debe	77-1	
	_	572	The second of th		0	101.	917913		Habe	
15/06/2018	5	226		•	0		91/913	0	128,050	
	5	207			0			20,000	(	349,044,74
17/06/2018	5	208			0			115,000	(	349,159,74
18/06/2018	5	209	Ingresos día 18/06/2018 REC		0		i	90,000	0	- 12 gar 12 g / 7
19/06/2018	5	210	Ingresos día 19/06/2018 REC	August 1997	0			20,000	0	
20/06/2018	4	551	CANCELA BOLETA DE HO	BOLETA D	76	401		6,400	0	
20/06/2018	4	552	CANCELA BOLETA DE HO	BOLETA D		481	917923	0	80,000	349,196,14
20/06/2018	4	555	CANCELA BOLETA DE FO	BOLETA D	30	482	917924	0	1,530,000	347,666,14
20/06/2018	4	557	CANCELA ORDEN DE CO	ORDEN DE		485	917925	0	35,554	347,630,58
20/06/2018	4	558	aCANCELA ORDEN DE CO	ORDEN DE	268837	479	917927	0	844,662	346,785,92
20/06/2018	4	560	CANCELA FACTURA Nº 71	FACTURA		480	917922	0	101,150	346,684,77
20/06/2018	4	565	CANCELA BOLETA DE HO	BOLETA D	71	487	917928	0	383,600	346,301,17
20/06/2018	4	567	CANCELA BOLETA DE HO	BOLETA D	29	492	917914	0	40,000	
20/06/2018	4	568	CANCELA BOLETA DE HO		17	494	917929	0	196,086	346,065,08
20/06/2018	4	569	CANCELA BOLETA DE HO	BOLETA D	31	495	917915	0	531,716	
20/06/2018	4	574	CANCELA BOLETA DE HO	BOLETA D	6	496	917917	0	51,371	345,482,00
20/06/2018	4	576	CANCELA BOLETA DE HO	BOLETA D	258	500	917918	0	675,000	344,807,00
20/06/2018	4	578	CANCELA BOLETA DE HO	BOLETA D	346	502	917919	0	220,000	344,587,00
20/06/2018	4	579	CANCELA BOLETA DE HO	BOLETA D	345	504	917920	0	270,000	344,317,00
20/06/2018	4	580	CANCELA ORDEN DE CO	BOLETA D	241	505	917921	0	810,000	343,507,00
0/06/2018	4	582	CANCELA ORDEN DE CO	ORDEN DE	2688155	506	917930	0	233,196	343,273,80
20/06/2018	4	583	CANCELA ORDEN DE CO	ORDEN DE	2688172	508	917931	0	42,840	343,230,96
20/06/2018	4	585	CANCELA BOLETA DE HO	ORDEN DE	2688174	509	917932	0	83,300	343,147,66
20/06/2018	4	586	CANCELA BOLETA DE HO	BOLETA D	79	511	917926	0	540,000	342,607,66
20/06/2018	4	587	CANCELA FACTURA Nº 20	FACTURA	204161362	512	917933	0	12,391	342,595,274
		367	CANCELA FACTURA Nº 20	FACTURA	204161363	513	917934	0	61,322	342,533,952
0/06/2018	4	588	CANCELA FACTURA Nº 20	FACTURA	204161362	514	917935	0	25,042	342,508,910
0/06/2018	4	589	CANCELA FACTURA Nº 20	FACTURA	204161362	515	917936	0	58,045	342,450,865
20/06/2018	4	590	CANCELA FACTURA Nº 20	FACTURA	204161362	516	917937	0	11,606	342,439,259
0/06/2018	4	591	CANCELA FACTURA N° 20	FACTURA	204161362	517	917938	0	62,318	342,376,941
0/06/2018	4	592	CANCELA FACTURA N° 20	FACTURA	204161363	518	917939	0	61,284	342,315,657
0/06/2018	4	593	CANCELA FACTURA Nº 20	FACTURA	204161362	519	917940	0	30,204	342,285,453
0/06/2018	4	594	CANCELA BOLETA DE HO	-	8				00,201	342,203,433
0/06/2018	4	595	CANCELA ORDEN DE CO	BOLETA D	6	520	917941	0	493,267	341,792,186
0/06/2018	4		CANCELA ORDEN DE CO	ORDEN DE	2688171	522	917942	0	27,846	341,764,340
0/06/2018	4	597		ORDEN DE	2688165	524	917943	0		341,380,651
0/06/2018	4	598	CANCELA BOLETA DE HO	BOLETA D	190	525	917944	0		341,053,379
0/06/2018	5	211	CANCELA BOLETA DE HO	BOLETA D	5	526	917945	0		340,995,054
/06/2018	5	211	Ingresos día 20/06/2018 REC		0.			55,000	0	340,993,034
2/06/2018	5	212	Ingresos día 21/06/2018 REC		0			45,600	0	341,050,054
2/06/2018		213	Ingresos día 22/06/2018 CON		0			2,098,637	0	341,095,654
706/2018	.5	214	Ingresos día 22/06/2018 REC		0			56,000		343,194,291
/06/2018	5	215	Ingresos día 23/06/2018 REC		0			71,400		343,250,291
	5	216	Ingresos dia 24/06/2018 REC		0					343,321,691
/06/2018	5	217	Ingresos día 25/06/2018 REC		0			20,000		343,439,091
/06/2018	5	218	Ingresos día 26/06/2018 CON		0					343,459,091
/06/2018	5	219	Ingresos día 26/06/2018 REC		0			8,905,985		352,365,076
10 5 10 6 5 6	4	606	CANCELA FACTURA Nº 16	FACTURA	167078	538	017061	65,000	0	352,430,076
10 7 75 7	4	607	CANCELA FACTURA Nº 28	FACTURA	28546393	539	917951	0	74,349	352,355,727
	4	608	CANCELA FACTURA Nº 28	FACTURA	73598886	-	917952	0	207,870	352,147,857
	4	610	CANCELA REMUNERACIO	PLANILLA		540	917953	0		352,100,767
//06/2018	4	610		PLANILLA	6	542	917946		06,958,153	245,142,614
				A ALLILIA	6	5/17	917946	0		245,104,873

Fecha	T	Comp.	Glosa	Tipo Doc.	Numero	Rel.	Cheque	Debe	Haber	Saldo
27/06/2018	4	610	CANCELA REMUNERACIO	PLANILLA	6	542	917946	0	84,637	245,020,236.
27/06/2018	4	610	CANCELA REMUNERACIO	PLANILLA	6	542	917946	0	1,434,125	243,586,111
27/06/2018	4	610	CANCELA REMUNERACIO	PLANILLA	6	542	917946	0	944,693	242,641,418
27/06/2018	5	220	Ingresos día 27/06/2018 REC		0			32,000	0	242,673,418
28/06/2018	4	600	CANCELA FONDO FIJO CO		0		917954	0	60,370	242,613,048
28/06/2018	4	601	CANCELA BOLETA DE HO	BOLETA D	36	533	917955	0	1,890,000	240,723,048
28/06/2018	4	605	CANCELA FACTURA N° 25	FACTURA	25908808	537	917956	0	336,292	240,386,756
28/06/2018	4	609	CANCELA FACTURA Nº 72	BOLETA D	72	541	917957	0	383,600	240,003,156
28/06/2018	5	221	Ingresos día 28/06/2018 CON		0		71,701	2,005,606	0	242,008,762
28/06/2018	5	222	Ingresos día 28/06/2018 REC	•	0			71,000	0	242,079,762
29/06/2018	4	602	CANCELA BOLETA DE HO	BOLETA D	226	534	917958	71,000	360,000	241,719,762
29/06/2018	.5	223	Ingresos dia 29/06/2018 CON		0			42,805,919	300,000	284,525,681
29/06/2018	5	224	Ingresos día 29/06/2018 REC	1747	0			77,400	0	284,603,081
30/06/2018	5	225	Ingresos día 30/06/2018 REC		0			260,400	0	
Totales								93,111,968	159,182,795	284,863,481 284,863,481

# Cartola Histórica de Cuenta Corriente

Datos del cliente:

Razón Social: ILUSTRE MUNICIPALIDAD DE ALGARROBO

Rut: 69061600-9 Cuenta: 25 25609000085 Nombre Cuen SERVICIO DE SLUD

Datos de la cartola:

Nº Cartola:

6 Fecha Inicio:

43252

Nº Movimient

133 Fecha Final:

43284

Fecha Emisiór

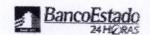
43280

Movimientos:

Fecha	Sucursal	N° Operación	Descripción	Cheques/ Cargos \$	Depósitos/ Abonos \$	Saldo \$
01-06-2018	ALGARROBO	5004370	DEPOSITO CON DOCUMENTOS		4.735.477	312.989.111
01-06-2018	ALGARROBO	5004450	DEPOSITO CON DOCUMENTOS		1.593.673	314.582.784
01-06-2018	ALGARROBO	5004420	DEPOSITO CON DOCUMENTOS		696.785	315.279.569
01-06-2018	ALGARROBO	5004400	DEPOSITO CON DOCUMENTOS		116.202	315.395.771
01-06-2018	SAN ANTONIO	0751170	CHEQUE RECIBIDO EN DEPOSITO	74.240		315.321.531
04-06-2018	SAN ANTONIO	0751161	CHEQUE RECIBIDO EN CANJE DE BANCO	10.000.000		305.321.531
04-06-2018	SAN ANTONIO	0751158	CHEQUE RECIBIDO EN CANJE DE BANCO	852.299	HILTON AND	304.469.232
04-06-2018	SAN ANTONIO	0751169	CHEQUE RECIBIDO EN CANJE DE BANCO	98.211		304.371.021
05-06-2018	VALPARAISO PRAT	6010790 .	DEPOSITO CON DOCUMENTOS		27.398.811	331.769.832
05-06-2018	STGO.PRINCIPAL	1800958	TRANSBANK SA		126.000	331.895.832
06-06-2018	SAN ANTONIO	0751167	CHEQUE RECIBIDO EN CANJE DE BANCO	927.809	-	330.968.023
06-06-2018	STGO.PRINCIPAL	1350266	PAGOS VARIOS DESDE TRANSBANK	-	46.400	331.014.423
06-06-2018	STGO.PRINCIPAL	1800958	TRANSBANK SA	_	26.400	331.040.823
08-06-2018	ALGARROBO	0000000	DEPOSITO EN EFECTIVO		46.400	331.087.223
08-06-2018	ALGARROBO	0000000	DEPOSITO EN EFECTIVO		26.400	331.113.623
08-06-2018	STGO.PRINCIPAL	1800958	TRANSBANK SA		20.000	331.133.623
11-06-2018	VALPARAISO PRAT	0751171	CHEQUE RECIBIDO EN CANJE DE BANCO	76.694	20.000	331.056.929
11-06-2018	STGO.PRINCIPAL	1800958	TRANSBANK SA	70.034	6.400	331.063.329
11-06-2018	SAN ANTONIO	0751173	CHEQUE RECIBIDO EN DEPOSITO	23.366.480	0.400	307.696.849
11-06-2018	ALGARROBO	0751173	CHEQUEPAGADO POR CAJA	308.004		307.388.845
12-06-2018	STGO.PRINCIPAL	1800958	TRANSBANK SA	308.004	59.000	307.447.845
12-06-2018	SAN ANTONIO	0751174	CHEQUE RECIBIDO EN DEPOSITO	2.904.325	39.000	
13-06-2018	ALGARROBO	0000000	And the second s	2.904.325	117.500	304.543.520
13-06-2018			DEPOSITO EN EFECTIVO		117.500	304.661.020
13-06-2018	ALGARROBO STGO.PRINCIPAL	0001782	PAGO DECHEQUE CON DEPOSITO CUENTA		100.000	304.761.020
47		1350266	PAGOS VARIOS DESDE TRANSBANK		35.000	304.796.020
13-06-2018	STGO.PRINCIPAL	1800958	TRANSBANK SA	2 202 544	6.400	304.802.420
13-06-2018	ALGARROBO	0751185	CHEQUEPAGADO POR CAJA	3.991.514		300.810.906
13-06-2018	ALGARROBO	0751193	CHEQUEPAGADO POR CAJA	1.110.270	•	299.700.636
13-06-2018	ALGARROBO	0917909	CHEQUEPAGADO POR CAJA	465.176		299.235.460
13-06-2018	ALGARROBO	0751197	CHEQUEPAGADO POR CAJA	326.298		298.909.162
13-06-2018	ALGARROBO	0917908	CHEQUEPAGADO POR CAJA	282.030		298.627.132
13-06-2018	ALGARROBO	0917911	CHEQUEPAGADO POR CAJA	251.875		298.375.257
13-06-2018	ALGARROBO	0751184	CHEQUEPAGADO POR CAJA	185.000		298.190.257
13-06-2018	ALGARROBO	0917902	CHEQUEPAGADO POR CAJA	114.835		298.075.422
13-06-2018 13-06-2018	ALGARROBO	0751192	CHEQUEPAGADO POR CAJA	108.480		297.966.942
	ALGARROBO	0751194	CHEQUEPAGADO POR CAJA	100.000	Marie Const	297.866.942
13-06-2018	ALGARROBO	0751195	CHEQUEPAGADO POR CAJA	34.000		297.832.942
13-06-2018	ALGARROBO	0751182	CHEQUEPAGADO POR CAJA	19.500		297.813.442
13-06-2018	ALGARROBO	0751191	CHEQUEPAGADO POR CAJA	18.080		297.795.362
13-06-2018	ALGARROBO	0751190	CHEQUEPAGADO POR CAJA	18.080		297.777.282
13-06-2018	ALGARROBO	0751188	CHEQUEPAGADO POR CAJA	18.080		297.759.202
13-06-2018	ALGARROBO	0751189	CHEQUEPAGADO POR CAJA	9.040		297.750.162
14-06-2018	SAN ANTONIO	0751198	CHEQUE RECIBIDO EN CANJE DE BANCO	600.000		297.150.162
14-06-2018	SAN ANTONIO	0751180	CHEQUE RECIBIDO EN CANJE DE BANCO	402.893		296.747.269
14-06-2018	SAN ANTONIO	0751196	CHEQUE RECIBIDO EN CANJE DE BANCO	321.300	-	296.425.969
14-06-2018	SAN ANTONIO	0917901	CHEQUE RECIBIDO EN CANJE DE BANCO	307.020		296.118.949
14-06-2018	SAN ANTONIO	0917907	CHEQUE RECIBIDO EN CANJE DE BANCO	276.499	-	295.842.450
14-06-2018	SAN ANTONIO	0751183	CHEQUE RECIBIDO EN CANJE DE BANCO	227.800	-	295.614.650
14-06-2018	SAN ANTONIO	0917903	CHEQUE RECIBIDO FN CANJE DE BANCO	165.060	-	295.449.590
14-06-2018	SAN ANTONIO	0751200	CHEQUE RECIBIDO EN CANJE DE BANCO	69.020	-	295.380.570
14-06-2018	SAN ANTONIO	0917904	CHEQUE RECIBIDO EN CANJE DE BANCO	54.075	-	295.326.495
14-06-2018	SAN ANTONIO	0751187	CHEQUE RECIBIDO EN CANJE DE BANCO	50.819		295.275.676
14-06-2018	SAN ANTONIO	0751179	CHEQUE RECIBIDO EN CANJE DE BANCO	33.768	-	295.241.908
14-06-2018	SAN ANTONIO	0917905	CHEQUE RECIBIDO EN CANJE DE BANCO	17.914	-	295.223.994
14-06-2018	SAN ANTONIO	0917906	CHEQUE RECIBIDO EN CANJE DE BANCO	8.282	-	295.215.712
14-06-2018	SAN ANTONIO	0751181	CHEQUE RECIBIDO EN CANJE DE BANCO	7.500	-	295.208.212
14-06-2018	SAN ANTONIO	0751186	CHEQUE RECIBIDO EN CANJE DE BANCO	3.000	-	295.205.212
14-06-2018	STGO.PRINCIPAL	1800958	TRANSBANK SA	-	30.000	295.235.212

14-06-2018	ALGARROBO	0917913	CHEQUEPAGADO POR CAJA	128.050	100	205 107 162
14-06-2018	ALGARROBO	0918001	VENTA DE TALONARIO	126.030	-	295.107.162 295.107.162
15-06-2018	VALPARAISO PRAT	0751176	CHEQUE RECIBIDO EN CANJE DE BANCO	592.277		294.514.885
15-06-2018	VALPARAISO PRAT	0751177	CHEQUE RECIBIDO EN CANJE DE BANCO	62.454		294.452.431
15-06-2018	VALPARAISO PRAT	0751175	CHEQUE RECIBIDO EN CANJE DE BANCO	59.815		294.392.616
15-06-2018	STGO.PRINCIPAL	1350266	PAGOS VARIOS DESDE TRANSBANK	33.013	48.600	294.441.216
15-06-2018	STGO.PRINCIPAL	1800958	TRANSBANK SA		25.000	294.466.216
19-06-2018	VALPARAISO PRAT	0751178	CHEQUE RECIBIDO EN CANJE DE BANCO	409.494	25.000	294.056.722
19-06-2018	STGO.PRINCIPAL	1800958	TRANSBANK SA	-	26.400	294.083.122
20-06-2018	STGO.PRINCIPAL	1350266	PAGOS VARIOS DESDE TRANSBANK		65.000	294.148.122
20-06-2018	ALGARROBO	0917918	CHEQUEPAGADO POR CAJA	675.000		293.473.122
20-06-2018	ALGARROBO	0917915	CHEQUEPAGADO POR CAJA	531.716		292.941.406
20-06-2018	ALGARROBO	0917920	CHEQUEPAGADO POR CAJA	270.000		292.671.406
20-06-2018	ALGARROBO	0917919	CHEQUEPAGADO POR CAJA	220.000		292.451.406
20-06-2018	ALGARROBO	0917929	CHEQUEPAGADO POR CAJA	196.086		292.255.320
20-06-2018	ALGARROBO	0917922	CHEQUEPAGADO POR CAJA	101.150		292.154.170
20-06-2018	ALGARROBO	0917925	CHEQUEPAGADO POR CAJA	35.554		292.118.616
21-06-2018	SAN ANTONIO	0917921	CHEQUE RECIBIDO EN CANJE DE BANCO	810.000		291.308.616
21-06-2018	SAN ANTONIO	0917926	CHEQUE RECIBIDO EN CANJE DE BANCO	540.000		290.768.616
21-06-2018	SAN ANTONIO	0917923	CHEQUE RECIBIDO EN CANJE DE BANCO	80.000		290.688.616
21-06-2018	SAN ANTONIO	0917914	CHEQUE RECIBIDO EN CANJE DE BANCO	40.000		290.648.616
21-06-2018	ALGARROBO	0000000	DEPOSITO EN EFECTIVO		90.000	290.738.616
21-06-2018	ALGARROBO	0000000	DEPOSITO EN EFECTIVO	-	50.000	290.788.616
21-06-2018	STGO.PRINCIPAL	1800958	TRANSBANK SA	-	25.000	290.813.616
21-06-2018	ALGARROBO	0917927	CHEQUEPAGADO PC ? CAJA	844.662		289.968.954
21-06-2018	ALGARROBO	0917941	CHEQUEPAGADO POR CAJA	493.267		289.475.687
21-06-2018	ALGARROBO	0917943	CHEQUEPAGADO POR CAJA	383.689	-	289.091.998
21-06-2018	ALGARROBO	0917932	CHEQUEPAGADO POR CAJA	83.300	-	289.008.698
21-06-2018	ALGARROBO	0917945	CHEQUEPAGADO POR CAJA	58.325	-	288.950.373
21-06-2018	ALGARROBO	0917931	CHEQUEPAGADO POR CAJA	42.840	-	288.907.533
22-06-2018	SAN ANTONIO	0917928	CHEQUE RECIBIDO EN CANJE DE BANCO	383.600	-	288.523.933
22-06-2018	SAN ANTONIO	0917930	CHEQUE RECIBIDO EN CANJE DE BANCO	233.196	-	288.290.737
22-06-2018	SAN ANTONIO	0751199	CHEQUE RECIBIDO EN CANJE DE BANCO	65.014		288.225.723
22-06-2018	STGO.PRINCIPAL	7088642	TRANSFERENCIA DE CUENTA 25609000051		1.755.011	289.980.734
22-06-2018	STGO.PRINCIPAL	7090163	TRANSFERENCIA DE CUENTA 25609000051	-	343.626	290.324.360
22-06-2018	EL QUISCO	0917917	CHEQUEPAGADO POR CAJA	51.371		290.272.989
25-06-2018	VALPARAISO PRAT	0917924	CHEQUE RECIBIDO EN CANJE DE BANCO	1.530.000		288.742.989
25-06-2018	SAN ANTONIO	0917910	CHEQUE RECIBIDO EN CANJE DE BANCO	416.500		288.326.489
25-06-2018 25-06-2018	SAN ANTONIO SAN ANTONIO	0917944	CHEQUE RECIBIDO FILCANJE DE BANCO	327.272		287.999.217
25-06-2018	SAN ANTONIO	0917912	CHEQUE RECIBIDO EN CANJE DE BANCO	173.168		287.826.049
*	SAN ANTONIO	0917938 0917934	CHEQUE RECIBIDO EN CANJE DE BANCO	62.318		287.763.731
25-06-2018	SAN ANTONIO	0917934	CHÊQUE RECIBIDO EN CANJE DE BANCO	61.322		287.702.409
25-06-2018	SAN ANTONIO	0917939	CHEQUE RECIBIDO EN CANTE DE BANCO	61.284		287.641.125
25-06-2018	SAN ANTONIO	0917930	CHEQUE RECIBIDO EN CANJE DE BANCO  CHEQUE RECIBIDO EN CANJE DE BANCO	30.013		287.583.080
25-06-2018	SAN ANTONIO	0917940	CHEQUE RECIBIDO EN CANJE DE BANCO	30.204		287.552.876
25-06-2018	SAN ANTONIO	0917935	CHEQUE RECIBIDO EN CANJE DE BANCO	27.846		287.525.030
25-06-2018	SAN ANTONIO	0917933	CHEQUE RECIBIDO EN CANJE DE BANCO	25.042		287.499.988
25-06-2018	SAN ANTONIO	0917937	CHEQUE RECIBIDO EN CANJE DE BANCO	12.391 11.606		287.487.597
26-06-2018	VALPARAISO PRAT	6016240	DEPOSITO CON DOCUMENTOS	-	8.905.985	287.475.991 296.381.976
26-06-2018	STGO.PRINCIPAL	1800958	ABONO TRANSBANK TARJETA DEBITO		113.800	296.495.776
27-06-2018	STGO.PRINCIPAL	1350266	ABONO TRANSBANK TARJETA CREDITO		45.000	296.540.776
27-06-2018	STGO.PRINCIPAL	1800958	ABONO TRANSBANK TARIETA DEBITO		20.000	296.560.776
27-06-2018	STGO.PRINCIPAL	0001720	PROVISION EN LINEA CONVENIO REMUNEF	106.958.153		189.602.623
28-06-2018	STGO.PRINCIPAL	0001711	TRANSFERENCIA SISTEMA PAGO ALTO VALO	-	1.231.586	190.834.209
28-06-2018	ALGARROBO	0001782	PAGO DECHEQUE CON DEPOSITO CUENTA		1.088.549	191.922.758
28-06-2018	ALGARROBO	0001782	PAGO DECHEQUE CON DEPOSITO CUENTA	20	917.057	192.839.815
28-06-2018	ALGARROBO	0000000	DEPOSITO EN EFECTIVO		45.500	192.885.315
28-06-2018	ALGARROBO	0000000	DEPOSITO EN EFECTIVO	-	30.000	192.915.315
28-06-2018	ALGARROBO	0000000	DEPOSITO EN EFECTIVO		20.000	192.935.315
28-06-2018	STGO.PRINCIPAL	1800958	ABONO TRANSBANK TARJETA DEBITO	-	20.000	192.955.315
28-06-2018	ALGARROBO	0917950	CHEQUEPAGADO POR CAJA	944.693	-	192.010.622
28-06-2018	ALGARROBO	0917948	CHEQUEPAGADO POR CAJA	84.637		191.925.985
29-06-2018	SAN ANTONIO	0917949	CHEQUE RECIBIDO EN CANJE DE BANCO	1.434.125		190.491.860
29-06-2018	VALPARAISO PRAT	0001782	PAGO DE CHEQUE CON DEPOSITO CUENTA		38.907.819	229.399.679
29-06-2018	ALGARROBO	1001090	DEPOSITO CON DOCUMENTOS	-	1.993.082	231.392.761
29-06-2018	ALGARROBO	1001110	DEPOSITO CON DOCUMENTOS	TOR / Ra	1.884.739	233.277.500
	STGO.PRINCIPAL	1800958	ABONO TRANSBANK TARJETA DEBITO	-	52.000	233.329.500
29-06-2018	ALGARROBO	0000000	DEPOSITO EN EFECTIVO		51.000	233.380.500
29-06-2018	STGO.PRINCIPAL	1350256	ABONO TRANSBANK TARJETA CREDITO	-	45.000	233.425.500
29-06-2018 29-06-2018	ALGARROBO	1001070	DEPOSITO CON DOCUMENTOS		20.279	233.445.779
29-06-2018	ALGARROBO ALGARROBO	0917952	CHEQUEPAGADO POR CAJA	207.870		233.237.909
23-00-2018	ALGARROBO	0917953	CHEQUEPAGADO POR CAJA	47.090	-	233.190.819

# Certificado de Saldo en Cuenta Corriente



Identificación de la Cuenta	Razón Social	RUT
256-0-900008-5	I MUNICIPALIDAD DE ALGARROBO	69.061.600-9

Usuario Conectado	Rol	Fecha - Hora
NATALY ALEJANDRA AZOCAR CORVALAN	Usuario	09/07/2018 - 13:42:37

■ BancoEstado certifica que el saldo de la Cuenta Corriente arriba detallada asciende a:

Período de cierre	Junio 2018
Saldo \$	233.190.819



MUNICIPA		

CONSOLIDACION CUENTA 25609000107 BANCO ESTADO AL 30 DE JUNIO DEL 2018

	DETALLE		TOTALES			
-			PARCIAL	ACUMULADO		
1- SALDO SEC	GÚN CERTIFICADO DEL BANCO			55.476.305		
MAS						
2- GIROS O CA	ARGOS DEL BANCO NO CONTABILIZADOS					
3- DEPOSITOS	S O CARGOS NO REGISTRADOS POR EL BANCO					
MENOS						
4- DEPOSITOS	S O ABONOS DEL BANCO NO CONTABILIZADOS					
5- CHUEQUES	GIRADOS Y NO COBRADOS			445.933		
28/02/2017	2128493 YORDY ELIZABETH CARDEMIL CHAVEZ	\$	17.778	445.933		
22/12/2017	9299104 COMERCIAL KENDALL DE CHILE LTDA	5	85.680			
	9299187 COMERCIAL RILEY SAVE LTDA.	\$	342.475			
- SALDO SEG	GÚN REGISTRO CONTABLE			\$ 55.030.372		

FECHA 09-07-2018

Fecha	T	Comp.	Glosa	Tipo Doc.	Numero	Rel.	Cheque	Debe	Haber	Saldo
CUENTA	11	1-02-02-	000-000-000 BANCOESTA	DO FONDO	S DE CON	ENIOS				
			SALDO ANTERIOR					167,289,736	102,405,303	64,884,43
11/06/2018	4	535	CANCELA ORDEN DE CO	ORDEN DE	2688114	361	551518	0	466,778	64,417,65
				245,319		474				,,
20/06/2018	4	553	CANCELA BOLETA DE HO	BOLETA D	33	483	551530	0	60,486	64,357,169
20/06/2018	4	554	CANCELA BOLETA DE HO	BOLETA D	145	484	551531	0	344,667	64,012,50
20/06/2018	4	556	CANCELA ORDEN DE CO	ORDEN DE	2688166	478	551533	0	291,740	63,720,762
20/06/2018	4	559	CANCELA BOLETA DE HO	BOLETA D	105	486	551520	0	360,000	63,360,762
20/06/2018	4	561	CANCELA BOLETA DE HO	BOLETA D	113	488	551521	0	360,000	63,000,762
20/06/2018	4	562	CANCELA BOLETA DE HO	BOLETA D	242	489	551522	0	1,710,000	61,290,762
20/06/2018	4	563	CANCELA BOLETA DE HO	BOLETA D	. 77	490	551523	0	735,000	60,555,762
20/06/2018	4	564	CANCELA BOLETA DE HO	BOLETA D	30	491	551524	0	930,000	59,625,762
20/06/2018	4	570	CANCELA BOLETA DE HO	BOLETA D	9	497	551525	0	356,641	59,269,12
20/06/2018	4	571	CANCELA BOLETA DE HO	BOLETA D	2	498	551526	0	949,730	58,319,39
20/06/2018	4	573	CANCELA BOLETA DE HO	BOLETA D	257	499	551527	0	405,000	57,914,39
20/06/2018	4	575	CANCELA BOLETA DE HO	BOLETA D	29	501	551528	0	366,319	57,548,072
20/06/2018	4	577	CANCELA BOLETA DE HO	BOLETA D	344	503	551529	0	1,225,000	56,323,072
20/06/2018	4	581	CANCELA ORDEN DE CO	ORDEN DE	2688180	507	551534	0	392,700	55,930,372
20/06/2018	4	584	CANCELA BOLETA DE HO	BOLETA D	80	510	551532	0	900,000	55,030,372
Totales								0	9,854,061	55,030,372

### Cartola Histórica de Cuenta Corriente

### Datos del cliente:

Razón Social: ILUSTRE MUNICIPALIDAD DE ALGARROBO

Rut: Cuenta:

Nombre Cuen SERVICIO DE SALUD CONVENIOS

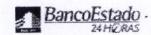
Fecha	Sucursal	N° Operación	Descripción	С	heques/	Depósitos/	Saldo
				C	argos \$	Abonos S	\$
14-06-2018	SAN ANTONIO	0551518	CHEQUE RECIBIDO EN CANJE DE BANCO	5			\$ 64.863.588
20-jun	ALGARROBO	551529	CHEQUEPAGADO POR CAJA	5	1.225.000		\$ 63.638.588
20-jun	ALGARROBO	551527	CHEQUEPAGADO POR CAJA	d	405.000		\$ 63.233.588
20-jun	ALGARROBO		CHEQUEPAGADO POR CAJA	4	360.000		\$ 62.873.588
20-jun	ALGARROBO		CHEQUEPAGADO POR CAJA	d	360.000		\$ 62.513.588
20-jun	ALGARROBO		CHEQUEPAGADO POR CAJA	Š	356.641		
20-jun	ALGARROBO		CHEQUEPAGADO POR CAJA	d	344.667		\$ 62.156.947
20-jun	ALGARROBO		CHEQUEPAGADO POR CAJA	ć	60.486		\$ 61.812.280
21-jun	SAN ANTONIO		CHEQUE RECIBIDO EN CANJE DE BANCO	Ś			\$ 61.751.794
21-jun	SAN ANTONIO		CHEQUE RECIBIDO EN CANJE DE BANCO				\$ 60.041.794
	SAN ANTONIO		CHEQUE RECIBIDO EN CANJE DE BANCO	\$			\$ 59.111.794
	SAN ANTONIO			\$			\$ 58.211.794
	SAN ANTONIO		CHEQUE RECIBIDO EN CANJE DE BANCO	\$			\$ 57.476.794
			CHEQUE RECIBIDO EN CANJE DE BANCO	\$	366.319		\$ 57.110.475
	SAN ANTONIC		CHEQUE RECIBIDO EN CANJE DE BANCO	, \$	949.730		\$ 56.160.745
	SAN ANTONIC		CHEQUE RECIBIDO EN CANJE DE BANCO	\$	392.700		\$ 55.768.045
22-jun	SAN ANTONIC	551533	CHEQUE RECIBIDO EN CANJE DE BANCO	\$	291.740		\$ 55.476.305

# Resumen:

Saldo Anterior \$	65.330.366
Total Cheques \$	9.854.061
Total Abonos \$	
Saldo Final \$	55.476.305

^(*) Si los montos y/o fechas no aparecen en el formato correcto, por favor verifique la configuración regional de su equipo.

# Certificado de Saldo en Cuenta Corriente



Identificación de la Cuenta	Razón Social	RUT
256-0-900010-7	I MUNICIPALIDAD DE ALGARROBO	69.061.600-9

Usuario Conectado	Rol	Fecha - Hora
NATALY ALEJANDRA AZOCAR CORVALAN	Usuario '	09/07/2018 - 13:43:06

Período de cierre	Junio 2018
Saldo \$	55.476.305



# SISTEMA DE CONTABILIDAD GENERAL DE LA NACION BALANCE DE COMPROBACION Y DE SALDOS PERIODO : MES Junio AÑO 2018

ENTIDAD : I. MUNICIPALIDAD DE ALGARROBO ESTABLECIMIENTO : SECTOR SALUD

DEDINON CONTABLE

USO EXCLUSIVO CONTRALORIA GENERAL DE LA REPUBLICA
TIPO DE INFORME:
MONEDA DE REGISTRO:
CODIGO INSTITUCION: DOCUMENTO CONTABLE N°: FECHA DE PROCESO:

PERIODO CONTABLE:

	CUENTAS	SALDO INICI	AL DEL MES	VARIACION	DEL MES	CALDOS	
CODIGO	DENOMINACION	DEUDOR	ACREEDOR		The same of the sa	SALDOS FINA	AL DEL MES
M 000-000-000-000 M	DISPONIBILIDAD EN	416,010,741	The second secon	DEBITOS	CREDITOS	DEUDOR	ACREEDOR
1 01-00-000-000-000 D	CAJA	192,000	0	186,183,936	262,128,824	340,065,853	
-02-00-000-000-000 M	BANCO ESTADO	415,818,741		93,091,968	93,091,968	192,000	
1-00-00-000-000 M	ANTICIPOS Y APLICA	1,159,292	0	93,091,968	169,036,856	339,873,853	
4-03-00-000-000 M	ANTICIPOS A RENDI	1,013,150	. 0	252,191	252,191	1,159,292	
1 06-00-000-000-000 D	ANTICIPOS PREVISI	146,142		188,420	188,420	1,013,150	
00-00-000-000 M	DEUDORES PRESUP	0	0	63,771	63,771	146,142	
05-00-000-000-000 M	TRANSFERENCIAS C	• 0	0	93,091,968	93,091,968	0	
07-00-000-000-000 M	INGRESOS DE OPER	. 0	0	77,890,499	77,890,499	0	
98-00-000-000-000 M	OTROS INGRESOS C	0	0	1,712,000	1,712,000	- 0	MEN TO MAKE
-90-00-000-000 M	AJUSTES A DISPONI	2,366,789	0	13,489,469	13,489,469	0	
5-01-00-000-000-000 D	DOCUMENTOS PRO	218,000	0	, 0	0	2,366,789	
5-02-00-000-000 D	DETRIMENTO DE RE		0	0	0	218,000	
1-00-00-000-000 M	BIENES DE USO DEP	2,148,789	0	0	0	2,148,789	
1-02-00-000-000-000 D	MAQUINARIAS Y EQ	62,208.324	0	387,340	0	62,595,664	
1-04-00-000-000-000 D	MAQUINAS Y EQUIP	36,576,757	0	156,630	0	36,733,387	
1-06-00-000-000-000 D	MUEBLES Y ENSERE	830,446	0	0	0	830,446	-
1-08-00-000-000 D	EQUIPOS COMPUTA	12,875,338	0	230,710	0	13,106,048	
9-00-00-000-000 M	DEPRECIACION ACU	11,925,783	7 0	0	0	11,925,783	
-02-00-000-000 D	DEP ACUM DE MAQU	0	10,030,937	0	0	0	·10,030,93
-06-00-000-000 D	DEP. ACUM DE MUE	0	7,411,391	0	0	. 0	
-08-00-000-000-D	DEP ACUM DE EQUI	0	1,074,846	0	0	0	7,411,39
00-00-000-000 M	DEPOSITOS DE TER	0	1,544,700	0	0	0	1,074,84
4-05-00-000-000-000 M	ADMINISTRACIONE	0	75,331,852	28,195,894	37,507,505	0	1,544,70
1-09-00-000-000-000 M	ADMINISTRACION D	0	31,690,414	0	0	0	84,643,46
1-10-00-000-000-000 D	OTRAS OBLIGACION	0	5,869,945	. 0	0		31,690,41
1-11-00-000-000-000 D	RETENCIONES PREV	28,765,584	0	19,826,281	26,759,773	0	5,869,94
-12-00-000-000-000 D	RETENCIONES TRIB	0	3,346,633	2,904,325	4,422,675	21,832,092	
4-13-00-000-000-000 D	RETENCIONES VOLU	0	62,258,508	5,414,469	6,274,238	0	4,864,98
5-00-00-000-000 M	RETENCIONES JUDI	0	931,936	50,819	50,819	0	63,118,27
21-00-000-000-000 M	ACREEDORES PRES	0	13,368,634	178,348,467		0	931,936
	GASTOS EN PERSO	0	308,004	167,798,251	199,967,368	0	34,987,538
-22-00-000-000-000 M	BIENES Y SERVICIO	0	3,341,942	10,550,216	167,833,767	0	343,520
-29-00-000-000-000 M	ADQUISICIÓN DE AC	. 0	0		31,746,261	0	24,537,987
-34-00-000-000-000 M	DEUDA FLOTANTE T	0	9,718,688	0	387,340	0	387,34
00-00-000-000 M	DOCUMENTOS CAD	0	7,318,483	0	0	0	9,718,68
-01-00-000-000-000 D	DOCUMENTOS CAD	0	7,318,483	0	0	0	7,318,483
-00-00-000-000 M	CUENTAS POR PAG	364,304	0	0	0	0	7,318,48
-06-00-000-000 D	OBLIGACIONES CON	2	0	0	0	364,304	
-92-00-000-000-000 D	CUENTAS POR PAG	364,302	. 0		0	2	
-00-00-000-000 M	PATRIMONIO DEL G	0	120,998,403	0	0	364,302	
-01-00-000-000-000 D	PATRIMONIO INSTIT	54.443.358	The state of the s	0	0	0	120,998,403
-02-00-000-000-000 D	RESULTADOS ACUM	04,443,338	175 141 704	0	0	54,443,358	
-00-00-000-000 M	VEBNTA DE SERVICI	. 0	175,441,761	0	0	0	175,441,761
01-00-000-000-000 D	VENTA DE SERVICIO	0	40,477,388	0	1,712,000	. 0	42,189,388
-00-00-000-000 M	TRASNFERENCIAS C		40,477,388	0	1,712,000	0	42,189,388
-03-00-000-000 D	TRANSFERENCIAS C	• 0	979,325,535	0	77,890,499	0	1,057,216,034
-00-00-000-000 M	OTROS INGRESOS	0	979,325,535	0	77,890,499	0	1,057,216,034
-01-00-000-000-000 D	RECUPERACIONES	0	70,469,065	0	13,489,469	0	83,958,534
-04-00-000-000-000 D	OTROS INGRESOS	0	69,074,430	,0	13,389,469	0	82,463,899
-00-00-000-000 M	RR.HH Y PROGRAMA	703 163 000	1,394,635	0	100,000	0	1,494,635
-01-00-000-000-000 D	PERSONAL DE PLAN	703,163,092	0	167,833,767	0	870,996,859	1,494,63
02-00-000-000-000 D	PERSONAL A CONTR I	342,507,836	0	88,636,110	0	431,143,946	. (
03-00-000-000-000 D	OTRAS REMUNERAC	254,825,901	0	60,513,124	0	315,339,025	
04-00-000-000-000 D	OTROS GASTOS EN	54,203,422	0	9,014,707	0	63,218,129	
00-00-000-000-000 M	BIENES Y SERVICIO	51,625,933	0	9,669,826	0	61,295,759	
03-00-000-000-000 D	COMBUSTIBLES Y L	127,487,242	. 0	31,746,261	0	159,233,503	
04-00-000-000-000 D	MATERIALES DE US	16,383,066	0	0	0	16,383,066	(
05-00-000-000-000 D	SERVICIOS BASICOS	67,650,824	0	22,360,038	0	90,010,862	0
-06-00-000-000 D	MANTENIMIENTO V	8,307,906	0	1,702,359	0		0
08-00-000-000-D	MANTENIMIENTO Y	4,606,686	. 0	1,189,791	0	10,010,265	0
09-00-000-000-000 D	SERVICIOS GENERA	6,358,661	0	416,500	0	5,796,477	0
	ARRIENDOS	3,967,100	0	868,350	U	6,775,161	0

# SISTEMA DE CONTABILIDAD GENERAL DE LA NACION BALÀNCE DE COMPRCIBACION Y DE SALDOS

PERIODO: MES Junio AÑO 2018

ENTIDAD : I. MUNICIPALIDAD DE ALGARROBO

ESTABLECIMIENTO: SECTOR SALUD

DOCUMENTO CONTABLE N°:

TIPO DE INFORME:

FECHA DE PROCESO:

MONEDA DE REGISTRO:

PERIODO CONTABLE:

CODIGO INSTITUCION:

CODICO	CUENTAS	SALDO INICIAL DEL MES		VARIACION DEL MES		SANDOS FIN	SALDOS FINAL DEL MES	
CODIGO	DENOMINACION	DEUDOR	ACREEDOR	DEBITOS	The state of the s			
532-10-00-000-000-000 D	SERVICIOS FINANCI	76,100	AUTELLOOK	DEBITOS	CREDITIOS	DEUDOR	ACREEDOR	
32-11-00-000-000-000 D	SERVICIOS TECNICO	19,482,158	0		) A	0 6 100		
32-12-00-000-000-000 D	OTROS GASTOS EN	654,741	0	5,020,803	7.75 P. 20 20 1	24.502.961	4	
61-00-00-000-000-000 M	OTROS GASTOS PA	4,560,513	. 0	188,420	137	13 848 FAFTE	7	
51-01-00-000-000-000 D	DEVOLUCIONES	THE RESERVE AND DESCRIPTION OF THE PERSON NAMED IN COLUMN TWO	. 0	工	レン学科	4.550.5 3	•	
	TOTAL _	4,560,513	0	-	124 : 126	9 4 4 9 4 3		
	Tions	1,400,529,239	1,400,529,239	686,039,823	686.039	1 1 1 1 1 1 1 1 1 1 1 1 1 1 1 1 1 1 1	1,517,618,227	
AV	1 / 1			1 000	C TO THE REAL PROPERTY.	1011000	1,517,618,22	

CHECTORA CULTO CONTROL CONTROL

# SISTEMA DE CONTABILIDAD GENERAL DE LA NACION

	BALANCE DE COM INFORME AGREGADO DE VARIA	PROBACION Y DE SA	AI DOG		
		MES Junio AÑO 2018	UCION FINANCII	ERA	
I. NIIDAD : I. MUS	ICIPALIDAD DE ALGARROBO				
DOCUMENTO CO	USO EXCLUSIVO CONTRAL NTABLE N°:	ORIA GENERAL DE	LA REPUBLICA	Mario Con Million Procession	SELLET 1. 1. American
FECHA DE PROCI	NIABLE No:	THU DE HATH			
PERIODO CONTA	RIF.	MUNEDA DE RE	GISTRO.		
THIODO CONTA	DUE.	CODIGO INSTIT	LCION:		
	CUENTAS				
CODIGO		VARIACION	PERIODO	SALDOS ACU	MIII ADOS
	DENOMINACION	DEBITO	CREDITO	DEUDORES	ACREEDORES
VCRESOS PRE	SUPUESTARIOS				ACKEEDOKES
15.05		93,091,968	93,091,968		
115-07	TRANSFERENCIAS CORRIENTES	77,890,499	77,890,499		
1:5-08	INGRESOS DE OPERACIÓN	1,712,000	1,712,000		
	OTROS INGRESOS CORRIENTES	13,489,469	13,489,469		
				SILVERY CONTRACTOR	
ASTOS PRESU	PHESTADIOS				
215-21	GASTOS EN PERSONAL	178,348,467	199,967,368		25,268,847
15-22	BIENES Y SERVICIOS DE CONSUMO	167,798,251	167,833,767		343.520
15-29	ADQUISICIÓN DE ACTIVOS NO FINAN	10,550,216	31,746,261		24,537,987
	TADQUISICION DE ACTIVOS NO FINAN		387,340		387.340
					307.340
MOVIMIENTOS	DE FONDO				
11-01	CAJA	186,183,936	262,128,824	340,065,853	
111-02	BANCO ESTADO	93,091,968	93,091,968	192,000	
	DANCO ESTADO	93,091,968	169,036,856	339,873,853	+ +
TENTAS COM	PLEMENTARIAS				
14-03	ANTICIPOS A RENDIR DE CUENTAS	28,448,085	37,759,696	22,991,384	68,915,196
14-06	ANTICITOS A RENDIR DE CUENTAS	188,420	188,420	1,013,150	,,
14-10					
	ANTICIPOS PREVISIONALES	63,771	63,771	146,142	
14-11	RETENCIONES PREVISIONALES	19,826,281	63,771 26,759,773		
	RETENCIONES PREVISIONALES RETENCIONES TRIBUTARIAS	19,826,281 2,904,325		146,142 21,832,092	4.864 983
114-12	RETENCIONES PREVISIONALES RETENCIONES TRIBUTARIAS RETENCIONES VOLUNTARIAS	19,826,281 2,904,325 5,414,469	26,759,773		
214-12	RETENCIONES PREVISIONALES RETENCIONES TRIBUTARIAS	19,826,281 2,904,325	26,759,773 4,422,675		63,118,277
214-12	RETENCIONES PREVISIONALES RETENCIONES TRIBUTARIAS RETENCIONES VOLUNTARIAS	19,826,281 2,904,325 5,414,469	26,759,773 4,422,675 6,274,238		63,118,277
14-12 14-13	RETENCIONES PREVISIONALES RETENCIONES TRIBUTARIAS RETENCIONES VOLUNTARIAS	19,826,281 2,904,325 5,414,469	26,759,773 4,422,675 6,274,238		63,118,277
14-12 14-13	RETENCIONES PREVISIONALES RETENCIONES TRIBUTARIAS RETENCIONES VOLUNTARIAS	19,826,281 2,904,325 5,414,469	26,759,773 4,422,675 6,274,238		63,118,277
214-12 214-13	RETENCIONES PREVISIONALES RETENCIONES TRIBUTARIAS RETENCIONES VOLUNTARIAS	19,826,281 2,904,325 5,414,469	26,759,773 4,422,675 6,274,238		63,118,277
214-12 214-13 DEUDA	RETENCIONES PREVISIONALES RETENCIONES TRIBUTARIAS RETENCIONES VOLUNTARIAS	19,826,281 2,904,325 5,414,469 50,819	26,759,773 4,422,675 6,274,238		63,118,277
214-12 214-13 DEUDA BIENES	RETENCIONES PREVISIONALES RETENCIONES TRIBUTARIAS RETENCIONES VOLUNTARIAS RETENCIONES JUDICIALES Y SIMILA	19,826,281 2,904,325 5,414,469 50,819	26,759,773 4,422,675 6,274,238		63,118,277
214-11 214-12 214-13 DEUDA BIENES 41-02	RETENCIONES PREVISIONALES RETENCIONES TRIBUTARIAS RETENCIONES VOLUNTARIAS	19,826,281 2,904,325 5,414,469 50,819	26,759,773 4,422,675 6,274,238	21,832,092	4,864,983 63,118,277 931,936

131-01	O Y GESTION ECONOMICA	199,580,028	93,091,968	1,013,771,196	1,183,363,956
141-03 161-01 161-04 531-01 531-02 531-03 531-04 532-04 532-05 532-06	VENTA DE SERVICIOS TRANSFERENCIAS CORRIENTES DE OT RECUPERACIONES Y REEMBOLSO POR OTROS INGRESOS PERSONAL DE PLANTA PERSONAL A CONTRATA OTRAS REMUNERACIONES OTROS GASTOS EN PERSONAL MATERIALES DE USO O CONSUMO SERVICIOS BÁSICOS MANTENIMIENTO Y REPARACIONES	88,636,110 60,513,124 9,014,707 9,669,826 22,360,038 1,702,359 1,189,791	1,712,000 77,890,499 13,389,469 100,000	431,143,946 315,339,025 63,218,129 61,295,759 90,010,862 10,010,265 5,796,477	42,189,38 1.057,216.03 82,463,89 1,494.63

### SISTEMA DE CONTABILIDAD GENERAL DE LA NACION BALANCE DE COMPROBACION Y DE SALDOS INFORME AGREGADO DE VARIACIONES DE LA EJECUCION FINANCIERA PERIODO: MES Junio AÑO 2018

ENTIDAD: I. MUNICIPALIDAD DE ALGARROBO

USO EXCLUSIVO CONTRALORIA GENERAL DE LA REPUBLICA DOCUMENTO CONTABLE N°: FECHA DE PROCESO: PERIODO CONTABLE: TIPO DE INFORME: MONEDA DE REGISTRO: CODIGO INSTITUCION:

CODIGO DENOMINA CION		VARIACION PERIODO		SALDOS ACUMULADOS	
(2-08	DENOMINACION SERVICIOS GENERALES	DEBITO	CREDITO		ACREEDORE:
2-09	ARRIENDOS	416,500	1	6,775,161	ACREEDORE
2-1!	SERVICIOS TÉCNICOS Y PROFESIONA	868,350		4,835,450	
2-12	OTROS GASTOS EN BIENES Y SERVIC	5,020,803		24,502,961	
	DIE TOLICATE	188,420		843 161	

CLE			

OTROS PASIVOS

JOAD DE

SUBTOTALES ALDO DE CUENTAS SIN MOVIMIENTOS TOTALES

686,039,824

426,667,868 1,547,999

240,070,228

,618,22

1,517,618,227

DIRECTORA

DE ADMINISTRACION

Z Y FINANCIAS

PIRECON ADMINISTRACION Y DINANZAS

VÑOZ DURAN DE (S)

# SISTEMA DE CONTABILIDAD GENERAL DE LA NACION BALANCE DE COMPROBACION Y DE SALDOS INFORME AGREGADO DE VARIACIONES DE LA EJECUCION FINANCIERA PERIODO: MES Junio AÑO 2018

	USO EXCLUSIVO CONTRALO	DRIA GENERAL DE I	A REPERLICA	September 1998 Control	27 (28) (6)
OCUMENTO CO		TIPO DE INFOR	WE.	Walter acceptance	
ECHA DE PROCE		MONEDA DE RE	CISTRO	THE STATE OF THE PARTY OF THE P	13h Sirih
PERIODO CONTA	BLE:	CODIGO INSTIT	ECION:		AS 25-10-28
		HAS HE SHARE THE ALLES		eren i da santa de la como de la	
	CUENTAS		PERIODO	CAL DOC 4 C	2.000 年 1
(,ODICO	DENOMINACION	DEBITO	CREDITO	SALDOS AC DEUDORES	UMULADOS
		DEDITO	CREDITO	DEUDORES	ACREEDORES
	SUPUESTARIOS	93,091,968	93,091,968		
15-05	TRANSFERENCIAS CORRIENTES	77,890,499			
15-07	INGRESOS DE OPERACIÓN	1,712,000	77,890,499		
15-08	OTROS INGRESOS CORRIENTES		1,712,000		
		13,489,469	13,489,469		
ASTOS PRESU	PUESTARIOS	1 1 1 1 1 1 1 1 1 1 1 1 1 1 1 1 1 1 1 1	1		
15-21	GASTOS EN PERSONAL	178,348,467	199,967,368		25,268,847
15-22	BIENES Y SERVICIOS DE CONSUMO	167,798,251	167,833,767		343,520
5-29	A DOLUSICIÓN DE ACTIVOS NO EDITOR	10,550,216	31,746,261		24,537,98
	ADQUISICIÓN DE ACTIVOS NO FINAN		387,340		387,340
IOVIMIENTOS	DE FONDO				
		186,183,936	262,128,824	340,065,853	
1 [-()]	CAJA	186,183,936 93,091,968	262,128,824 93,091,968	340,065,853 192,000	
1 [-()]				192,000	
1 [-()]	CAJA	93,091,968	93,091,968		
11-01 11-02 UENTAS COM	CAJA BANCO ESTADO  PLEMENTARIAS	93,091,968 93,091,968	93,091,968 169,036,856	192.000 339,873,853	68 915 196
11-01 11-02 UENTAS COM	CAJA BANCO ESTADO  PLEMENTARIAS ANTICIPOS A RENDIR DE CUENTAS	93,091,968 93,091,968 28,448,085	93,091,968 169,036,856 37,759,696	192,000 339,873,853 22,991,384	68,915,196
UENTAS COM 4-03 14-06	CAJA BANCO ESTADO  PLEMENTARIAS  ANTICIPOS A RENDIR DE CUENTAS ANTICIPOS PREVISIONALES	93,091,968 93,091,968 28,448,085 188,420	93,091,968 169,036,856 37,759,696 188,420	192,000 339,873,853 22,991,384 1,013,150	68,915,196
UENTAS COM 4-03 14-06 14-10	CAJA BANCO ESTADO  PLEMENTARIAS  ANTICIPOS A RENDIR DE CUENTAS ANTICIPOS PREVISIONALES RETENCIONES PREVISIONALES	93,091,968 93,091,968 28,448,085 188,420 63,771	93,091,968 169,036,856 37,759,696 188,420 63,771	192,000 339,873,853 22,991,384 1,013,150 146,142	68,915,196
UENTAS COM 4-03 14-06 14-10	CAJA BANCO ESTADO  PLEMENTARIAS  ANTICIPOS A RENDIR DE CUENTAS ANTICIPOS PREVISIONALES RETENCIONES PREVISIONALES	93,091,968 93,091,968 28,448,085 188,420 63,771 19,826,281	93,091,968 169,036,856 37,759,696 188,420 63,771 26,759,773	192,000 339,873,853 22,991,384 1,013,150	
UENTAS COM 14-03 14-06 14-10 14-11	CAJA BANCO ESTADO  PLEMENTARIAS  ANTICIPOS A RENDIR DE CUENTAS ANTICIPOS PREVISIONALES RETENCIONES PREVISIONALES RETENCIONES TRIBUTARIAS	93,091,968 93,091,968 28,448,085 188,420 63,771 19,826,281 2,904,325	93,091,968 169,036,856 37,759,696 188,420 63,771 26,759,773 4,422,675	192,000 339,873,853 22,991,384 1,013,150 146,142	4,864,983
11-01 11-02 11-02 14-03 14-06 14-10 14-11 14-12	CAJA BANCO ESTADO  PLEMENTARIAS  ANTICIPOS A RENDIR DE CUENTAS ANTICIPOS PREVISIONALES RETENCIONES PREVISIONALES RETENCIONES TRIBUTARIAS RETENCIONES VOLUNTARIAS	93,091,968 93,091,968 28,448,085 188,420 63,771 19,826,281 2,904,325 5,414,469	93,091,968 169,036,856 37,759,696 188,420 63,771 26,759,773 4,422,675 6,274,238	192,000 339,873,853 22,991,384 1,013,150 146,142	68,915,196 4,864,983 63,118,277
11-01 11-02 11-02 11-03 14-06 14-10 14-11 14-12	CAJA BANCO ESTADO  PLEMENTARIAS  ANTICIPOS A RENDIR DE CUENTAS ANTICIPOS PREVISIONALES RETENCIONES PREVISIONALES RETENCIONES TRIBUTARIAS	93,091,968 93,091,968 28,448,085 188,420 63,771 19,826,281 2,904,325	93,091,968 169,036,856 37,759,696 188,420 63,771 26,759,773 4,422,675	192,000 339,873,853 22,991,384 1,013,150 146,142	4,864,983 63,118,277
11-01 11-02 11-02 11-03 11-06 11-10 11-11 11-12 11-13	CAJA BANCO ESTADO  PLEMENTARIAS  ANTICIPOS A RENDIR DE CUENTAS ANTICIPOS PREVISIONALES RETENCIONES PREVISIONALES RETENCIONES TRIBUTARIAS RETENCIONES VOLUNTARIAS	93,091,968 93,091,968 28,448,085 188,420 63,771 19,826,281 2,904,325 5,414,469	93,091,968 169,036,856 37,759,696 188,420 63,771 26,759,773 4,422,675 6,274,238	192,000 339,873,853 22,991,384 1,013,150 146,142	4,864,983 63,118,277
UENTAS COM 14-03 14-06 14-10 14-11 14-12 14-13 DEUDA	CAJA BANCO ESTADO  PLEMENTARIAS  ANTICIPOS A RENDIR DE CUENTAS ANTICIPOS PREVISIONALES RETENCIONES PREVISIONALES RETENCIONES TRIBUTARIAS RETENCIONES VOLUNTARIAS	93,091,968 93,091,968 28,448,085 188,420 63,771 19,826,281 2,904,325 5,414,469	93,091,968 169,036,856 37,759,696 188,420 63,771 26,759,773 4,422,675 6,274,238	192,000 339,873,853 22,991,384 1,013,150 146,142	4,864,983
11-01 11-02 UENTAS COM 14-03 14-06 14-10 14-11 14-12 14-13	CAJA BANCO ESTADO  PLEMENTARIAS  ANTICIPOS A RENDIR DE CUENTAS ANTICIPOS PREVISIONALES RETENCIONES PREVISIONALES RETENCIONES TRIBUTARIAS RETENCIONES VOLUNTARIAS	93,091,968 93,091,968 28,448,085 188,420 63,771 19,826,281 2,904,325 5,414,469	93,091,968 169,036,856 37,759,696 188,420 63,771 26,759,773 4,422,675 6,274,238	192,000 339,873,853 22,991,384 1,013,150 146,142	4,864,983 63,118,277
11-01 11-02 UENTAS COM 14-03 14-06 14-11 14-12 14-13 DEUDA	PLEMENTARIAS  ANTICIPOS A RENDIR DE CUENTAS ANTICIPOS PREVISIONALES RETENCIONES PREVISIONALES RETENCIONES TRIBUTARIAS RETENCIONES VOLUNTARIAS RETENCIONES JUDICIALES Y SIMILA	93,091,968 93,091,968 28,448,085 188,420 63,771 19,826,281 2,904,325 5,414,469	93,091,968 169,036,856 37,759,696 188,420 63,771 26,759,773 4,422,675 6,274,238	192.000 339,873,853 <b>22,991,384</b> 1,013,150 146,142 21,832,092	4,864,983 63,118,277
11-01 11-02 UENTAS COM 14-03 14-06 14-10 14-11 14-12 14-13	CAJA BANCO ESTADO  PLEMENTARIAS  ANTICIPOS A RENDIR DE CUENTAS ANTICIPOS PREVISIONALES RETENCIONES PREVISIONALES RETENCIONES TRIBUTARIAS RETENCIONES VOLUNTARIAS	93,091,968 93,091,968 28,448,085 188,420 63,771 19,826,281 2,904,325 5,414,469 50,819	93,091,968 169,036,856 37,759,696 188,420 63,771 26,759,773 4,422,675 6,274,238	192,000 339,873,853 22,991,384 1,013,150 146,142	4,864,983 63,118,27

131-01	Y GESTION ECONOMICA	199,580,028	93,091,968	1,013,771,196	1,183,363,956
111-03 161-01 161-04 1-1-01 11-02 1-1-03 11-04 12-04 12-04 12-05 32-06	VENTA DE SERVICIOS TRANSFERENCIAS CORRIENTES DE OT RECUPERACIONES Y REEMBOLSO POR OTROS INGRESOS PERSONAL DE PLANTA PERSONAL A CONTRATA OTRAS REMUNERACIONES OTROS GASTOS EN PERSONAL MATERIALES DE USO O CONSUMO SERVICIOS BÁSICOS MANTENIMIENTO Y REPARACIONES	88,636,110 60,513,124 9,014,707 9,669,826 22,360,038 1,702,359 1,189,791	1,712,000 77,890,499 13,389,469 100,000	431,143,946 315,339,025 63,218,129 61,295,759 90,010,862 10,010,265 5,796,477	42,189,38 1,057,216,03 82,463,89 1,494.63

### SISTEMA DE CONTABILIDAD GENERAL DE LA NACION BALANCE DE COMPROBACION Y DE SALDOS INFORME AGREGADO DE VARIACIONES DE LA EJECUCION FINANCIERA PERIODO : MES Junio AÑO 2018

ENTIDAD: I. MUNICIPALIDAD DE ALGARROBO

DOCUMENTO CONTABLE N°:
FECHA DE PROCESO:
PERIODO CONTABLE:

USO EXCLUSIVO CONTRALORIA GENERAL DE LA REPUBEICA

TIPO DE INFORME:
MONEDA DE REGISTRO

CODIGO INSTITUCION:

CODIGO DENOMINACIONI		VARIACION PERIODO		SALDOS ACUMULADOS	
32-08	DENOMINACION SERVICIOS GENERALES	DEBITO	CREDITO		ACREEDORES
12-09	ARRIENDOS	416,500		6,775,161	HEREEDORES
2-11	SERVICIOS TÉCNICOS Y PROFESIONA	868,350		4,835,450	
2.13	OTROS GASTOS EN DIENTES MARIENTA	5,020,803		24,502,961	
	OTROS GASTOS EN BIENES Y SERVIC	188,420		843,161	

			)FN

OTROS PASIVOS

ALDO DE CUENTAS SIN MOVIMIENTOS
TOTALES

686,039,824 686,039,82

1,426,667,868 / 1,277,547,999 90,950,359 240,070,228 1,517,618,227 1,517,618,227

VICTOR MUÑOZ DURAN

DE ADMINISTRACION A FINANZAS

Z

Y PHARAGETORY DIMINISTRACION Y FINANZAS

REPUBLICA DE CHILE I. MUNICIPALIDAD DE ALGARROBO DIRECCION DE FINANZAS

# BALANCE PRESUPUESTARIO DE INGRESOS AL MES DE JUNIO DEL 2018

COIGO	CUENTAS	PRESUPUESTO	PRESUPUESTO	SALDO	OBCI	OBLIGADO	DEVENGADO	GADO	PERC	PERCIBIDO	POR
CODIAG	DENOMINACION	INICIAL	VIGENTE	PRESUPUES.	PARCIAL	ACUMULADO	PARCIAL	ACUMULADO	PARCIAL	ACUMULADO	A LA FECHA
115 00 00 000 000 000 000	ra t modification and control	20000000	(1)	(9)-(1)	(3)	(4)	(5)	(9)	(7)	(8)	(8) - (9)
000-000-000-00-00-011	DEUDUKES PRESUPUESTARI	1,804,000,000	2,145,105,000	874,376,044			93,111,968	1,270,728,956	93.111.968	1.270.728.956	
113-03-000-000-000	I KANSFERENCIAS CORRIENT	1,567,000,000	1,915,760,000	858,543,966			77,890,499	1,057,216,034	77.890,499	1.057.216.034	
115-05-01-000-000-000	DEL SECTOR PRIVADO			-1,200,000				1,200,000		1.200,000	
115-05-00-060-000-000	DE OTRAS ENTIDADES PUBLI	1,567,000,000	1,567,000,000   1,915,760,000	859,743,966			77.890.499	1.6% 016.034	7.7 890 499	1.046.016.034	- Comment
115-05-03-002-000-000	DE LA SUBSECRETARIA DE DE							- cotorofocoti	CALINOS	*Coforofocofi	- 1
115-05-03-002-999-000	OTRAS TRANSFERENCIAS COR								•		
115-05-03-003-001-001	Subvencion Fiscal Mensual										
115-05-03-003-001-002	Subvencion para Educacion Especial										
115-05-03-003-002-001	Subvencion Escolar Preferencial Ley										
115-05-03-003-002-002	Fondo de Apoyo a la Educacion Pub										
115-05-03-003-002-999	OTROS										
115-05-03-006-000-000	DEL SERVICIO DE SALUD	1 078 500 000	1 427 260 000	542 702 264			21701024	0004 227 222			
115-05-03-006-001-000	ATENCION PRIMARIA LEV 103	000 000 018	1152 610 000	203 045 050			(10,212,013	884,407,730	75,212,615	884,467,736	
115-05-03-006-001-001	ATENCION PRIMARIA LEV 16.3	804 000 000	000,010,000	393,863,930			32,002,777	758,744,050	32,002,777	758,744,050	
115 05 03 005 001 003	CADII	004,000,000	917,700,000	408,983,420	,			148,714,530		448,714,580	
113-03-03-000-001-002	OFFICE OPPOSITION COTOS		217,650,000	98,500,497			16,347,197	119,149,503	16,347,197	119,149,503	
115-05-03-009-001-003	GES ODON I OLOGICO			-13,687,082				13,687,082		13.687.082	
115-05-03-006-001-004	MEJORA A LA EQUIDAD EN SA			-6,053,564			5,395,253	6.053.564	5.395.253	6 053 564	
115-05-03-006-001-005	REHABILITACION INTEGRAL			-32,683,532				32,683,532	10000	32 683 532	
115-05-03-006-001-006	PMI			-599,294				\$90,004		500,000	
115-05-03-006-001-007	INTERVENCIONES BREVES EN							10000		377,474	
115-05-03-006-001-008	MODELO DE ATENCION EN EN			-2.208.962			1 558 118	2 208 062	1 550 110	2000000	
115-05-03-006-001-009	RESOLUTIVIDAD			-17.060.289			011,000,1	17 060 380	011,000,110	706,007,7	
115-05-03-006-001-010	ODONTOLOGICO INTEGRAL			-22,787,884				77 787 984		17,000,289	
115-05-03-006-001-011	IRA EN SAPU		2,100,000	7.679				2 000 331		22,787,884	
115-05-03-006-001-012	SEMBRANDO SONRRISAS			-1 902 058				1 000 000 1		1,002,000	
115-05-03-006-001-013	MEJORAMIENTO DEL ACCESO			-36 203 387				26,000,000		1,902,038	
115-05-03-006-001-014	ESPACIOS AMIGABLES PARA A			-7 544 962				7544000		30,203,387	
115-05-03-006-001-015	BUENAS PRACTICAS			-2 374 000			000 703 1	706,446,0	000 100 1	7,544,962	
115-05-03-006-001-016	APOYO INFLUENZA Y NEUMOC		110 000	30			1,024,000	2,3/4,000	1,624,000	2,374,000	
115-05-03-006-001-017	APOYO DIAGNIOSTICO RADIOI		200,621	100				106,601		196,601	
115-05-03-006-001-018	APOYO A LA GESTION LOCAL										
115 05 02 005 001 010	IMA CENIES DIA CAIOCTICA S										
13-03-03-009-001-019	IMAGENES DIAGNOSTICAS			-11,248,377				11,248,377		11.248.377	
115-05-03-006-001-020	APOYO AL DESARROLLO BIOSI		7,050,000	3,545,285				3 504 715		3 504 715	
115-05-03-006-001-021	MISIONES DE ESTUDIO							21,16,226		2,704,712	
15-05-03-006-001-022	APOYO A LA GESTION LOCAL			6 700 000			10000000				

REPUBLICA DE CHILE I. MUNICIPALIDAD DE ALGARROBO DIRECCION DE FINANZAS

BALANCE PRESUPUESTARIO DE INGRESOS AL MES DE JUNIO DEL 2018

COENTAS	PRESUPUESTO	O PRESUPUESTO	SALDO	OBLI	OBLIGADO	DEVEN	DEVENGADO	PERC	PERCIBIDO	POR PERCIBIR
NOW		VIGENIE (I)	(1)-(6)	PARCIAL (3)	ACUMULADO (4)	PARCIAL	ACUMULADO	PARCIAL	ACUMULADO	A LA FECHA
CAPACITACION Y FORMACION	ACION					(6)	0	(0)	(0)	(0) - (0)
JUNAEB										
PROMOCION DE SALUD	The second secon		-7,804,432	and the second s			7,804,432	-	7,804,432	
PI AN DE INVIERNO						,			T.	
FONDO DE FARMACIA	4		12 220 264	-						
BONO TRATO AL USUARIO	OII		+67,077,61-				13,228,254		13,228,254	
DIFERENCIA TANS	8.000.000	8.000.000	3 936 974			1 354 347	200 C20 k	1054.747	200000	
VIDA SANA			2,000,000			1,5.4,542	4,003,020	1,334,342	4,063,026	
APORTES AFECTADOS	266.500.000	274 650 000	148 926 314			43 200 020	107 602 301	0000000	707 000 301	
Z-DESEMPENC DIFICII.			110,000,011			42,202,636	173,773,080	43,209,838	125,723,686	
ASIGNACION DESEMPENO DIFI	10 DIFT 45.000.000	20 000 000 000	25 637 664		T .: 7		100000			
Z-ASIGNACION ART, 3 LEY 20,1			2001				166,206,42		24,362,331	
P.109 INTEGRACION DIFERSING	EKENC 23,500,000	23.500.006	11 635 066			000 000	11 06 : 024	2054000	1 00 7 70 11	
Z-OPORTUNIDAD DE LA ATEN			0000000000			2,724,770	11,000,734	3,934,978	11,364,934	
ASIGNACION LEY N°20.816 ART	16 ART 8,000,000	0 8,400,000	4,286,575			175 509	2CF 211 F.	405 377	4 112 405	
P.114 SAPU ADDF	22,500,000	2	12,926,543			1 559 887	0 573 457	1 550 887	4,113,423	
P.117 ASIGNACION PARA COND			5,665,459			1 492 874	A 584 SAT	1,00,900	7,575,457	
P.118 BONO DES. COLECTIVO FI	ITVO FI 60,000,000		26.954.193			16.473.815	32 0.45 907	1,472,074	14,004,041	
P.119 BONO DES COLECTIVO V			31 820 809			10,022,012	20,042,007	10,4/3,013	33,043,807	
RETIRO VOLUNTARIO			Conformation of			17,025,501	161,6/1,00	19,032,907	161,6/1,86	
BONO TRATO AL USUARIO	30,000,000	30,000,000	30.000.000							
DEL SERVICIO DE SALUD: ANTI	: ANTI									
DE OTRAS ENTIDADES PÚBLIC	ÚBLIC 28,500,000	0 28,500,000	15.982.447			2 677 884	12 517 552	V00 LL7 C	17 617 663	
AGUINALDOS	15,000,000	0 15,000,000	15,000,000			100,100,	000,110,21	4,00,1,004	000,/10,71	
BONO ESCOLAR	3,500,000	0 3,500,000	-726,396			1755011	4 7 3 6 3 9 6	1755 011	1 226 206	
JUNAEB			-8,291,157			922,873	8 201 157	022,873	8 201 157	
BONOS EXTRAORDINARIO AN	IO AN 10,000,000	000,000,000	10,000,000				10161776	744,013	101,174,0	
DE LA MUNICIPALIDAD A SER	R 4	000,000,000	300,969,255				159.030.745		159 030 745	
INGRESOS DE OPERACIÓN	ON 60,000,000	000,000,000	17,790,612			1.732.000	42.209.388	1 732 000	42 200 388	
VENTA DE SERVICIOS	000,000,000	000,000,000	17,790,612			1.732.000	42 200 388	1 732 000	42 200 300	
OTROS INGRESOS CORRIENT	SIENT 77,000,000	0 82,000,000	-1,958,534			13.489.469	83.958.534	13 489 469	83 058 534	
OTROS INGRESOS	75,500,000	000,005,08	-1,963,899			13 380 469	82 463 800	13 360 460	62 462 660	
REEMBOLSO ART. 4 LEY N º19.3			500,000			Controctor	0.00,001,00	13,362,462	07,403,077	
RECUPERACIONES ART 121 FY	75 000 000	00000000	00000000						The state of the s	

REPUBLICA DE CHILE I. MUNICIPALIDAD DE ALGARROBO DIRECCION DE FINANZAS

# BALANCE PRESUPUESTARIO DE INGRESOS AL MES DE JUNIO DEL 2018

		The state of the s									
	CUENTAS	PRESUPUESTO PRESUPUESTO	PRESUPUESTO	SALDO	OBLI	OBLIGADO	DEVENGADO	IGADO	PERC	PERCIBIDO	POR
OOIGOO	DENION AINTA CLONE	1110000	man surviva								PERCIBIR
CODIGO	DENOMINACION	INICIAL	VIGENTE	PRESUPUES.	PARCIAL	ACUMULADO	PARCIAL	ACUMULADO	PARCIAL	ACUMULADO	A LA FECHA
			(1)	(1)-(9)	(3)	(4)	(5)	(9)	(7)	(8)	(8) - (9)
15-08-01-002-001-000	LA ARAUCANA C.C.A.F.	000,000,009	000,000,09	4.107,468			2 005 606	55 802 532	2 005 606	55 800 530	(6) (6)
15-08-01-002-002-000	ISAPRES	15,000,000	20,000,000	-6.571.367			11 383 863	26,27,267	11 383 863	76 571 367	
15-08-02-001-001-000	Multas Ley de Transito						200,000,11	100,110,02	11,702,002	100,110,02	
15-08-02-001-002-000	Muitas Art. 14 Nº6 Inc. 2 ley 18695		-								
15-08-02-001-003-000	Multas Art.42 Decreto Nº 900 de 19										
15-08-02-001-999-000	Otras Multa Beneficio Municipal				-					-	
15-08-02-002-001-000	Multa Art. 14 N°6 inc. 1° ley n° 18.6										
15-08-02-002-002-000	Multa Art. 14 N°6 inc 2° ley n°18.69										
15-08-02-002-003-000	Multa Art. 42 decreto nº 900 de 199										
15-08-02-002-999-000	Otras Multas de Beneficio Fondo Co										
15-08-04-000-000-000	FONDOS DE TERCEROS										
15-08-99-000-000-000	OTROS	1.500,000	1,500,000	5,365		-	100.000	1 404 635	100 000	1 404 635	
15-08-99-001-000-000	DEVOLUCIONES Y REINIEGRO	1,000,000	1,000,000	-486,635			100 000	1.486.635	100 000	1,494,033	
000-000-656-66-80-31	OTROS	500,000	500,000	492,000				8 000	200,001	00000	
15-13-03-004-002-000	Otras Aportes							0,000		00000	
15-15-90-009-000-000	SALDO IVICIAL DE CAJA	100,000,000	87,345,000					87.345.000		87.345.000	
OTAL		1,804,000,000	2,145,105,000	874,376,044			93,111,968	1.270,728,956	93.111.968	1.270.728.956	

REPUBLICA DE CHILE
I. MUNICIPALIDAD DE ALGARROBO
DIRECCION DE FINANZAS

BALANCE PRESUPUESTARIO DE GASTOS AL MES DE JUNIO DEL 2018

PAGINA N° 2 09/07/2018

8
018
2018
CA
-
(I)
S DE JUNIO DE
$\subseteq$
7
-
=
[7]
$\overline{}$
_
S
H
2
-
_
K
CO
Õ
2
50
-
ESTARIO DE GAS
0
[1]
_
$_{\odot}$
$\sim$
7
-
50
CTI
5
7
=
7
RESUPU
$\overline{\sim}$
~
CE PI
H
0
Z
K
A
8
-

CU	CUENTAS	PRESUPUESTO	<b>PRESUPUESTO</b>	SALDO	OBLIGADO	ADO	% OBLIG	DEVE	DEVENGADO	PAGADO	ADO	
CODIGO	DENOMINACION	INICIAL	VIGENTE	PRESUPUES.	PARCIAL	ACUMULADO	A LA FECHA	PARCIAL	ACUMULADO	PARCIAL	ACUMULADO	PARCIAL
			(1)	(1)-(4)	(3)	(4)	(4)/(1)	(5)	(9)	(7)	(8)	(4) - (8)
215-21-01-005-001-000	AGUINALDOS	8,100,000	8,100,000	8,100,000			00.00					
215-21-01-005-001-001	PLANTA: AGUINALDO D	4,600,000	4,600,000	4,600,000			00.00					
215-21-01-005-001-002	PLANTA: AGUINALDO D	3,500,000	3,500,000	3,500,000			00.00		14 4		7	
21: 2. 01-005 002 000-	PLANTA BONOS DE ESC	2.500,000	3,100,000		1,157,870	3,045,560		-3,473,610	-4,631,430	1,157,870	2,315,740	729,820
215-21-01-005-003-000	BONOS ESPECIALES	5.800,000	6,800,000	732,552		6,067,448	89.23		6,067,448		6,067,448	
215-21-01-005-003-001	PLANTA: BONO EXTRAO	5.800.000	000,008,9	732,552		6,067,448	89.23		6,067,448		6,067,448	
215-21-01-005-004-000	PLANTA: BONIF. ADIC. A		1,000,000	194,384		805,616	80.56		-805,616		805,616	
215-21-02-000-000-000	PERSONAL A CONTRAT	547,300,000	605,050,000	289,514,485	60,513,124	315,535,515	52.15	60,513,124	315,339,025	60,604,168	315,122,065	413,450
215-21-02-001-000-000	SUELDOS Y SOBRESUEL	431,500,000	485,250,000	222,791,632	43,607,660	262,458,368	54.09	43,607,660	262,458,368	43,731,660	262,458,368	
15-21-02-001-000	CONTRATA SUELDOS B	182,500,000	203,250,000	92,470,801	18,211,706	110,779,199	54.50	-54,635,118	-220,853,857	18,211,706	661,622,011	
015-21-02-001-009-000	ASIGNACIONES ESPECIA	14,000,000	26,250,000	10,903,445	2,478,364	15,346,555	58.46	2,478,364	15,346,555	2,602,364	15,346,555	
75-21-02-001-009-007	CONTRATA: ASIGN.TRA	14,000.000	26,250,000	10,303,445	2,478,364	15,346,555	58.46	-7,683,092	-29,107,719	2,602,364	15,346,555	
215-21-63-001-010-000	ASIGNACION POR PERDI						0.00					
15-21-02 001-010-001	CCNTRATA: ASIG. PERD.						00.00					
215-21-02-001-013-000	ASIGNACIONES COMPEN	3,000,000	4,000,000	2,487,391	258,829	1,512,609	37.82	258,829	1,512,609	258,829	1,512,609	
215-21-02-001-013-002	CONTRATA: BONIF. COM	3,000,000	4,000,000	2,487,391	258,829	1,512,609	37.82	-776,487	-3,000,215	258,829	1,512,609	
215-21-02-001-014-000	ASIGNACIONES SUSTITU	13,000,000	13,000,000	7,673,306	902,623	5,326,694	40.97	902,623	5,326,694	902,623	5,326,694	
215-21-02-001-014-001	CONTRATA: ASIG. UNIC	13,000,000	13,000,000	7,673,306	902,623	5,326,694	40.97	-2,707,869	-10,695,376	902,623	5,326,694	
215-21-02-001-014-999	CONTRATA: OTRAS ASIG						0.00					
215-21-02-001-018-000	ASIGNACION DE RESPO	6,500,000	6,500,000	1,763,950	920,966	4,736,050	72.86	920,966	4,736,050	920'966	4,736,050	
215-21-02-001-018-001	CONTRATA: ASIGN. RES	6,500,000	6,500,000	1,763,950	920,966	4,736,050	72.86	-2,988,228	-11,248,098	96,076	4,736,050	
215-21-02-001-027-000	ASIGNACION POR DESE	27,500,000	27,500,000	13,420,246	2,400,754	14,079,754	51.20	2,400,754	14,079,754	2,400,754	14,079,754	
215-21-02-001-027-002	CONTRATA: ASIG. DESE	27,500,000	27,500,000	13,420,246	2,400,754	14,079,754	51.20	-7,202,262	-28,299,342	2,400,754	14,079,754	
215-21-02-001-030-000	ASIGNACION DE EXPERI	2,500,000	2,500,000	1,596,572	147,602	903,428	36.14	147,602	903,428	147,602	903,428	
15-21-02-001-030-002	CONTRATA: ASIG. POST	2,500,000	2,500,000	1,596,572	147,602	903,428	36.14	-442,806	-1,797,948	147,602	903,428	
15-21-02-001-999-000	CONTRATA: OTRAS ASIG	182,500,000	202,250,000	92,475,921	18,211,706	109,774,079	54.28	-54,635,118	-219,973,297	18,211,706	109,774,079	
15-21-02-002-000-000	APORTES DEL EMPLEAD	26,000,000	26,000,000	17,808,676	1,602,634	8,191,324	31.51	1,602,634	8,191,324	1,602,634	8,191,324	
215-21-02-002-001-000	A SERVICIO DE BIENEST	000,000,9	6,000,000	6,000,000			0.00					
15-21-02-002-002-000	CONTRATA: OTRAS COTI	20,000,000	20,000,000	11,808,676	1,602,634	8,191,324	40.96	-4,807,902	-17,124,212	1,602,634	8,191,324	
15-21-02-003-000-000	ASIGNACIONES POR DES	55,700,000	57,500,000	32,409,866	12,359,136	25,090,134	43.64	12,359,136	25,090,134	12,359,136	25,090,134	
215-21-02-003-002-000	DESEMPENO COLECTIV	54,600,000	54,600,000	30,819,486	11,704,326	23,780,514	43.55	11,704,326	23,780,514	11,704,326	23,780,514	
15-21-02-003-002-002	CONTRATA: ASIG. VARI	25,200,000	25,200,000	12,452,783	6,273,943	12,747,217	50.58	-18,821,829	-38,241,651	6,273,943	12,747,217	
215-21-02-003-002-003	CONTRATA: ASIG. DESE	29,400,000	29,400,000	18,366,703	5,430,383	11,033,297	37.53	-16,291,149	-33,099,891	5,430,383	11,033,297	
15-21-02-003-003-000	DESEMPENO INDIVIDUA	1,100,000	2,900,000	1,590,380	654,810	1,309,620	45.16	654,810	1,309,620	654,810	1,309,620	
	17 1 1 1 1 1 1 1 1 1 1 1 1 1 1 1 1 1 1		20000			0000		001 100	4. 4. 4.	010101	1000000	

PAGINA N° 3 09/07/2018

BALANCE PRESUPUESTARIO DE GASTOS AL MES DE JUNIO DEL 2018

AGADO	ACUMULADO	(8) (4)		12,621,331	601,496	,141 6,159,412 1 -196,490					5,054,372	5,054,372			,546 63,212,968			5,161 5,161	5,161	5,161	5,161 61,295,759 61,295,759	5,161 61,295,759 61,295,759 134,695,516 55	5,161 61,295,759 61,295,759 134,695,516	5,161 61,295,759 61,295,759 134,695,516	5,161 61,295,759 61,295,759 134,695,516	5,161 61,295,759 61,295,759 134,695,516	5,161 61,295,759 61,295,759 134,695,516	5,161 61,295,759 61,295,759 134,695,516	5,161 61,295,759 61,295,759 134,695,516 16,383,066	5,161 61,295,759 61,295,759 134,695,516 16,383,066 16,383,066 16,383,066	61,295,759 61,295,759 61,295,759 134,695,516 16,383,066 16,383,066 71,006,359 9,351,400	61,295,759 61,295,759 61,295,759 134,695,516 16,383,066 16,383,066 71,006,359 9,351,400	61,295,759 61,295,759 61,295,759 134,695,516 16,383,066 16,383,066 71,006,359 9,351,400 227,243	61,295,759 61,295,759 61,295,759 134,695,516 16,383,066 16,383,066 71,006,359 9,351,400 227,243	5,161 61,295,759 61,295,759 61,295,759 134,695,516 16,383,066 16,383,066 71,006,359 9,351,400 227,243 31,742,312 12,135,511
1	PARCIAL	(7)	2,313,597	2,2	45,200	597,141				597,14					9,009,546			5,1	5,1	5,161											6 6 6 9		6 6 6 9	6 6 6 7 7 7 7 7 7 7 7 7 7 7 7 7 7 7 7 7	6 6 6 7 1 1 1 1 1 1 1 1 1 1 1 1 1 1 1 1
JADO	ACUMULADO	(9)	13,439,787	-23,638,043	818,456	6,159,412	-			-2,097,918	5,054,372	5,054,372	.201,404	63,218,129	63,212,968			-15,483	-15,483	-15,483	-15,483 61,295,759 61,295,759	.15,483 61,295,759 61,295,759 158,816,925	61,295,759 61,295,759 158,816,925	61,295,759 61,295,759 158,816,925	61,295,759 61,295,759 158,816,925	61,295,759 61,295,759 158,816,925	61,295,759 61,295,759 158,816,925	61,295,759 (61,295,759 158,816,925	61,295,759 61,295,759 158,816,925 16,317,616	61,295,759 61,295,759 158,816,925 16,317,616 16,383,066 89,038,045	61,295,759 61,295,759 61,295,759 158,816,925 16,317,616 16,383,066 89,038,045 9,847,582	61,295,759 61,295,759 158,816,925 16,317,616 16,383,066 89,038,045 9,847,582 227,243	61,295,759 61,295,759 61,295,759 158,816,925 16,317,616 16,383,066 89,038,045 9,847,582 227,243	61,295,759 61,295,759 158,816,925 158,816,925 16,317,616 16,383,066 89,038,045 9,847,582 227,243	61,295,759 61,295,759 158,816,925 158,816,925 16,317,616 16,383,066 89,038,045 9,847,582 227,243 17,284,313
VEN	PARCIAL	(5)	2,346,553	-6,621,187	262,160	597,141				-1,791,423				9,614,707	9,009,546			-15,483	.15,483	15,483	9.669,826 9,669,826	9.669,826 9,669,826 31,581,201	9.669,826 9,669,826 9,669,826 31,581,201	9.669,826 9,669,826 31,581,201	9.669,826 9,669,826 31,581,201	9.669,826 9,669,826 31,581,201	9.669,826 9,669,826 31,581,201	9.669,826 9,669,826 31,581,201	9.669,826 9,669,826 31,581,201	9.669,826 9,669,826 31,581,201	9.669,826 9,669,826 9,669,826 31,581,201 22,194,978	9.669,826 9,669,826 31,581,201 22,194,978 712,210 54,075	9.669,826 9,669,826 31,581,201 22,194,978 712,210 54,075	9.669,826 9,669,826 31,581,201 712,210 54,075	22,194,978 712,210 54,075 712,210 712,210 712,210 712,210 712,210 712,210 712,210 712,210 712,210 712,210
%OBLIG	A LA FECHA	(4)/(1)	61.09	63.11	40.92	44.45	00.00	00.00	00.00	89.16	88.67	88.67	40.28	38.56	55.35		0.00	0.00	0.00	0.00 0.01 0.00	0.00 0.01 0.00 <b>56.86</b> 56.86	0.00 0.01 0.00 <b>56.86</b> 56.86 63.94	0.00 0.01 0.00 <b>56.86</b> 56.86 <b>63.94</b> <b>0.00</b>	0.00 0.01 0.00 56.86 55.86 63.94 0.00	0.00 0.01 0.00 56.86 55.86 63.94 0.00 0.00	0.00 0.00 56.86 53.84 63.94 0.00 0.00	0.00 0.00 56.86 53.84 63.94 0.00 0.00 0.00	0.00 0.00 56.86 56.86 63.94 0.00 0.00 0.00 0.00	0.00 0.00 56.86 56.86 63.94 63.94 63.94 63.94 63.94 63.94 63.90 0.00 0.00 0.00 0.00 0.00	0.00 0.00 56.86 56.86 63.94 63.94 63.94 63.94 63.94 63.94 63.90 0.00 0.00 0.00 0.00 0.00 81.92 81.92	0.00 0.00 56.86 56.86 63.94 63.94 63.94 63.94 63.94 63.90 0.00 0.00 0.00 0.00 0.00 81.92 81.92 81.92 81.92 81.92 81.83	0.00 0.01 56.86 56.86 63.94 63.94 60.00 0.00 0.00 0.00 0.00 0.00 0.00 0.	0.00 0.00 0.00 0.00 0.00 0.00 0.00 0.0	0.00 0.00 0.00 0.00 0.00 0.00 0.00 0.00 0.00 0.00 0.00 0.00 0.00 0.00 0.00 0.00 0.00 0.00 0.00 0.00 0.00 0.00 0.00 0.00 0.00 0.00 0.00 0.00 0.00 0.00 0.00 0.00 0.00 0.00 0.00 0.00 0.00 0.00 0.00 0.00 0.00 0.00 0.00 0.00 0.00 0.00 0.00 0.00 0.00 0.00 0.00 0.00 0.00 0.00 0.00 0.00 0.00 0.00 0.00 0.00 0.00 0.00 0.00 0.00 0.00 0.00 0.00 0.00 0.00 0.00 0.00 0.00 0.00 0.00 0.00 0.00 0.00 0.00 0.00 0.00 0.00 0.00 0.00 0.00 0.00 0.00 0.00 0.00 0.00 0.00 0.00 0.00 0.00 0.00 0.00 0.00 0.00 0.00 0.00 0.00 0.00 0.00 0.00 0.00 0.00 0.00 0.00 0.00 0.00 0.00 0.00 0.00 0.00 0.00 0.00 0.00 0.00 0.00 0.00 0.00 0.00 0.00 0.00 0.00 0.00 0.00 0.00 0.00 0.00 0.00 0.00 0.00 0.00 0.00 0.00 0.00 0.00 0.00 0.00 0.00 0.00 0.00 0.00 0.00 0.00 0.00 0.00 0.00 0.00 0.00 0.00 0.00 0.00 0.00 0.00 0.00 0.00 0.00 0.00 0.00 0.00 0.00 0.00 0.00 0.00 0.00 0.00 0.00 0.00 0.00 0.00 0.00 0.00 0.00 0.00 0.00 0.00 0.00 0.00 0.00 0.00 0.00 0.00 0.00 0.00 0.00 0.00 0.00 0.00 0.00 0.00 0.00 0.00 0.00 0.00 0.00 0.00 0.00 0.00 0.00 0.00 0.00 0.00 0.00 0.00 0.00 0.00 0.00 0.00 0.00 0.00 0.00 0.00 0.00 0.00 0.00 0.00 0.00 0.00 0.00 0.00 0.00 0.00 0.00 0.00 0.00 0.00 0.00 0.00 0.00 0.00 0.00 0.00 0.00 0.00 0.00 0.00 0.00 0.00 0.00 0.00 0.00 0.00 0.00 0.00 0.00 0.00 0.00 0.00 0.00 0.00 0.00 0.00 0.00 0.00 0.00 0.00 0.00 0.00 0.00 0.00 0.00 0.00 0.00 0.00 0.00 0.00 0.00 0.00 0.00 0.00 0.00 0.00 0.00 0.00 0.00 0.00 0.00 0.00 0.00 0.00 0.00 0.00 0.00 0.00 0.00 0.00 0.00 0.00 0.00 0.00 0.00 0.00 0.00 0.00 0.00 0.00 0.00 0.00 0.00 0.00 0.00 0.00 0.00 0.00 0.00 0.00 0.00 0.00 0.00 0.00 0.00 0.00 0.00 0.00 0.00 0.00 0.00 0.00 0.00 0.00 0.00 0.00 0.00 0.00 0.00 0.00 0.00 0.00 0.00 0.00 0.00 0.00 0.00 0.00 0.00 0.00 0.00 0.00 0.00 0.00	0.00 0.00 56.86 56.86 63.94 63.94 63.94 63.94 63.94 63.94 60.00 0.00 0.00 0.00 0.00 0.00 0.00 0.00 0.00 0.00 0.00 0.00 0.00 0.00 0.00 0.00 0.00 0.00 0.00 0.00 0.00 0.00 0.00 0.00 0.00 0.00 0.00 0.00 0.00 0.00 0.00 0.00 0.00 0.00 0.00 0.00 0.00 0.00 0.00 0.00 0.00 0.00 0.00 0.00 0.00 0.00 0.00 0.00 0.00 0.00 0.00 0.00 0.00 0.00 0.00 0.00 0.00 0.00 0.00 0.00 0.00 0.00 0.00 0.00 0.00 0.00 0.00 0.00 0.00 0.00 0.00 0.00 0.00 0.00 0.00 0.00 0.00 0.00 0.00 0.00 0.00 0.00 0.00 0.00 0.00 0.00 0.00 0.00 0.00 0.00 0.00 0.00 0.00 0.00 0.00 0.00 0.00 0.00 0.00 0.00 0.00 0.00 0.00 0.00 0.00 0.00 0.00 0.00 0.00 0.00 0.00 0.00 0.00 0.00 0.00 0.00 0.00 0.00 0.00 0.00 0.00 0.00 0.00 0.00 0.00 0.00 0.00 0.00 0.00 0.00 0.00 0.00 0.00 0.00 0.00 0.00 0.00 0.00 0.00 0.00 0.00 0.00 0.00 0.00 0.00 0.00 0.00 0.00 0.00 0.00 0.00 0.00 0.00 0.00 0.00 0.00 0.00 0.00 0.00 0.00 0.00 0.00 0.00 0.00 0.00 0.00 0.00 0.00 0.00 0.00 0.00 0.00 0.00 0.00 0.00 0.00 0.00 0.00 0.00 0.00 0.00 0.00 0.00 0.00 0.00 0.00 0.00 0.00 0.00 0.00 0.00 0.00 0.00 0.00 0.00 0.00 0.00 0.00 0.00 0.00 0.00 0.00 0.00 0.00 0.00 0.00 0.00 0.00 0.00 0.00 0.00 0.00 0.00 0.00 0.00 0.00 0.00 0.00 0.00 0.00 0.00 0.00 0.00 0.00 0.00 0.00 0.00 0.00 0.00 0.00 0.00 0.00 0.00 0.00 0.00 0.00 0.00 0.00 0.00 0.00 0.00 0.00 0.00 0.00 0.00 0.00 0.00 0.00 0.00 0.00 0.00 0.00 0.00 0.00 0.00 0.00 0.00 0.00 0.00 0.00 0.00 0.00 0.00 0.00 0.00 0.00 0.00 0.00 0.00 0.00 0.00 0.00 0.00 0.00 0.00 0.00 0.00 0.00 0.00 0.00 0.00 0.00 0.00 0.00 0.00 0.00 0.00 0.00 0.00 0.00 0.00 0.00 0.00 0.00 0.00 0.00 0.00 0.00 0.00 0.00 0.00 0.00 0.00 0.00 0.00 0.00 0.00 0.00 0.00 0.00 0.00 0.00 0.00 0.00 0.00 0.00 0.00 0.00 0.00 0.00 0.00 0.00 0.00 0.00 0.00 0.00 0.00 0.00 0.00 0.0
	ACUMULADO	(4)	13,439,787	12,621,331	818,456	6,355,902				1,100,126	5,054,372	5,054,372	201,404	63,218,129	63,212,968			5,161	5,161	5,161	5,161 <b>60,645,759</b> 60,645,759	5,161 60,645,759 60,645,759 190,371,415	5,161 60,645,759 60,645,759 190,371,415	5,161 60,645,759 60,645,759 190,371,415	5,161 60,645,759 60,645,759 190,371,415	5,161 60,645,759 60,645,759 190,371,415	5,161 60,645,759 60,645,759 190,371,415 3	60,645,759 60,645,759 190,371,415 3	60,645,759 60,645,759 190,371,415 3 3 3 16,383,066	5,161 60,645,759 60,645,759 190,371,415 3 3 3 16,383,066 16,383,066 16,383,066	5,161 60,645,759 60,645,759 190,371,415 3 3 3 3 16,383,066 16,383,066 16,383,066 94,506,992 94,506,992	5,161 60,645,759 60,645,759 190,371,415 3 3 3 3 16,383,066 16,383,066 16,383,066 94,506,992 94,506,992 9,847,584	5,161 60,645,759 60,645,759 190,371,415 3 3 3 3 3 16,383,066 16,383,066 16,383,066 94,506,992 94,506,992 9,847,584	5,161 60,645,759 60,645,759 190,371,415 3 3 3 16,383,066 16,383,066 94,506,992 9,847,584 227,243	5,161 60,645,759 60,645,759 190,371,415 3 3 3 16,383,066 16,383,066 16,383,066 16,383,066 16,383,066 16,383,066 16,383,066 16,383,066 16,383,066 16,383,066 16,383,066 16,383,066 16,383,066 16,383,066 16,383,066 16,383,066 16,383,066 16,383,066 16,383,066 16,383,066 16,383,066 16,383,066 16,383,066 16,383,066 16,383,066 16,383,066 16,383,066 16,383,066 16,383,066 16,383,066 16,383,066 16,383,066 16,383,066 16,383,066 16,383,066 16,383,066 16,383,066 16,383,066 16,383,066 16,383,066 16,383,066 16,383,066 16,383,066 16,383,066 16,383,066 16,383,066 16,383,066 16,383,066 16,383,066 16,383,066 16,383,066 16,383,066 16,383,066 16,383,066 16,383,066 16,383,066 16,383,066 16,383,066 16,383,066 16,383,066 16,383,066 16,383,066 16,383,066 16,383,066 16,383,066 16,383,066 16,383,066 16,383,066 16,383,066 16,383,066 16,383,066 16,383,066 16,383,066 16,383,066 16,383,066 16,383,066 16,383,066 16,383,066 16,383,066 16,383,066 16,383,066 16,383,066 16,383,066 16,383,066 16,383,066 16,383,066 16,383,066 16,383,066 16,383,066 16,383,066 16,383,066 16,383,066 16,383,066 16,383,066 16,383,066 16,383,066 16,383,066 16,383,066 16,383,066 16,383,066 16,383,066 16,383,066 16,383,066 16,383,066 16,383,066 16,383,066 16,383,066 16,383,066 16,383,066 16,383,066 16,383,066 16,383,066 16,383,066 16,383,066 16,383,066 16,383,066 16,383,066 16,383,066 16,383,066 16,383,066 16,383,066 16,383,066 16,383,066 16,383,066 16,383,066 16,383,066 16,383,066 16,383,066 16,383,066 16,383,066 16,383,066 16,383,066 16,383,066 16,383,066 16,383,066 16,383,066 16,383,066 16,383,066 16,383,066 16,383,066 16,383,066 16,383,066 16,383,066 16,383,066 16,383,066 16,383,066 16,383,066 16,383,066 16,383,066 16,383,066 16,383,066 16,383,066 16,383,066 16,383,066 16,383,066 16,383,066 16,383,066 16,383,066 16,383,066 16,383,066 16,383,066 16,383,066 16,383,066 16,383,066 16,383,066 16,383,066 1
OBUIGADO	PARCIAL	(3)	2,346,553	2,084,393	262,160	597,141				597,141				9,014,707	9,009,546			5,161	5,161	5,161	5,161 9,669,826 9,669,826	5,161 9,669,826 9,669,826 32,992,175	5,161 9,669,826 9,669,826 32,992,175	5,161 9,669,826 9,669,826 32,992,175	5,161 9,669,826 9,669,826 32,992,175	5,161 9,669,826 9,669,826 32,992,175	5,161 9,669,826 9,669,826 32,992,175	5,161 9,669,826 9,669,826 32,992,175	5,161 9,669,826 9,669,826 32,992,175	5,161 9,669,826 9,669,826 32,992,175	5,161 9,669,826 9,669,826 32,992,175 13,097,462 496,182	5,161 9,669,826 9,669,826 32,992,175 13,097,462 496,182	5,161 9,669,826 9,669,826 32,992,175 13,097,462 496,182	5,161 9,669,826 9,669,826 32,992,175 13,097,462 496,182	5,161 9,669,826 9,669,826 32,992,175 13,097,462 496,182 496,182 4,612,861
SALDO	PRESUPUES.	(1)-(4)	8.560.213	7,378,669	1.181.544	1,944,098	000,006,9	4,400,000	2,500,000	99,874	645,628	645,628	298,596	1/8/186/001	50,987,032			49,994,839	49,994,839	49,994,839	49,994,839 46,004,241 46,004,241	49,994,839 46,004,241 46,004,241 107,373,585	46,004,241 46,004,241 46,004,241 107,373,585	46,004,241 46,004,241 46,004,241 107,373,585	49,994,839 46,004,241 46,004,241 107,373,585	49,994,839 46,004,241 46,004,241 107,373,585 299,997	49,994,839 46,004,241 46,004,241 107,373,585 299,997 299,997	49,994,839 46,004,241 46,004,241 107,373,585 299,997	49,994,839 46,004,241 46,004,241 107,373,585 299,997 299,997	49,994,839 46,004,241 46,004,241 107,373,585 107,373,585 299,997 299,997 3,616,934 3,616,934	49,994,839 46,004,241 46,004,241 107,373,585 299,997 299,997 299,997 3,616,934 3,616,934 65,593,008	49,994,839 46,004,241 46,004,241 107,373,585 299,997 299,997 299,997 3,616,934 65,593,008 9,152,416	49,994,839 46,004,241 46,004,241 107,373,585 299,997 299,997 299,997 3,616,934 65,593,008 9,152,416 772,757 500,000	49,994,839 46,004,241 46,004,241 107,373,585 107,373,585 3,616,934 3,616,934 65,593,008 9,152,416 772,757 500,000 35,560,333	49,994,839 46,004,241 46,004,241 107,373,585 107,373,585 299,997 299,997 299,997 3,616,934 65,593,008 9,152,416 772,757 500,000 35,560,333 6,694,380
PRESUPUESTO	VIGENTE	(1)	22,000,000	20,000,000	2,000,000	14,500,000	000,006,9	4,400,000	2,500,000	1,200,000	5,700,000	5,700,000	500,000	164,200,000	114,200,000	The second secon		20,000,000	50,000,000	50,000,000	\$0,000,000 \$0,000,000 \$106,650,000	\$0,000,000 i06,650,000 106,650,000 297,745,000	\$0,000,000 106,650,000 106,650,000 297,745,000	\$0,000,000 i06,650,000 106,650,000 297,745,000	\$0,000,000 i06,650,000 106,650,000 297,745,000 300,000	\$0,000,000 106,650,000 106,650,000 297,745,000 300,000	\$0,000,000 106,650,000 106,650,000 297,745,000 300,000	\$0,000,000 106,650,000 106,650,000 297,745,000 300,000	\$0,000,000 106,650,000 106,650,000 297,745,000 300,000 300,000	\$0,000,000 106,650,000 106,650,000 297,745,000 300,000 300,000 20,000,000 20,000,000	\$0,000,000 106,650,000 106,650,000 297,745,000 300,000 300,000 20,000,000 160,100,000 19,000,000	\$0,000,000 106,650,000 106,650,000 297,745,000 300,000 300,000 20,000,000 160,100,000 19,000,000 1000,000	\$0,000,000 \$0,000,000 \$106,650,000 \$106,650,000 \$300,000 \$300,000 \$20,000,000 \$160,100,000 \$1,000,000 \$1,000,000 \$1,000,000 \$1,000,000 \$1,000,000 \$1,000,000 \$1,000,000 \$1,000,000 \$1,000,000 \$1,000,000 \$1,000,000 \$1,000,000 \$1,000,000 \$1,000,000 \$1,000,000 \$1,000,000 \$1,000,000 \$1,000,000 \$1,000,000 \$1,000,000 \$1,000,000 \$1,000,000 \$1,000,000 \$1,000,000 \$1,000,000 \$1,000,000 \$1,000,000 \$1,000,000 \$1,000,000 \$1,000,000 \$1,000,000 \$1,000,000 \$1,000,000 \$1,000,000 \$1,000,000 \$1,000,000 \$1,000,000 \$1,000,000 \$1,000,000 \$1,000,000 \$1,000,000 \$1,000,000 \$1,000,000 \$1,000,000 \$1,000,000 \$1,000,000 \$1,000,000 \$1,000,000 \$1,000,000 \$1,000,000 \$1,000,000 \$1,000,000 \$1,000,000 \$1,000,000 \$1,000,000 \$1,000,000 \$1,000,000 \$1,000,000 \$1,000,000 \$1,000,000 \$1,000,000 \$1,000,000 \$1,000,000 \$1,000,000 \$1,000,000 \$1,000,000 \$1,000,000 \$1,000,000 \$1,000,000 \$1,000,000 \$1,000,000 \$1,000,000 \$1,000,000 \$1,000,000 \$1,000,000 \$1,000,000 \$1,000,000 \$1,000,000 \$1,000,000 \$1,000,000 \$1,000,000 \$1,000,000 \$1,000,000 \$1,000,000 \$1,000,000 \$1,000,000 \$1,000,000 \$1,000,000 \$1,000,000 \$1,000,000 \$1,000,000 \$1,000,000 \$1,000,000 \$1,000,000 \$1,000,000 \$1,000,000 \$1,000,000 \$1,000,000 \$1,000,000 \$1,000,000 \$1,000,000 \$1,000,000 \$1,000,000 \$1,000,000 \$1,000,000 \$1,000,000 \$1,000,000 \$1,000,000 \$1,000,000 \$1,000,000 \$1,000,000 \$1,000,000 \$1,000,000 \$1,000,000 \$1,000,000 \$1,000,000 \$1,000,000 \$1,000,000 \$1,000,000 \$1,000,000 \$1,000,000 \$1,000,000 \$1,000,000 \$1,000,000 \$1,000,000 \$1,000,000 \$1,000,000 \$1,000,000 \$1,000,000 \$1,000,000 \$1,000,000 \$1,000,000 \$1,000,000 \$1,000,000 \$1,000,000 \$1,000,000 \$1,000,000 \$1,000,000 \$1,000,000 \$1,000,000 \$1,000,000 \$1,000,000 \$1,000,000 \$1,000,000 \$1,000,000 \$1,000,000 \$1,000,000 \$1,000,000 \$1,000,000 \$1,000,000 \$1,000,000 \$1,000,000 \$1,000,000 \$1,000,000 \$1,000,000 \$1,000,000 \$1,000,000 \$1,000,000 \$1,000,000 \$1,000,000 \$1,000,000 \$1,000,000 \$1,	\$0,000,000 106,650,000 106,650,000 106,550,000 300,000 300,000 20,000,000 160,100,000 19,000,000 19,000,000 500,000 81,700,000 81,700,000 81,700,000	\$0,000,000 106,650,000 106,650,000 106,550,000 300,000 300,000 20,000,000 160,100,000 19,000,000 19,000,000 19,000,000 20,000,000 20,000,000 20,000,000 20,000,000 20,000,000 20,000,000 20,000,000 20,000,000 20,000,000
PRESUPUESTO   F	INICIAL		22 000 000	20,000,000	2 000 000	12,100,000	000,006,9	4,400,000	2,500,000	1,000,000	4,200,000	4,200,000		126,000,060	70,000,000			50,000,000	50,000,000	50,000,000	\$0,000,000 <b>20,000,000</b> 20,000,000	50,000,000 20,000,000 20,000,000 223,400,000	50,000,000 20,000,000 20,000,000 223,400,000	50,000,000 20,000,000 20,000,000 223,400,000	50,000,000 20,000,000 20,000,000 223,400,000	\$0,000,000 20,000,000 20,000,000 223,400,000 300,000	\$0,000,000 20,000,000 20,000,000 300,000 300,000	\$0,000,000 20,000,000 20,000,000 300,000 300,000	20,000,000 20,000,000 20,000,000 300,000 300,000	20,000,000 20,000,000 20,000,000 300,000 300,000 20,000,000	\$0,000,000 20,000,000 20,000,000 203,400,000 300,000 300,000 20,000,000 20,000,000 5,000,000 5,000,000	\$0,000,000 20,000,000 20,000,000 203,400,000 300,000 300,000 20,000,000 20,000,000 5,000,000 5,000,000	\$0,000,000 20,000,000 20,000,000 300,000 300,000 20,000,000 20,000,000 5,000,000 5,000,000	20,000,000 20,000,000 20,000,000 300,000 300,000 20,000,000 100,100,000 5,000,000 5,000,000 5,000,000	20,000,000 20,000,000 20,000,000 300,000 300,000 20,000,000 100,100,000 5,000,000 5,000,000 55,000,000
CUENTAS	DENOMINACION		REMINERACIONES VAR	CONTRATA: TRABAJOS	CONTRATA-COMISIONE	ACHENALIOCA LOUNOS	AGUINALDOS	CONTRATA: AGUINALD	CONTRATO: AGUINALD	CONTRATA BONO DE ES	RONOS ESPECIALES	CONTRATA BOND ANU	CONTRATA BONIF ADI	OTRAS REMINERACIO	HONORARIOS A SUMA A		REMUNERACIONES REG	REMUNERACIONES REG SUPLENCIAS Y REEMFL	REMUNERACIONES REG SUPLENCIAS Y REEMFL ALUMNOS EN PRACTICA	REMUNERACIONES REG SUPLENCIAS Y REEMFL ALUMNOS EN PRÁCTICA OTROS GASTOS EN PER	REMUNERACIONES REG SUPLENCIAS Y REEMFL ALUMNOS EN PRÁCTICA OTROS GASTOS EN PER	REMUNERACIONES REG SUPLENCIAS Y REEMFL ALUMNOS EN PRÁCTICA OTROS GASTOS EN PER PRESTACIONES DE SERV BIENES Y SERVICIOS D	REMUNERACIONES REG SUPLENCIAS Y REEMFL ALUMNOS EN PRÁCTICA OTROS GASTOS EN PER PRESTACIONES DE SERV BIENES Y SERVICIOS D ALIMENTOS Y BEBIDAS	REMUNERACIONES REG SUPLENCIAS Y REEMFL ALUMNOS EN PRÁCTICA OTROS GASTOS EN PER PRESTACIONES DE SERV BIENES Y SERVICIOS D ALIMENTOS Y BEBIDAS ALIMENTOS Y BEBIDAS	REMUNERACIONES REG SUPLENCIAS Y REEMFL ALUMNOS EN PRÁCTICA OTROS GASTOS EN PER PRESTACIONES DE SERV BIENES Y SERVICIOS D ALIMENTOS Y BEBIDAS ALIMENTOS Y BEBIDAS TEXTILES, VESTUARIO	REMUNERACIONES REG SUPLENCIAS Y REEMFL ALUMNOS EN PRÁCTICA OTROS GASTOS EN PER PRESTACIONES DE SERV BIENES Y SERVICIOS D ALIMENTOS Y BEBIDAS ALIMENTOS Y BEBIDAS TEXTILES, VESTUARIO TEXTILES Y ACABADOS	REMUNERACIONES REG SUPLENCIAS Y REEMFL ALUMNOS EN PRÁCTICA OTROS GASTOS EN PER PRESTACIONES DE SERV BIENES Y SERVICIOS D ALIMENTOS Y BEBIDAS ALIMENTOS Y BEBIDAS TEXTILES, VESTUARIO TEXTILES Y ACABADOS VESTUARIO, ACCESORIO	REMUNERACIONES REG SUPLENCIAS Y REEMFL ALUMNOS EN PRACTICA OTROS GASTOS EN PER PRESTACIONES DE SERV BIENES Y SERVICIOS D ALIMENTOS Y BEBIDAS ALIMENTOS Y BEBIDAS TEXTILES, VESTUARIO TEXTILES Y ACABADOS VESTUARIO, ACCESORIO CALZADO	REMUNERACIONES REG SUPLENCIAS Y REEMFL ALUMNOS EN PRACTICA OTROS GASTOS EN PER PRESTACIONES DE SERV BIENES Y SERVICIOS D ALIMENTOS Y BEBIDAS ALIMENTOS Y BEBIDAS TEXTILES, VESTUARIO TEXTILES Y ACABADOS VESTUARIO, ACCESORIO CALZADO CALZADO COMBUSTIBLE Y LUBR	REMUNERACIONES REG SUPLENCIAS Y REEMFL ALUMNOS EN PRACTICA OTROS GASTOS EN PER PRESTACIONES DE SERV BIENES Y SERVICIOS D ALIMENTOS Y BEBIDAS ALIMENTOS Y BEBIDAS TEXTILES, VESTUARIO TEXTILES, VESTUARIO CALZADO CALZADO COMBUSTIBLE Y LUBR COMBUSTIBLE Y LUBR	REMUNERACIONES REG SUPLENCIAS Y REEMFL ALUMNOS EN PRACTICA OTROS GASTOS EN PER PRESTACIONES DE SERV BIENES Y SERVICIOS D ALIMENTOS Y BEBIDAS TEXTILES Y ACABADOS TEXTILES Y ACABADOS CALZADO COMBUSTY LUBRIC. PA MATERIALES DE USO O MATERIALES DE OFICIN	REMUNERACIONES REG SUPLENCIAS Y REEMFL ALUMNOS EN PRACTICA OTROS GASTOS EN PER PRESTACIONES DE SERV BIENES Y SERVICIOS D ALIMENTOS Y BEBIDAS TEXTILES Y ACABADOS TEXTILES Y ACABADOS VESTUARIO, ACCESORIO COMBUSTI Y LUBRIC. PA MATERIALES DE USO O MATERIALES DE OFICIN TEXTILES OFICIN	REMUNERACIONES REG SUPLENCIAS Y REEMFL ALUMNOS EN PRACTICA OTROS GASTOS EN PER PRESTACIONES DE SERV BIENES Y SERVICIOS D ALIMENTOS Y BEBIDAS TEXTILES, VESTUARIO TEXTILES Y ACABADOS VESTUARIO, ACCESORIO CALZADO CALZADO CALZADO MATERIALES DE USO O MATERIALES DE USO O MATERIALES DE OFICIN TEXTOS Y OTROS MATE PRODIICTOS OUIMICOS	REMUNERACIONES REG SUPLENCIAS Y REEMFL ALUMNOS EN PRACTICA OTROS GASTOS EN PER PRESTACIONES DE SERV BIENES Y SERVICIOS D ALIMENTOS Y BEBIDAS TEXTILES Y ACABADOS TEXTILES Y ACABADOS TEXTILES Y ACABADOS CALZADO COMBUSTY LUBRIC. PA MATERIALES DE USO O MATERIALES DE OFICIN TEXTOS Y OTROS MATE PRODUCTOS EARMACEU	REMUNERACIONES REG SUPLENCIAS Y REEMFL ALUMNOS EN PRACTICA OTROS GASTOS EN PER PRESTACIONES DE SERV BIENES Y SERVICIOS D ALIMENTOS Y BEBIDAS TEXTILES Y ACABADOS TEXTILES Y ACABADOS TEXTILES Y ACABADOS CALZADO COMBUSTIBLE Y LUBR COMBUSTIS DE USO O MATERIALES DE OFICIN TEXTOS Y OTROS MATE PRODUCTOS QUIMICOS PRODUCTOS QUIMICOS PRODUCTOS FARMACEU
CUE	CODIGO		015 21 02 004 000 000	15-21-02-004-005-000	000 200 20 17 21 22 21 22 21 22 21 21 21 21 21 21 21	215.21-02-004-000-000	215-21-02-005-001-000	15-21-02-003-001	215-21-02-003-001-003	000-000-000-000-000	215-21-02-003-002	715-21-02-003-001	215-21-02-005-004-000	15.21-03-000-000	215-21-03-001-000-000	215-21-03-(n)4-000-000	221212000000000000000000000000000000000	5-21-03-005-000-000	5-21-03-005-000-000	5-21-03-005-000-000 5-21-03-007-000-000 5-21-04-000-000-000	5-21-03-065-000-000 5-21-03-005-000-000 5-21-03-007-000-000 5-21-04-004-000-000	5-21-03-005-000-000 5-21-03-005-000-000 5-21-04-000-000-000 5-21-04-004-000-000 5-22-04-004-000-000	15-21-03-000-000 15-21-03-007-000-000 15-21-04-004-000-000 15-22-00-000-000 15-22-00-000-000 15-22-00-000-000 15-22-00-000-000	15-21-03-005-000-000 15-21-03-007-000-000 15-21-04-000-000 15-21-04-004-000-000 15-22-01-000-000-000 15-22-01-000-000-000 15-22-01-000-000	15-21-03-005-000-000 15-21-03-007-000-000 15-21-04-000-000-000 15-22-00-000-000 15-22-01-000-000-000 15-22-01-000-000-000 15-22-01-001-000-000 15-22-01-001-000-000	5-21-03-005-000-000 5-21-03-005-000-000 5-21-03-007-000-000 5-21-04-00-000-000 5-22-04-00-000-000 5-22-01-001-000-000 5-22-01-001-000-000 5-22-02-001-000-000	1.5   1.5   1.5   1.5   1.5   1.5   1.5   1.5   1.5   1.5   1.5   1.5   1.5   1.5   1.5   1.5   1.5   1.5   1.5   1.5   1.5   1.5   1.5   1.5   1.5   1.5   1.5   1.5   1.5   1.5   1.5   1.5   1.5   1.5   1.5   1.5   1.5   1.5   1.5   1.5   1.5   1.5   1.5   1.5   1.5   1.5   1.5   1.5   1.5   1.5   1.5   1.5   1.5   1.5   1.5   1.5   1.5   1.5   1.5   1.5   1.5   1.5   1.5   1.5   1.5   1.5   1.5   1.5   1.5   1.5   1.5   1.5   1.5   1.5   1.5   1.5   1.5   1.5   1.5   1.5   1.5   1.5   1.5   1.5   1.5   1.5   1.5   1.5   1.5   1.5   1.5   1.5   1.5   1.5   1.5   1.5   1.5   1.5   1.5   1.5   1.5   1.5   1.5   1.5   1.5   1.5   1.5   1.5   1.5   1.5   1.5   1.5   1.5   1.5   1.5   1.5   1.5   1.5   1.5   1.5   1.5   1.5   1.5   1.5   1.5   1.5   1.5   1.5   1.5   1.5   1.5   1.5   1.5   1.5   1.5   1.5   1.5   1.5   1.5   1.5   1.5   1.5   1.5   1.5   1.5   1.5   1.5   1.5   1.5   1.5   1.5   1.5   1.5   1.5   1.5   1.5   1.5   1.5   1.5   1.5   1.5   1.5   1.5   1.5   1.5   1.5   1.5   1.5   1.5   1.5   1.5   1.5   1.5   1.5   1.5   1.5   1.5   1.5   1.5   1.5   1.5   1.5   1.5   1.5   1.5   1.5   1.5   1.5   1.5   1.5   1.5   1.5   1.5   1.5   1.5   1.5   1.5   1.5   1.5   1.5   1.5   1.5   1.5   1.5   1.5   1.5   1.5   1.5   1.5   1.5   1.5   1.5   1.5   1.5   1.5   1.5   1.5   1.5   1.5   1.5   1.5   1.5   1.5   1.5   1.5   1.5   1.5   1.5   1.5   1.5   1.5   1.5   1.5   1.5   1.5   1.5   1.5   1.5   1.5   1.5   1.5   1.5   1.5   1.5   1.5   1.5   1.5   1.5   1.5   1.5   1.5   1.5   1.5   1.5   1.5   1.5   1.5   1.5   1.5   1.5   1.5   1.5   1.5   1.5   1.5   1.5   1.5   1.5   1.5   1.5   1.5   1.5   1.5   1.5   1.5   1.5   1.5   1.5   1.5   1.5   1.5   1.5   1.5   1.5   1.5   1.5   1.5   1.5   1.5   1.5   1.5   1.5   1.5   1.5   1.5   1.5   1.5   1.5   1.5   1.5   1.5   1.5   1.5   1.5   1.5   1.5   1.5   1.5   1.5   1.5   1.5   1.5   1.5   1.5   1.5   1.5   1.5   1.5   1.5   1.5   1.5   1.5   1.5   1.5   1.5   1.5   1.5   1.5   1.5   1.5   1.5   1.5   1.5   1.5   1.5   1.5   1.5   1.5   1.5   1.5   1.5	15-21-03-005-000-000 15-21-03-005-000-000 15-21-03-007-000-000 15-21-04-000-000 15-22-01-001-000-000 15-22-01-001-000-000 15-22-01-001-000-000 15-22-02-001-000-000 15-22-02-001-000-000 15-22-02-001-000-000	15-21-03-005-000-000 15-21-03-005-000-000 15-21-03-007-000-000 15-21-04-000-000 15-22-01-04-000-000 15-22-01-001-000-000 15-22-01-001-000-000 15-22-01-001-000-000 15-22-02-001-000-000 15-22-02-001-000-000 15-22-02-001-000-000 15-22-02-001-000-000	15-21-03-005-000-000 15-21-03-005-000-000 15-21-03-007-000-000 15-21-04-000-000 15-22-01-04-000-000 15-22-01-001-000-000 15-22-01-001-000-000 15-22-02-000-000 15-22-02-000-000 15-22-02-000-000 15-22-02-000-000 15-22-02-001-000-000 15-22-03-001-000-000	15-21-03-005-000-000 15-21-03-005-000-000 15-21-03-005-000-000 15-21-04-000-000 15-22-01-04-000-000 15-22-01-001-000-000 15-22-01-001-000-000 15-22-01-001-000-000 15-22-02-001-000-000 15-22-02-001-000-000 15-22-02-001-000-000 15-22-02-001-000-000 15-22-02-001-000-000 15-22-02-001-000-000 15-22-02-001-000-000	15-21-03-005-000-000 15-21-03-005-000-000 15-21-03-005-000-000 15-21-04-000-000 15-22-01-04-000-000 15-22-01-001-000-000 15-22-01-001-000-000 15-22-01-001-000-000 15-22-02-001-000-000 15-22-02-001-000-000 15-22-02-001-000-000 15-22-03-001-000-000 15-22-03-001-000-000 15-22-03-001-000-000 15-22-03-001-000-000 15-22-03-001-000-000	5-21-03-001-000 5-21-03-003-000-000 5-21-03-003-000-000 5-21-04-004-000-000 5-22-01-001-000-000 5-22-01-001-000-000 5-22-01-001-000-000 5-22-02-01-001-000-000 5-22-02-001-000-000 5-22-02-001-000-000 5-22-02-001-000-000 5-22-02-001-000-000 5-22-03-001-000-000 5-22-03-001-000-000 5-22-03-001-000-000 5-22-03-001-000-000 5-22-03-001-000-000	15-21-03-005-000-000 15-21-03-005-000-000 15-21-03-005-000-000 15-21-04-000-000 15-22-01-001-000-000 15-22-01-001-000-000 15-22-01-001-000-000 15-22-01-001-000-000 15-22-02-001-000-000 15-22-02-001-000-000 15-22-03-001-000-000 15-22-03-001-000-000 15-22-03-001-000-000 15-22-03-001-000-000 15-22-03-001-000-000 15-22-03-001-000-000	215-21-03-095-000-000 215-21-03-095-000-000 215-21-03-095-000-000 215-21-04-004-000-000 215-22-01-001-000-000 215-22-01-001-000-000 215-22-01-001-000-000 215-22-02-001-000-000 215-22-02-001-000-000 215-22-02-001-000-000 215-22-03-001-000-000 215-22-03-001-000-000 215-22-03-001-000-000 215-22-03-001-000-000 215-22-03-001-000-000 215-22-03-001-000-000 215-22-04-001-000-000

PAGINA N° 4 09/07/2018

BALANCE PRESUPUESTARIO DE GASTOS AL MES DE JUNIO DEL 2018

CODIGO						T I V		Print				
	DENOMINACION	INICIAL	VIGENTE	PRESUPUES.	PARCIAL	L ACUMULADO	ALA	PARCIAL	AL ACUMULADO	PARCIAL	PAGADO ACUMULADO	PARCIAL
							FECHA					
000 000 000	1		(1)	(1)-(4)	(3)	(4)	(4)/(1)	(5)	(9)	(2)	(8)	(4) - (8)
215-22-04-008-000-000		100,000	100,000	100,000			00.00				(2)	(2)
115-22-04-009-000-000	INSUMOS, REPUESTOS Y	5,000,000	8,000,000	3,637,196	646,986	4,362,804	54.54	1,010,441	4.261.083	580.011	3 830 653	532 151
115-22-04-010-000-000	1	200,000	5,500,000	870,139		4,629,861	84.18	332,612		332,612	4.629.861	101101
:15-22-5+-CWQOOCO		3,500,000	6,500,000	370,147	1,181,000	6,129,853	94.31	1.251.001	1		4.878.852	1.251 001
115-22-04-012-000-000	OTROS MATERIALES RE	200,000	200,000	162,706	34,510	337,294	67.46	77.874		112 384	302 784	34 510
15-22-04-013-000-000	EQUIPOS MENORES		2,000,000	1,179,209	140.240	820,791	41.04	74 375		1000	680 551	010,70
115-22-04-014-000-000	PRODUCTOS ELABORAD						00.0	2000			100,000	140,240
115-22-04-015-000-000	PRODUCTOS AGROPECU						0.00					T
115-22-04-999-000-000	MATERIALES DE USO O						0.00					
115-22-05-000-000-000	SERVICIOS BASICOS	25,000,000	25,000,000	14,989,735	1,702,359	10.010.265	40.04	1.702.359	10.010.265	1 702 350	10 010 265	
115-22-65-001-000-000	ELECTRICIDAD	10,000,000	10,000,000	6,346,485	788,895	3.653.515	36.54	788 895	3 653 515	788 805	3 653 515	
15-22-05-002-000-000	AGUA	5,000,000	5,000,000	3,040,217	254,960	1,959,783	39.20	254 960		254 960	1 050 783	
15-22-05-003-000-000	GAS	1,000,000	1.000.000	225 800		774 200	CF LL	2000		007,704	000 127	
115-22-05-004-000-000	CORREOS					0076	0000		007,411		1/4,200	
15-22-05-005-000-000	TELEFONIA FIJA	2.000.000	2.000.000	1 223 331	156 800	776 660	38 83	166 900	077 766	167 000	277774	
:15-22-05-006-000-000	TELEFONÍA CELULAR	5,500,000	5,500,000	3,482,248	336.292	2 017 752	36.69	336.202	0	226,000	200,011	
15-22-05-007-000-000	ACCESO A INTERNET	1,500,000	1,500,000	671,654	165,412	828.346	55.22	165 412	828 346	165 412	828 346	
:15-22-05-008-000-000	ENLACES DE TELECOMU						0000		O. O	711.001	0.000	
15-22-05-999-000-000	OTROS						00.0					
15-22-06-000-000-000	MANTENIMIENTO Y RE	5,200,000	8,200,000	2,403,523	512,681	5.796.477	69.02	512,681	3.262.967	677.110	5.283.796	512 681
15-22-06-001-000-000	MANTEN, Y REPARACIÓ	2,000,000	2,000,000	194,770	442,680	1,805,230	90.26	1,119,790	1.805.230	677,110	1 362 550	442 680
15-22-06-002-000-000	MANTEN. Y REPARACIÓ	2,500,000	3,300,000	383,323	70,001	2,916,677	88.38	70,001	2,916,677	2000	2 846 676	70.001
15-22-06-003-000-000	MANTEN. Y REPARACIÓ						0.00				2,0,0,0,0	100,01
15-22-06-004-000-000	MANTENIMIENTO Y REP		200,000	152,400		47,600	23.80		47.600		47 600	
15-22-06-005-000-000	MANTENIMIENTO Y REP	700,000	700,000	291,830		408,170	58.31		408,170		408 170	
15-22-06-006-000-000	MANTEN. Y REPARACIÓ		2,000,000	1,381,200		618,800	30.94		618 800		618 800	
15-22-06-007-000-000	MANTEN. Y REPARACIÓ						00.0		2006		0000000	
15-22-07-000-000-000	PUBLICIDAD Y DIFUSIO						0.00					
15-22-07-001-000-000	SERVICIOS DE PUBLICID						0.00					
15-22-07-002-000-000	SERVICIOS DE IMPRESIO						00.0					
15-22-08-000-000-000	SERVICIOS GENERALE	6,200,000	10,200,000	2,005,160	833,000	8,194,840	80.34		6.208,126	416.500	6.775.161	1.419.679
15-22-08-001-000-000	SERVICIOS DE ASEO	3,000,000	5,000,000	1,881,045	833,000	3,118,955	62.38	416,500	1,899,276	416,500	1.899.276	1,219,679
15-22-08-007-000-000	PASAJES, FLETES Y BOD	3,200,000	5,200,000	124,115		5,075,885	19.76		4,875,885		4.875.885	200,000
15-22-08-999-000-000	OTROS						00.0					2006
15-22-09-000-000-000	ARRIENDOS	11,600,000	11,600,000	1,964,550	868,350	9,635,450	83.06	868,350	4,335,450	1.468.350	4.835.450	4.800.000

PAGINA N° 5 09/07/2018

BALANCE PRESUPUESTARIO DE GASTOS AL MES DE JUNIO DEL 2018

CODICO	DENOMBLACION	PRESUPUESTO	PRESUPUESTO	SALDO	OBLI	OBLIGADO	% OBLIG	DEVEN	DEVENGADO	DVG	DACADO	
ODIO	DENOMINACION	INICIAL	VIGENTE	PRESUPUES.	PARCIAL	ACUMULADO	ALA	PARCIAL	ACUMULADO	PARCIAL	ACUMULADO	PARCIAL.
000 000 000 00 00 00 00	A D D I GWIDO D C D T T T T T T T T T T T T T T T T T	440	(1)	(1)-(4)	(3)	(4)	(4)/(1)	(5)	(9)	(7)	(0)	107 177
000-000-00	ARRIENDO DE EDIFICIOS	2,000,000	4,000,000	1,715,600	767.200	2 284 400	11 25	000 175	000 1000	(/)	(8)	(4) - (8)
15-22-09-003-000-000	ARRIENDO DE VEHICUL	000'009'9	7,600,000	248,950	101,150	7 351 050	06.77	101 150	2,284,400	767,200	2,284,400	
15-22-09-004-000-000	ARRIENDO DE MOBILIA				2011	000,000,	20.00	001,101	050,155,	701,150	2,551,050	4,800,000
15-22-09-005-000-000	ARRIERDO DE MAQUINA			1			0.00					
15-22-10-000-000-000	SERVICIOS FINANCIER	200,000	200.000	123 900		77, 100	00.00					
15-22-10-002-000-000	PRIMAS Y GASTOS DE SE	200,000	200 000			00100	38.03				76,100	
15-22-11-000-000-000	SERVICIOS TECNICOS	50.500,000	57 845 000	13		76,100	38.05		76,100		76,100	
15-22-11-001-000-000	ESTUDIOS E INVESTIGA	and a section	00000000000	13,107,739	13,789,903	44,675,061	77.23	5,020,803	24,252,961		19,482,158	25,192,903
15-22-11-002-000-000	CURSOS DE CAPACITACI	\$00,000	\$00,000	250 000		000.000	0.00					
15-22-11-003-000-000	SERVICIOS Y GASTOS A			200,000		000,002	50.00		250,000		250,000	
15-22-11-999-000-000	OTROS SERVICIOS TECN	50.000.000	57 345 000	12 010 020	15 700 000	11 100 001	0.00					
15-22-12-000-000-000	OTROS GASTOS EN BIE	4.300.000	300 000	2 306 030	13,709,703	100,07%,44	17.47	5,020,803	24,252,961		19,232,158	25.192.903
15-22-12-002-000-000	GASTOS MENORES	0 500 000	000000000000000000000000000000000000000	3,200,039	188,424	1,093,161	25.42	168,420	843,161	188.420	843.161	250 006
15-22-12-003-000-000	GASTOS DE REPRESENT	1 500,000	1,500,000	1,406,839	188,420	1,093,161	43.73	188,420	843,161	188,420	843 161	250,000
15-22-12-004-000-000	INTERFERENCE MILITAR V.D.	200,000	000,000,	1,500,000			00.0				101101	700,000
15-22-12-005-000-000	DERECHOS V TASAS	200,000	300,000	300,000			0.00					
15-22-12-999-000-000	OTROS GASTOS - CONTVE						00.00					
15-22-12-999-001-000	GASTOS DE CONVENIOS						0.00					
15-22-12-999-002-000	OTROS GASTOS NO CON						00.0					
15-23-00-000-000-000	PRESTACIONES DE SEC						0.00					
15-23-01-000-000-000	PRESTACIONES DE SEG						0.00					
15-23-01-004-000-000	DESAHIJCIOS E INDEMNI						0.00					
15-24-00-000-000-000	TRANSFERENCIAS COR						0.00					
15-24-01-000-000-000	TRANSFERENCIAS COR						0.00					
15-24-01-007-000-000	ASISTENCIA SOCIAL A P						0.00					
15-24-01-008-000-000	PREMIOS Y OTROS						0.00					
5-24-01-999-000-000	OTRAS TRANSFERENCIA						0.00					
15-24-03-092-001-000	Multas art 14 Nº6 Inc 11 ev						0.00					T
15-24-03-092-002-000	Multas art. 14 Nº6 Inc. 2 Lev						0.00					
15-24-03-092-003-000	Multas art. 42 decreto 900 de						00.00					T
15-26-00-000-000-000	CTAS POR PAGAR OTR		2000 000	mor 047			0.00					T
15-26-01-000-000-000	DEVOLUCIONES		5,000,000	439,487		4,560,513	91.21		4,560,513		4.560.513	T
15-26-02-000-000-000	COMPENSACION POR D		000,000,0	439,48/		4,560,513	91.21		4,560,513		4,560,513	
15-29-00-000-000-000	ADQUISICIÓN DE ACTI	4.000.000	2 500 000	1 905 130	(11 (11)		0.00					
15-29-02-000-000-000	EDIFICIOS	anningat.	naninacie	1,679,142	041,622	3,604,871	65.54	387,340	3,350,589		2,963,249	641.622
			-	-			00.0	The same of the same				

PAGINA Nº 6 09/07/2018

BALANCE PRESUPUESTARIO DE GASTOS AL MES DE JUNIO DEL 2018

	CUENTAS	PRESUPUESTO	PRESUPUESTO	SALDO	OBLI	OBLIGADO	% OBLIG	DEVE	DEVENGADO	Vd	DACADO	
CODIGO	DENOMINACION	INICIAL	VIGENTE	PRESUPUES.	PARCIAL	ACUMULADO	A LA FECHA	PARCIAL	ACUMULADO	PARCIAL	ACUMULADO	PARCIAL
			(1)	(1)-(4)	(3)	(4)	(4)/(1)	(5)	(9)	(2)	(8)	(0) (1)
15-29-04-000-000-000	MOBILIARIO Y OTROS	1,000,000	1,000,000	. 202,564	484,992	797.436	79.74	230 710			212444	(4) - (9)
15-29-05-000-000-000	MAQUINAS Y EQUIPOS	2,000,000	3,500,000	1,505,346	156.630	1.994.654	66 95	156 630	-		1 030 034	766,992
15-29-05-001-000-000	MAQUINAS Y EQUIPOS D	1,000,000	1,000,000	631,825		368 175	36.82	ocoincy	1,374,034		1,838,024	156,630
13-22-05-002-000-000	MAQUINARIAS Y LQUIP	200,000	000.000	373.521	156.630	1 626 470	81 32	166.620	1 626 470		308,173	
15-29-05-999-000-000	OʻFRAS	500.000	500,000	200 000	acator.	1,020,1	0000	100,000	1,020,479		1,469,849	< 156,630
15-29-06-000-000-000	EQUIPOS INFORMATIV	1,000,000	1.000,000	187.219		812 781	81 36	-	100000			
15-29-06-001-000-000	EQUIPOS COMPUTACION	1,000,000	1 000 000	187 210		017,701	01.10		18/,718		812,781	
15-29-06-002-000-000	EQUIPOS DE COMUNICA		200000000000000000000000000000000000000	(17,101		017,701	97.10		812,781		812,781	
15-29-07-300-000-000	PROGRAMAS INFORMA						000					
15-29-07-001-000-000	PROGRAMAS COMPUTA						0000					
15-31-00-000-060-000	INICIATIVAS DE INVER	10,000,000	10.000.000	16,000,000			000					
15-31-01-000-000-000	ESTUDIOS BASICOS						0000					
15-31-01-001-000-000	GASTOS ADMINISTRATI						0000					
15-31-01-002-000-000	CONSULTORIAS						000					
15-31-02-000-000-000	PROYECTOS DE INVER	10,000,000	10,000,000	10.000.000			000					
15-31-02-001-000-000	GASTOS ADMINISTRATI						0000					
15-31-02-002-000-000	CONSULTORIAS						0000					
15-31-02-003-000-000	TERRENOS						0000					
15-31-02-004-000-000	OBRAS CIVILES	18					0000					
15-31-02-005-000-000	EQUIPAMIENTO						0000					
15-31-02-006-000-000	EQUIPOS						000					
15-31-02-007-000-000	VEHICULOS	10,000,000	10,000,000	10,000,000			000					
15-31-02-999-000-000	OTROS GASTOS						00'0					
15-34-00-000-000-000	DEUDA FLOTANTE TOT	20,000,000	20,000,000	4,074,892		15,925,108	79.63		15 025 108		007 700 7	0 710 600
15-34-07-000-000-000	DEUDA FLOTANTE	20,000,000	20,000,000	4,074,892		15,925,108	79.63		15.925.108		0,200,420	0 718 688
15-34-07-001-000-000	DEUDA FLOTANTE-PERS						00.00		2001		034600360	2,710,000
15-34-07-002-000-000	DEUDA FLOTANTE-GAST	15,000,000	15,000,000	8,509,348		6,490,652	43.27		6 490 652		004 400 4	284 222
15-34-07-003-000-000	DEUDA FLOTANTE-INVE	5,000,000	5,000,000	-4,434,456		9,434,456	188.69		9,434,456		0,100,100	0 434 456
15-34-07-004-000-000	BIENES Y SERVICIOS DE						00.00		2016			000+,+0+,
15-34-07-005-000-000	GASTOS PROGRAMAS A						0.00					
15-35-00-000-000-000	SALDO FINAL DE CAJA	100,000,000	100,000,000	100,000,000			0.00					
UIAL		1,804,000,000	2,145,105,000	1.059.369.924	201.467.564	1.085.735.076	50 61	-395 205 100	1 207 364 642	170 240 467	1 010 070 070	00000000

Fecha	T Com	p. Glosa	Tipo Doc.	Numero	Rel.	Cheque	Debe	Haber	Saldo
CUENTA	215-34-0	7-001-000-000 DEUD	DA FLOTANTE-PE	RSONAL					
l'otales							0	0	0
CUENTA	215-34-0	07-002-000-000 DEUD	OA FLOTANTE-GA	STOS DE F	UNCION	AMIENT	0		
Totales		SALDO ANTERIOR					6,206,420	6,490,652	-284,232
Totales							0	0	
				The same of the same			0	01	-284,232
	215-34-0	7-003-000-000 DEUD SALDO ANTERIOR	A FLOTANTE-IN	VERSION R	EAL				
CUENTA	215-34-0	7-003-000-000 DEUD SALDO ANTERIOR	OA FLOTANTE-INV	VERSION R	EAL		0	9,434,456	-9,434,456
Totales  CUENTA		7-003-000-000 DEUD SALDO ANTERIOR 7-004-000-000 BIENI	•				0 0	9,434,456	-9,434,456 -9,434,456
	215-34-0	SALDO ANTERIOR	ES Y SERVICIOS I	DE CONSUM	10	O 2009	0	9,434,456	

CHEQUE UNICO

201806065427-5



### ANTECEDENTES DE L

DECICION	69.061.600-9 A. PEÄ#ABLANCA 250 0	VOCARE SEGMENTS AND A SEGMENT OF THE SECOND	I. MUNICIPALIDAD DE ALGARROBO		
RUIAD RUIRORES SEGRICA	ALGARROBO	ELEKTRICA MARKANIA	V RegiÃn	ALGARROBO	
NUMBER STATE AND BOOK AS		DEPARTAMENTO SALUD	THE PERSON NAMED IN COLUMN TWO IS NOT THE OWNER.	2483120 JOSE LUIS YAÄ#EZ MALD	
		,		TOUR TOUR EZ MALD	ONADO

ANTECEDENTES DEL PAGO

- MOMBRESTEMBRIDGICAL STATE	DEI	ALLE DEL PAGO DE	APORTES PREVISIONALES		
AFP Capital	The state of the s	Section of the Contraction of	TOTOTALES		
AFP Cuprum	1.248.284	2008201806084523	FONASA	HE MADE OF ACTIONS	White the second
AFP Habitat	1.336.542	5 2001201806035255		6.215 383	2012
AFP Modelo	5.015.707			624,5383	201718060027974
AFP PlanVital	1.025.671	2009201806071097	ISAPRE Colmena	575.834	
AFP Provida	2.634.779		ISAPRE Consalud	260.059	2021201806022072
COAF	4.333.409	2005201806130093		495.137	2024201806023829
CCAF La Araucana	15,594,392	Pedicivic Transport Annual Ann	The Isable Cluz Blanca S A	109.884	2022201806024138
A A PERSONAL PROPERTY SEA	3.623.135	2062201806003534	ISAPRE Nueva Masvida .	986.062	2025201806023234
Corredores de Bolsa Corredores de Bolsa	3.623.435				2030201806017587
SURA S.A.	219.317	2069201806000628	MUTUAL AsociaciA³n Chilena de Seguridad	2.065.329	ALC: NO MARKET
Idal Countries de Bolsa			(ACH3)	2.065.329	2080201806031770
WASHINGTON THE SUCCESSION OF T	219342	Marine Colonia Property Colonia	Telermojnar	Life and Company	

# INSTRUCCIONES PARA PAGAR CUPÓN DE PAGO

- 1. Fecha vencimiento: 10/07/2018 (Este pago será válido sie efectue hasta la fecha de
- 2. Lugares de Pago:
- Itau (Solo ex Sucursales CorpBanca):
- Pago con cheque y efectivo, desde las 09:00 hrs. hasta las 12:00 hrs. Banco BBVA:

Pago con cheque y efectivo hasta las 12:00 hrs de la Fecha de Vencimiento.

### BancoEstado y ServiEstado:

- Solo permiten un cheque por cupón.
- Pago hasta las 13:00 hrs. de la Fecha de Ven

- · Solo recibe pago en efectivo.
- Pago hasta las 13:00 hrs de la Fecha de Vencir
- Este cupón no puede ser pagado en Servipag Express.

### 3. Consideraciones Pago Cheque:

- · Emitir cheque nomi nativo y cruzado a nombre de PreviR.
- Endosar el cheque (parte posterior o reverso) con el texto "Dep cuenta corriente de PreviRed" y una firma.
- Las planillas aparecerán timbradas en el sitio de PreviRed, después de las 18 hrs. del día hábil siguiente de haberlo pagi
- 5. Ver detalle de lugares de pago en link Ayuda PreviRed.

	\$ 30.144.53
PAGO EN EFECTIVO	
PAGO CON CHEQUE	
INFORMAC	CION OBLIGATORIA
BANCO	
N° CHEQUE	





En las condiciones de uso del sitio de PreviRed, en el capítulo referente a Pago Mixto Cupón se señalan las características, obligaciones y deberes de esta modalidad de pago El empleador será el responsable final en el pago de las cotizaciones señaladas en este cupon en lo referente a la disponibilidad de fondos y la extensión del cheque con el cual se están

N° CUPON	2.5	
2018 06 065 427-5	RUT 69 061 600-9	MONTO 0 030 144 532-6

Copia: Empresa

Sucursal N° 256 ALGARROBO Comprobante de Pago BancoEstado

Terminal:1388 leonor au Recaudaciones con Convenio 08:46:31 :sanchez retama! :0010604342 10/02/2018 Cajero

2018060654275 690616009 PREVIRED *** PREVIRED *** PREVIRED NUMERO DE CUPON RUT EMPRESA Convenio IMPORTE

\$30.144.532,00 Bech .. 0 Pago 8 Medio Monto S

CONSULTAS AL 800 200 7000 Ítenos en www.bancdestado.cl Visítenos en

COPIA CLIENTE

0104DACE

2 de 2